

# ***STATISTIQUES POLICIERES DE CRIMINALITE***

---

*LIEU DE PERPETRATION: COMMUNE*

**Edegem**

**2000 - 2023**

*Police fédérale - DGRIDRIIBIPOL*

# ***STATISTIQUES POLICIERES DE CRIMINALITE***

---

***LIEU DE PERPETRATION: COMMUNE***

**Edegem**

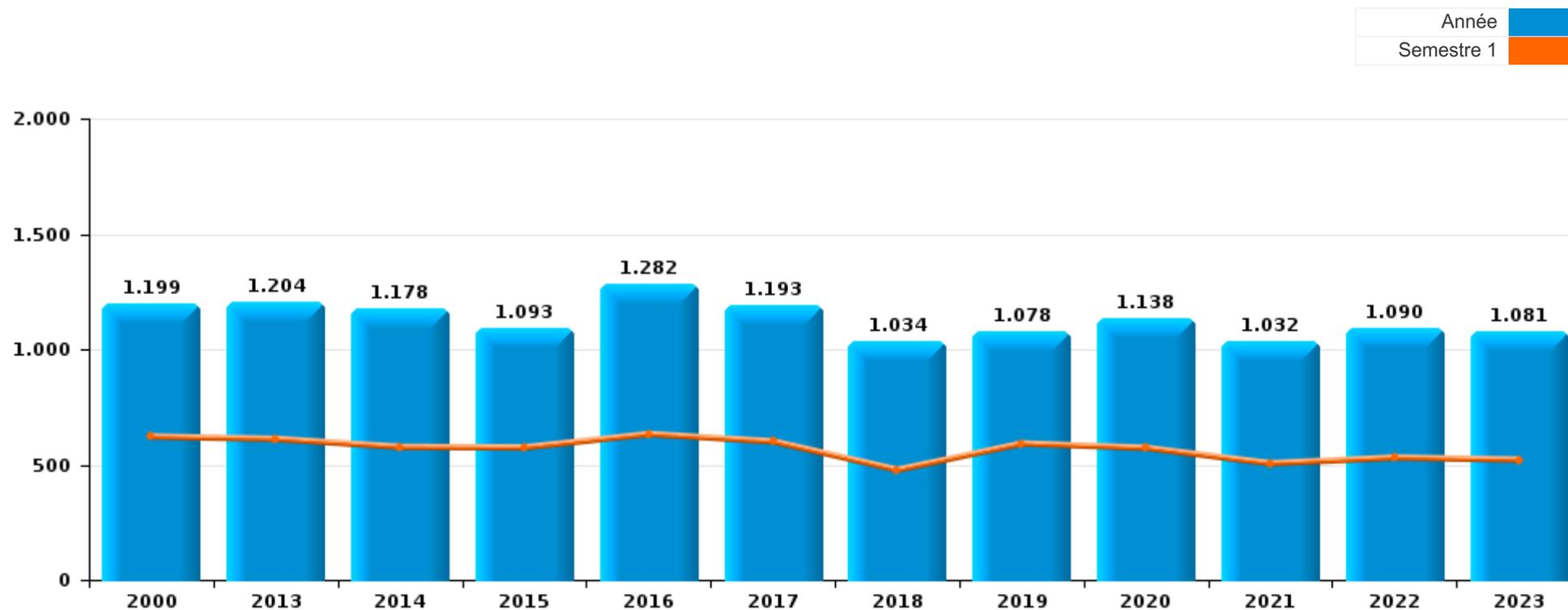
***PARTIE I : INFRACTIONS JUDICIAIRES***

# CRIMINALITE ENREGISTREE COMMISE AU NIVEAU DE LA COMMUNE



## Edegem

	2000	2013	2014	2015	2016	2017	2018	2019	2020	2021	2022	2023
Nombre total des délits	1.199	1.204	1.178	1.093	1.282	1.193	1.034	1.078	1.138	1.032	1.090	1.081





Edegem

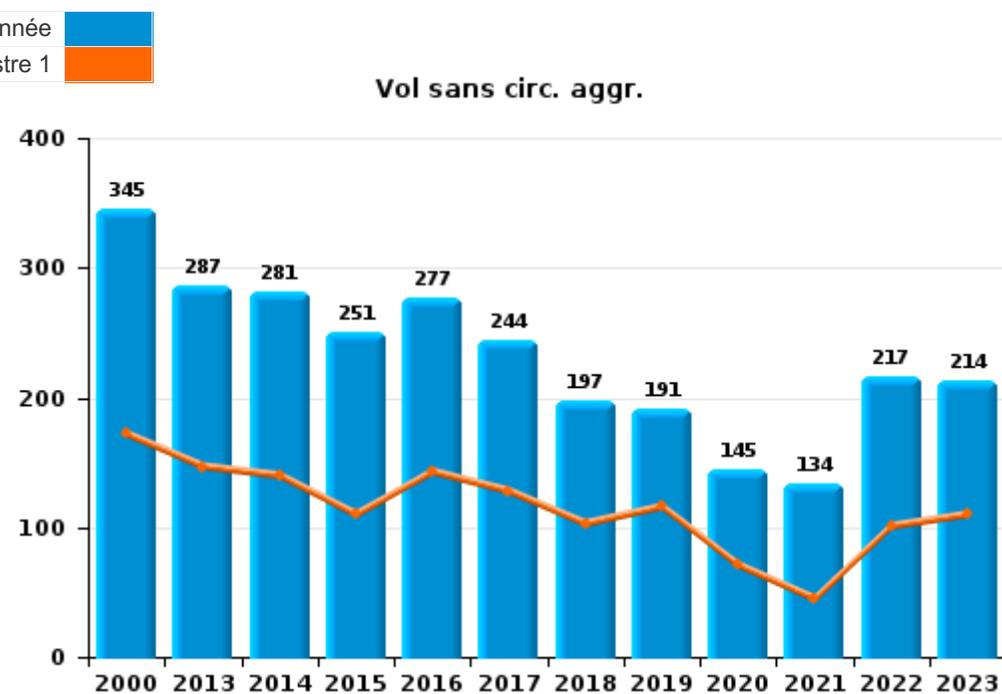
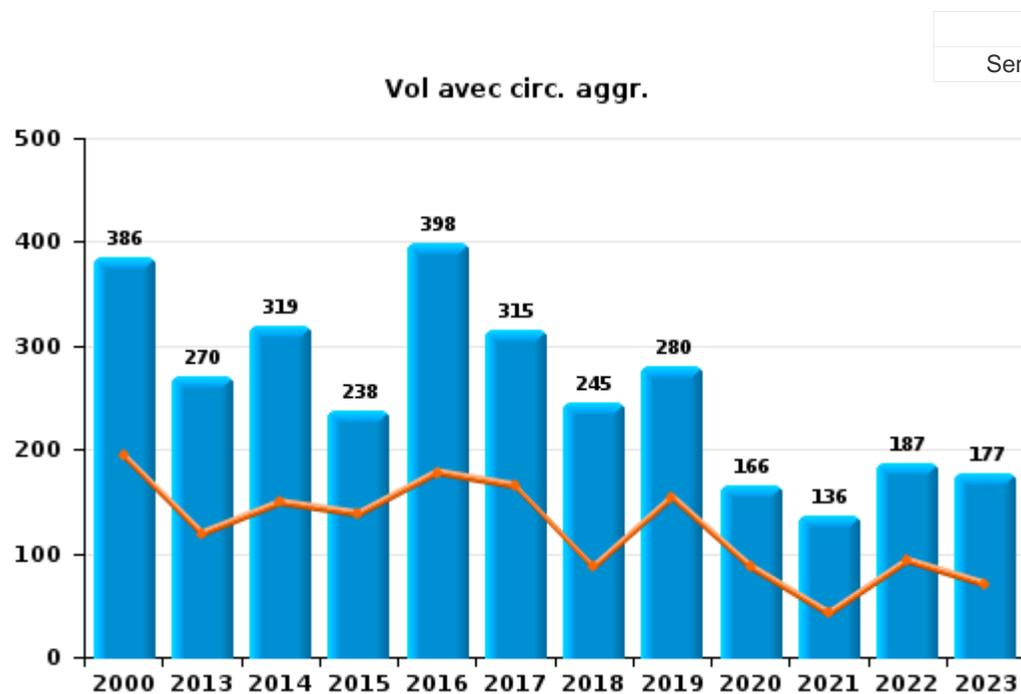
	2000	2013	2014	2015	2016	2017	2018	2019	2020	2021	2022	2023
Vol et extorsion	769	564	605	495	676	564	450	480	317	274	410	394
Infr. contre l'intégrité physique	58	87	110	99	95	90	87	101	81	97	108	96
Fraude	34	39	44	44	62	63	92	101	198	160	132	123
Dégradation de la propriété	116	142	81	87	103	124	84	48	30	24	22	32
Drogues	17	62	36	40	51	58	29	36	80	60	52	56
Criminalité informatique		17	25	21	23	23	36	35	46	84	100	104
Infr. contre autres valeurs morales et sentiments	19	41	48	49	33	40	33	37	42	38	40	39
Infr. contre la sécurité publique	26	33	43	31	26	35	33	34	43	47	44	41
Protection de la jeunesse	2	29	28	36	33	30	24	26	34	37	27	39
Infr. contre les moeurs	5	23	21	44	28	19	19	33	29	32	22	12
Législation sur les étrangers	6	23	23	24	29	21	22	28	29	19	28	25
Ivresse et alcool	6	19	16	27	24	27	30	30	19	24	25	13
Infr. contre la famille	22	25	27	35	27	28	28	15	15	12	4	20
Infr. contre la foi publique	16	24	21	13	10	10	17	7	17	22	19	23
Armes et explosifs	15	24	13	17	17	17	7	19	11	16	9	6
Santé publique				1		1		1	106	56		1
Infr. contre l'autorité publique	4	18	10	10	8	10	6	13	14	11	6	14
Environnement	5	1	10	7	15	11	14	12	7	11	1	5
Autres lois spéciales	8	1	1	1	3	4	3	2	7	4	27	17
Registre de population	16	3	1	1	4	6	2	7	1		1	8
Protection de la personne	11	3	2		1	1	5	1	1	1	7	3
Contravention Code pénal	32											
Code pénal social		2	2	3	2	1	6	4	2	1	1	2
Carte d'identité	3	3	1		3	3	1	3	5			1
Infr. contre la liberté individuelle	3	2	2	3	3			3	1		1	2
Protection des revenus publics		4	2		1	2	2		1	2	2	1
Travail		6	1	2	3	1	3					1
Pratiques commerciales	1	4	1				1					1
Législation économique	1		1		2	2						1
Traite des êtres humains		3	2	1				1				
Infr. relative au statut juridique de l'enfant	1		1	1		2						1
Hormones et dopage		1		1				1	2			
Exercice illégal de l'autorité publique	1										2	
Infr. contre la Sécurité de l'Etat		1										
Législation sur les élections	1											
Sécurité privée	1											
<b>Sous-total</b>	<b>1.199</b>	<b>1.204</b>	<b>1.178</b>	<b>1.093</b>	<b>1.282</b>	<b>1.193</b>	<b>1.034</b>	<b>1.078</b>	<b>1.138</b>	<b>1.032</b>	<b>1.090</b>	<b>1.081</b>
<b>Contravention règlement policier local</b>		30	34	108	78	20	51	114	185	94	129	117
<b>Sous-total</b>		<b>30</b>	<b>34</b>	<b>108</b>	<b>78</b>	<b>20</b>	<b>51</b>	<b>114</b>	<b>185</b>	<b>94</b>	<b>129</b>	<b>117</b>
<b>Total</b>	<b>1.199</b>	<b>1.234</b>	<b>1.212</b>	<b>1.201</b>	<b>1.360</b>	<b>1.213</b>	<b>1.085</b>	<b>1.192</b>	<b>1.323</b>	<b>1.126</b>	<b>1.219</b>	<b>1.198</b>



I.1. Catégorie des infractions : Vol et extorsion (top 5 des infractions au niveau national 2023)

Edegem

	2000	2013	2014	2015	2016	2017	2018	2019	2020	2021	2022	2023
<b>Vol avec circ. aggr.</b>	386	270	319	238	398	315	245	280	166	136	187	177
<b>Vol sans circ. aggr.</b>	345	287	281	251	277	244	197	191	145	134	217	214
<b>Extorsion</b>	5	4	4	4		3	7	7	6	2	6	3
<b>Vol non spécifié</b>	32	3	1	2	1	2	1	2		2		
<b>Autres</b>	1											
<b>Total</b>	<b>769</b>	<b>564</b>	<b>605</b>	<b>495</b>	<b>676</b>	<b>564</b>	<b>450</b>	<b>480</b>	<b>317</b>	<b>274</b>	<b>410</b>	<b>394</b>





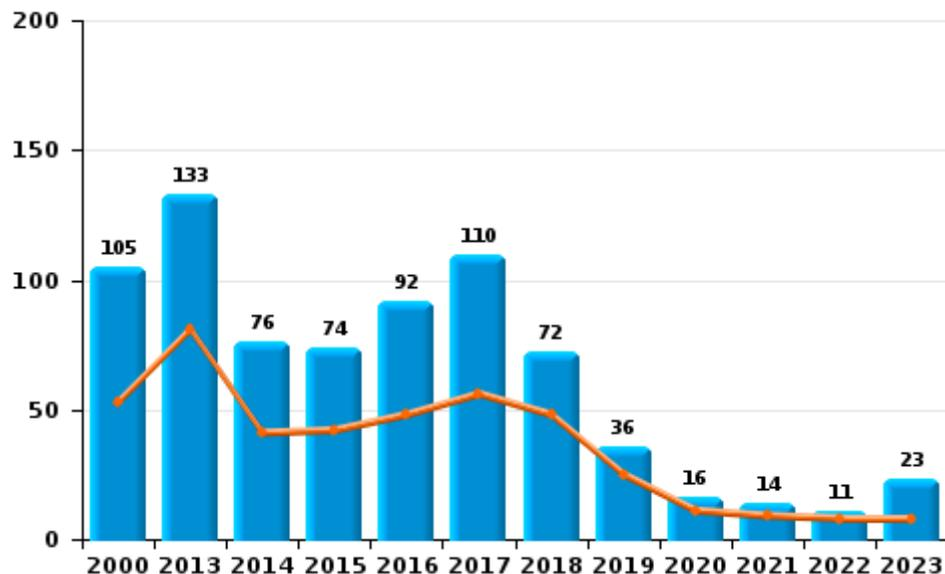
I.2. Catégorie des infractions : Dégradation de la propriété (top 5 des infractions au niveau national 2023)

Edegem

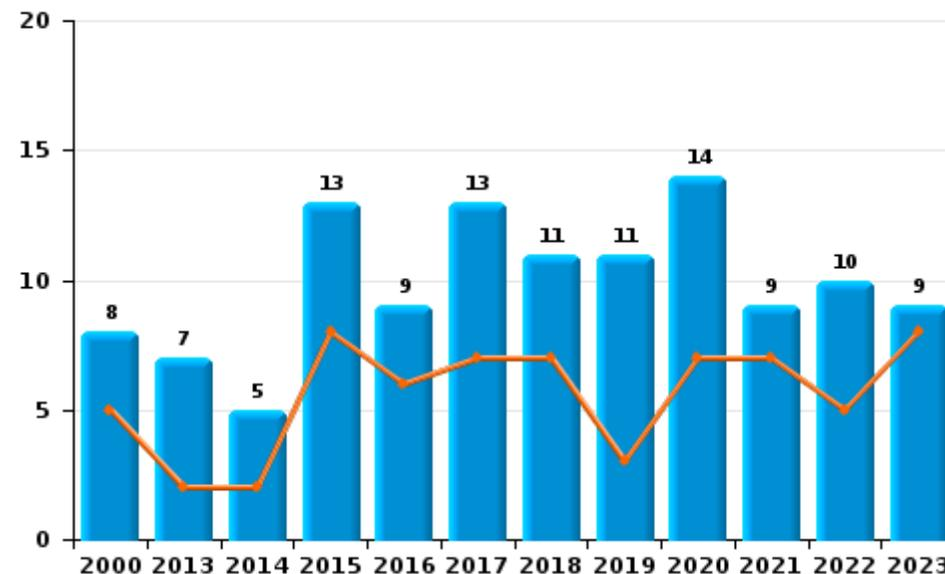
	2000	2013	2014	2015	2016	2017	2018	2019	2020	2021	2022	2023
Vandalisme	105	133	76	74	92	110	72	36	16	14	11	23
Incendie involontaire	5	4	4	12	5	7	7	4	10	8	7	6
Incendie volontaire	3	3	1	1	4	6	4	7	4	1	3	3
Destruction, dénaturation, dégradation	3	2			2	1	1	1		1		
Destruction par explosion volontaire											1	
<b>Total</b>	<b>116</b>	<b>142</b>	<b>81</b>	<b>87</b>	<b>103</b>	<b>124</b>	<b>84</b>	<b>48</b>	<b>30</b>	<b>24</b>	<b>22</b>	<b>32</b>



Vandalisme



Incendie

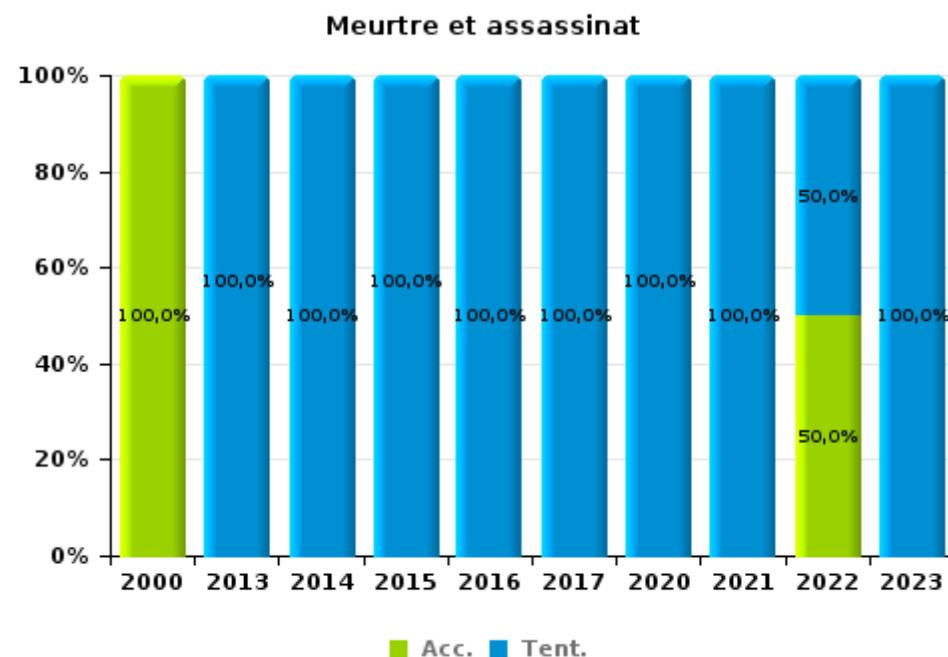
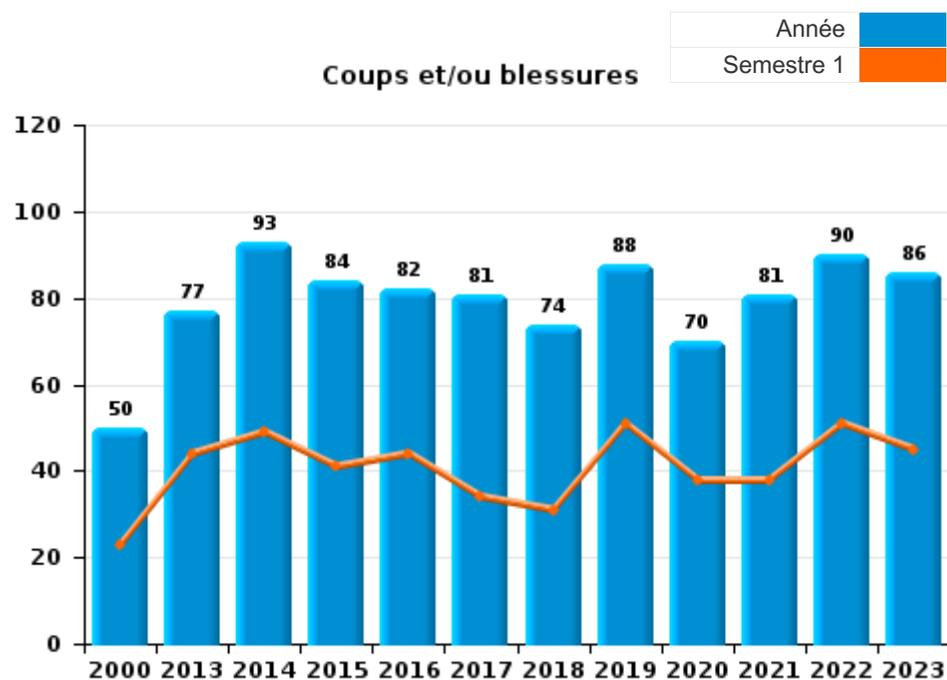




I.3. Catégorie des infractions : Infr. contre l'intégrité physique (top 5 des infractions au niveau national 2023)

Edegem

	2000	2013	2014	2015	2016	2017	2018	2019	2020	2021	2022	2023
Coups et/ou blessures	50	77	93	84	82	81	74	88	70	81	90	86
Autres	6	9	15	14	12	8	13	13	8	15	16	7
Meurtre et assassinat	2	1	2	1	1	1			3	1	2	3
<b>Total</b>	<b>58</b>	<b>87</b>	<b>110</b>	<b>99</b>	<b>95</b>	<b>90</b>	<b>87</b>	<b>101</b>	<b>81</b>	<b>97</b>	<b>108</b>	<b>96</b>





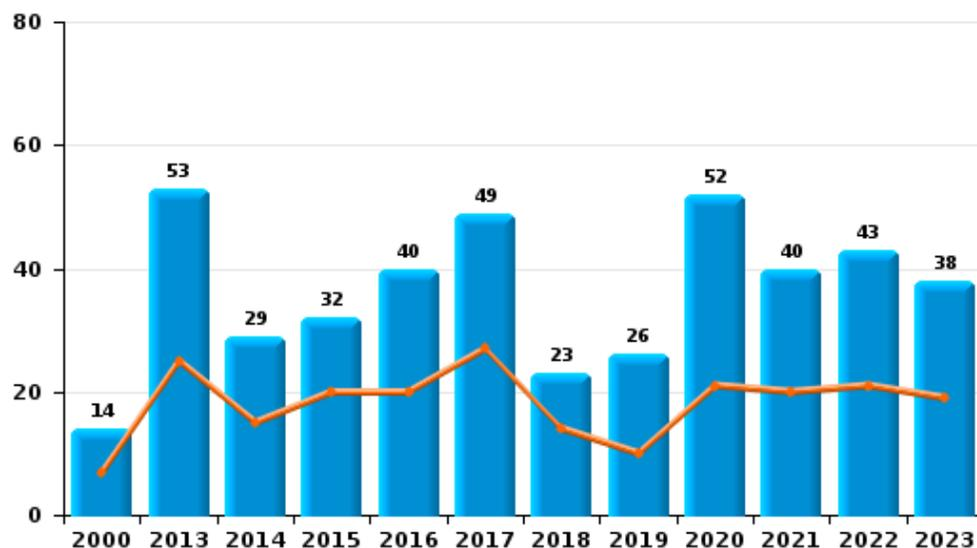
I.4. Catégorie des infractions : Drogues (top 5 des infractions au niveau national 2023)

Edegem

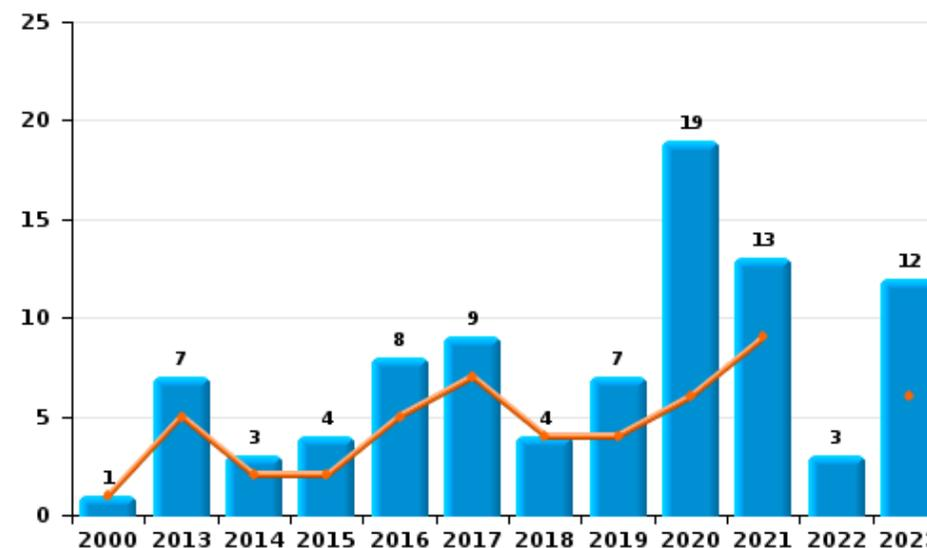
	2000	2013	2014	2015	2016	2017	2018	2019	2020	2021	2022	2023
Détention	14	53	29	32	40	49	23	26	52	40	43	38
Commerce	1	7	3	4	8	9	4	7	19	13	3	12
Usage	2	1	2	2					1	4	6	3
Fabrication		1	1				1	3	4	1		2
Importation et exportation			1	2			1		3	2		
Autres					3				1			1
<b>Total</b>	<b>17</b>	<b>62</b>	<b>36</b>	<b>40</b>	<b>51</b>	<b>58</b>	<b>29</b>	<b>36</b>	<b>80</b>	<b>60</b>	<b>52</b>	<b>56</b>



Détention



Commerce







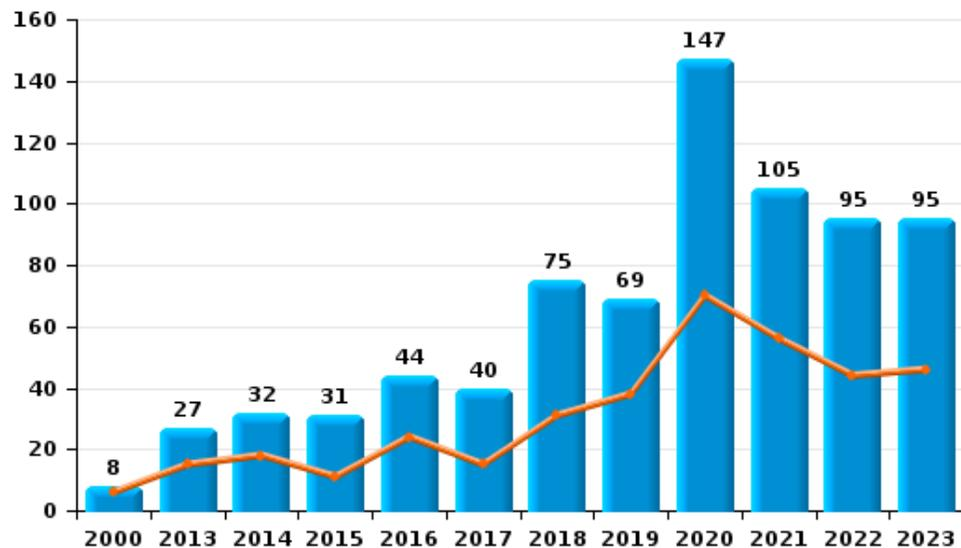
I.5. Catégorie des infractions : Fraude (top 5 des infractions au niveau national 2023)

Edegem

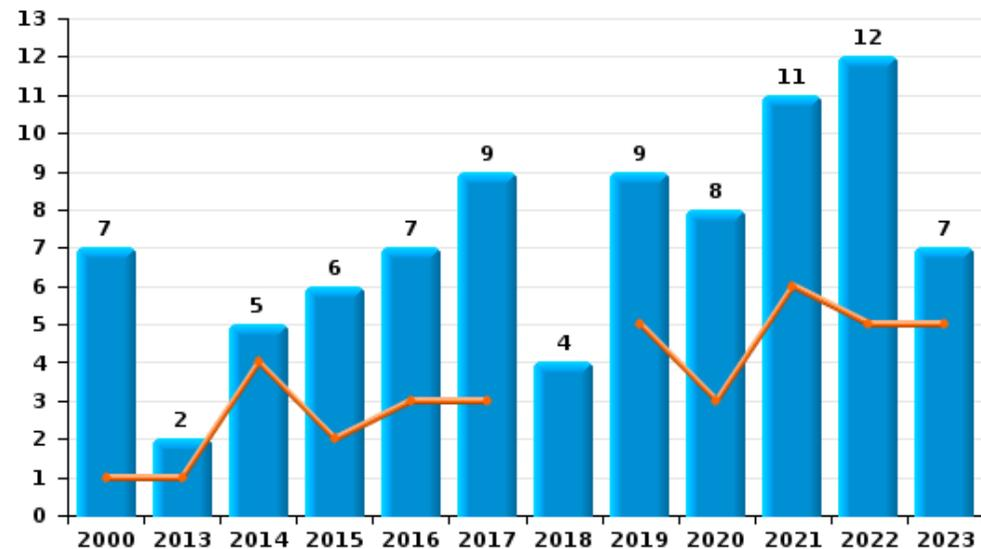
	2000	2013	2014	2015	2016	2017	2018	2019	2020	2021	2022	2023
Escroquerie	8	27	32	31	44	40	75	69	147	105	95	95
Fraudes: Autres	1	2		1	3	3	8	9	29	35	16	15
Abus de confiance et infr. apparentées	7	2	5	6	7	9	4	9	8	11	12	7
Détournement et destruction frauduleuse	13	5	2	3	3	3	2	6	7	6	5	3
Grivèlerie	4	1	3	1	4	6	3	7	3	2	3	2
Recel	1	1	2	1		1			3		1	
Infr. liées à l'insolvabilité		1		1	1	1		1	1	1		1
<b>Total</b>	<b>34</b>	<b>39</b>	<b>44</b>	<b>44</b>	<b>62</b>	<b>63</b>	<b>92</b>	<b>101</b>	<b>198</b>	<b>160</b>	<b>132</b>	<b>123</b>



Escroquerie



Abus de confiance et infr. apparentées



# ***STATISTIQUES POLICIERES DE CRIMINALITE***

---

***LIEU DE PERPETRATION: COMMUNE***

**Edegem**

***PARTIE II : FIGURES CRIMINELLES / PHENOMENES***



**Edegem**

**FC Vol moyen de transport**

	2000	2013	2014	2015	2016	2017	2018	2019	2020	2021	2022	2023
Vol de voiture	38	5	10	15	9	8	5	8	2	5	2	2
Vol de moto	1			1				2		1		
Carjacking	3			1						1		
Homejacking	2							1				
Vol dans les garages	9					4	2					
Vol de vélomoteur	8	2	2	6	3	2	1	4	4	1	2	6
Vol de vélo	112	71	60	93	62	65	64	45	60	51	76	56

**FC Cambriolage**

	2000	2013	2014	2015	2016	2017	2018	2019	2020	2021	2022	2023
Cambriolage dans habitation	239	168	200	135	205	132	125	168	101	80	130	120
Cambriolage ds entreprise ou commerce	22	15	27	16	30	20	27	12	8	9	11	6
Cambriolage ds service public ou bâtiment administ	16	26	12	14	43	34	22	13	12	5	10	8
Vol au bélier			1	1								
Cambriolage dans bâtiment (total)	274	209	237	165	278	186	174	192	121	94	151	134



**FC Vol autre**

	2000	2013	2014	2015	2016	2017	2018	2019	2020	2021	2022	2023
Vol à main armée	27	4	4	5	3	5	4	4	6	2	1	1
Vol avec violence sans arme	26	15	12	14	6	12	14	11	9	8	9	9
Vol dans ou sur un véhicule	114	49	74	53	109	139	70	84	26	27	37	42
Vol d'armes et explosifs	3	1	4	5			2	1		1		1
Steaming		2		1					1			
Arrachage de sac à main	2	4	3					1	1			1
Vol à l'arraché	8	9	3	3	1	3	3	2	2	5	5	3
Vol à la tire	17	32	24	15	24	34	13	14	10	4	5	11
Vol à l'étalage	28	32	22	12	25	18	6	8	15	10	13	29
Vol par ruse	5	9	8	8	8	9	7	7	10	6	5	6
Vol de métaux		5	2	1			3	1	2		1	1
Vol sur les chantiers	2	5	6	5	5	4	7	3	5	3	4	4
Home-invasion				1		1	1					
Vol d'animaux			2	1	1	1				2		
Vol de cargaison			1			2						

**Criminalité ICT**

	2000	2013	2014	2015	2016	2017	2018	2019	2020	2021	2022	2023
Fraude de cartes de paiements	1	10	13	9	9	8	17	9	6	10	10	28
Phishing		1						3	5	35	39	32
Shouldersurfing		2	1	2		3	4	1	1			8
Skimming		1		1	1					2		3



**FC Autre**

	2000	2013	2014	2015	2016	2017	2018	2019	2020	2021	2022	2023
Violence contre les métiers d'intérêt général		3	3	2	3	6	1	4		3	7	2
Viol collectif			1			1				1		
Graffiti		8	1		3		2	2	1			
Dégradation de voiture	26	80	35	36	36	56	38	20	9	6	7	12
Rixe au couteau		2					2		1	1	1	

**PH Violence intrafamiliale (VIF)**

	2000	2013	2014	2015	2016	2017	2018	2019	2020	2021	2022	2023
VIF: physique, dans le couple	10	34	40	37	29	39	33	44	36	23	44	31
VIF: physique, envers des descendants	1	6	4	11	12	14	10	16	10	18	12	13
VIF: physique, envers d'autres membres	6	8	14	11	10	4	5	11	8	17	9	12

VIF: sexuelle, dans le couple						1	1	2			2	
VIF: sexuelle, envers des descendants		1	2	1	3	3	2	1	2			
VIF: sexuelle, envers d'autres membres				1	2				1			

VIF: psychique, dans le couple	17	31	34	37	37	47	36	22	22	24	15	32
VIF: psychique, envers des descendants					9	9	7	5	7	9	7	7
VIF: psychique, envers d'autres membres		1	3	3	2	6	3	4	6	5	3	2

VIF: économique, dans le couple	2	5	2	1	5	6	1	1			3	
VIF: économique, envers des descendants					1	3	1	1			1	
VIF: économique, envers d'autres membres	9	2	4	2	1	1	3	2	1		3	3

**PH Hormones et dopage**

	2000	2013	2014	2015	2016	2017	2018	2019	2020	2021	2022	2023
Dopage humain	1	2		1	1			1	2			
Engraissement illégal										1		



**PH Drogues**

	2000	2013	2014	2015	2016	2017	2018	2019	2020	2021	2022	2023
Vente de cocaïne		1	1			1		2	5	2	2	4
Production de drogues synthétiques								1				
Vente de drogues synthétiques		1		2	4		1	1	1	2		1
Production de cannabis (culture)							1	1	2	1		2
Import-export de cannabis en grande quantité									1			
Vente de cannabis en grande quantité									1	1		
Import-export d'héroïne				1								
Vente-traffic d'héroïne							1					

**PH Trafic d'armes**

	2000	2013	2014	2015	2016	2017	2018	2019	2020	2021	2022	2023
Commerce et production d'arme à feu et mun.				1		2		1	1			
Commerce et production d'arme non à feu					2							

**PH Traite des êtres humains**

	2000	2013	2014	2015	2016	2017	2018	2019	2020	2021	2022	2023
TEH - exploitation économique		1	1									
TEH - exploitation sexuelle		2	2	3		1		4	2			



**PH Violence dans l'espace public**

	2000	2013	2014	2015	2016	2017	2018	2019	2020	2021	2022	2023
Violence physique (transport public)		1			2	1		2		1	2	1
Violence physique (voie publique)	10	17	21	16	16	28	16	19	16	21	16	14
Violence physique (autre endroit public)	2	9	1	4	1	4	2	5	2	3	11	2
Violence physique (endroit accessible au public)	19	10	18	11	14	9	14	16	9	7	13	17
Violence sexuelle (transport public)						2	1					
Violence sexuelle (voie publique)	1		6	6	6	2	1	9	3	4	2	
Violence sexuelle (autre endroit public)	1	4	4		1		2	4	4	3	1	
Violence sexuelle (endroit accessible au public)	2	2			4	1	1	5	2		4	2
Violence psychique (transport public)		1					1			1		
Violence psychique (voie publique)	7	13	19	11	12	17	11	14	12	17	11	14
Violence psychique (autre endroit public)	2	6	3	5	1	2		1	5	2	8	5
Violence psychique (endroit accessible au public)	9	8	20	8	8	6	11	7	10	16	8	15
Vol à main armée (voie publique)	4	2		1	2				1	1		1
Vol à main armée (autre endroit public)	1							1	2			
Vol à main armée (endroit accessible au public)	4	2	3	4		3	3	1	2	1		
Vol avec violence sans arme (transport public)		1				1						
Vol avec violence sans arme (voie publique)	13	7	6	6	2	5	6	3	3	2	1	4
Vol avec violence sans arme (autre endroit public)		1				1		3				
Vol avec violence sans arme (endr. acces. au pub.)	5	4	2	2	2	1	1	1	2	2	1	4

**PH Autre**

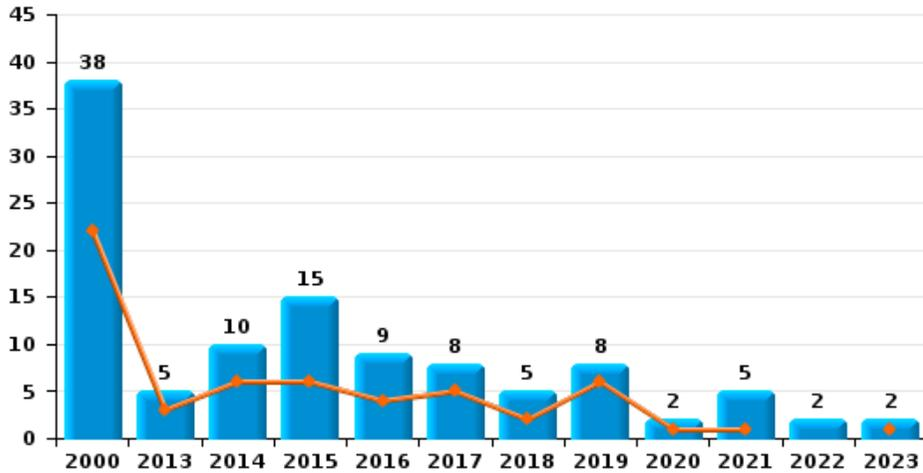
	2000	2013	2014	2015	2016	2017	2018	2019	2020	2021	2022	2023
Faux policiers		1										
Terrorisme, extrémisme et radicalisme		1	1									1
Cyberharcèlement	10	3	9	9	7	9	12	4	14	15	17	16
Fraude à l'identité	1	7	14	7	13	11	17	5	21	19	22	27



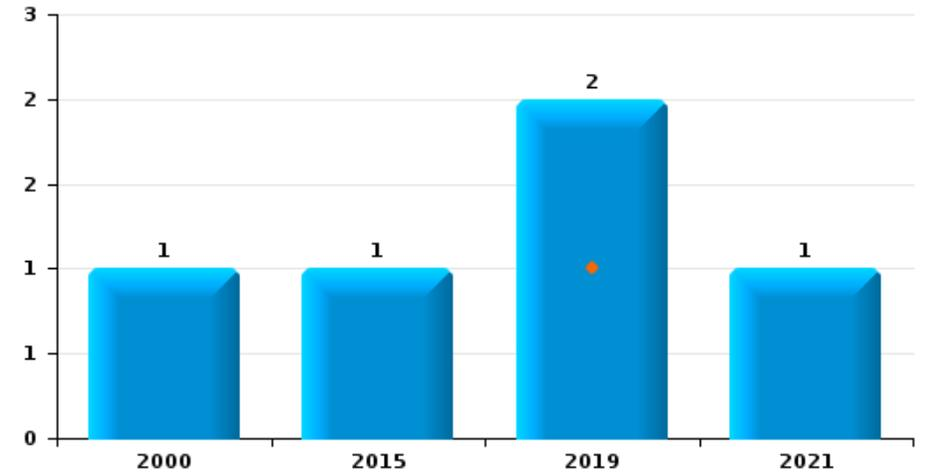
**Edegem**

Année	<span style="color: blue;">■</span>
Semestre 1	<span style="color: orange;">■</span>

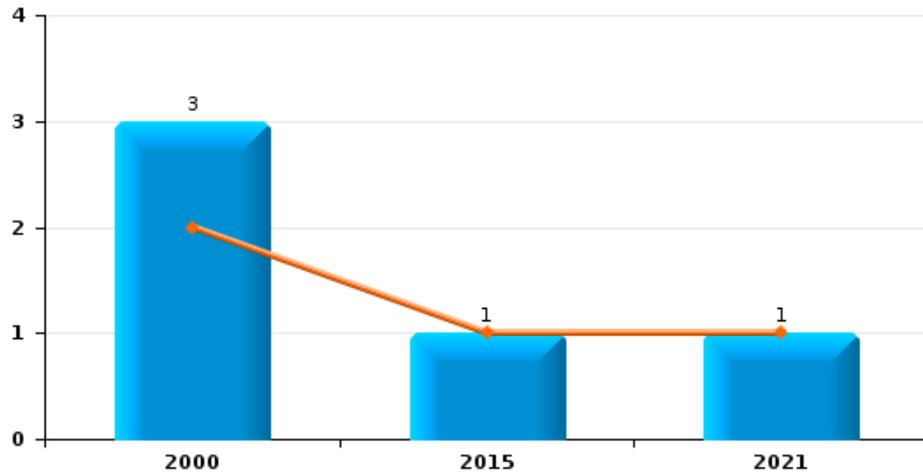
**Vol de voiture**



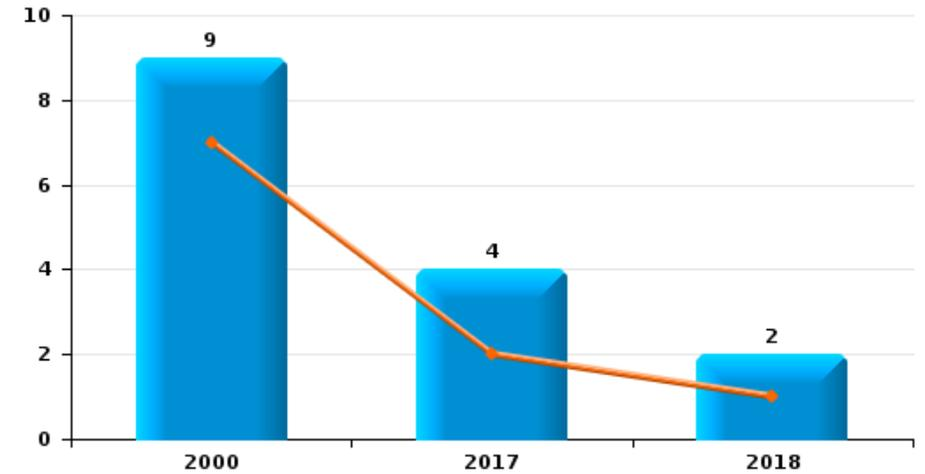
**Vol de moto**



**Carjacking**



**Vol dans les garages**



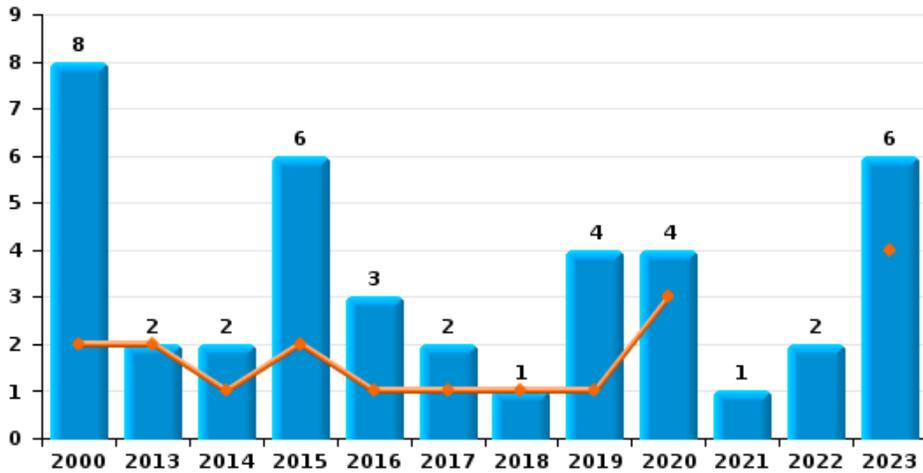




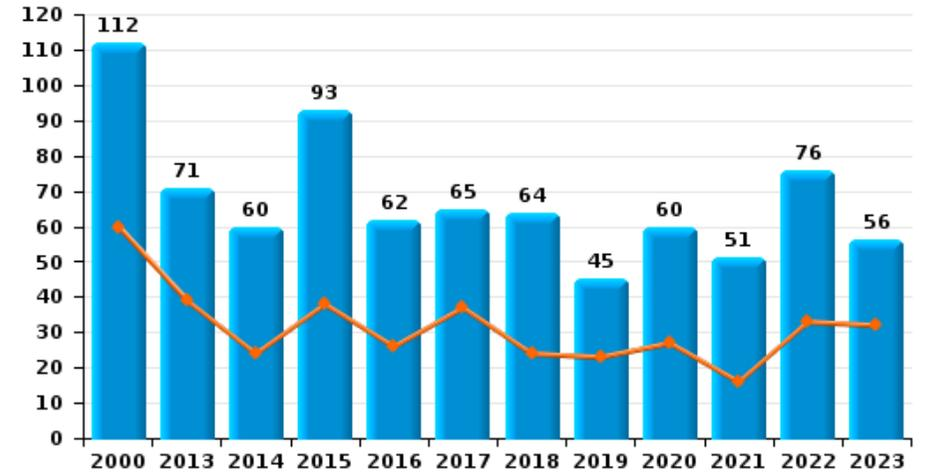
Edegem

Année	<span style="color: blue;">■</span>
Semestre 1	<span style="color: orange;">■</span>

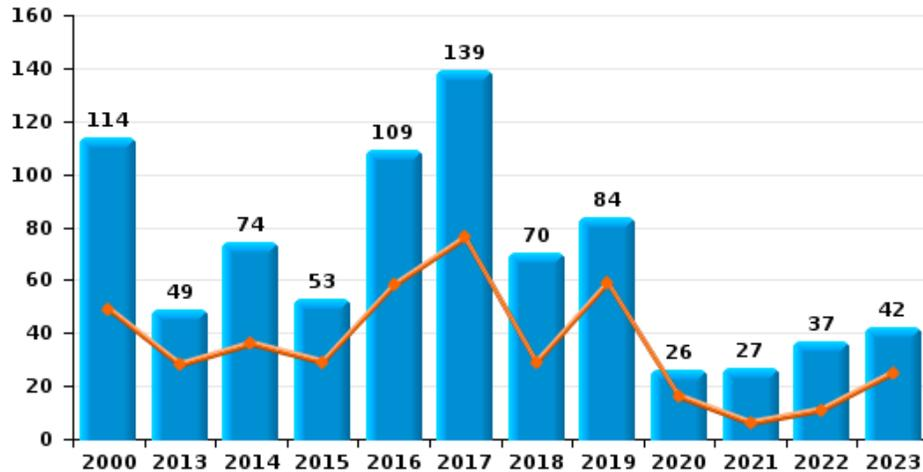
Vol de vélomoteur



Vol de vélo



Vol dans ou sur un véhicule

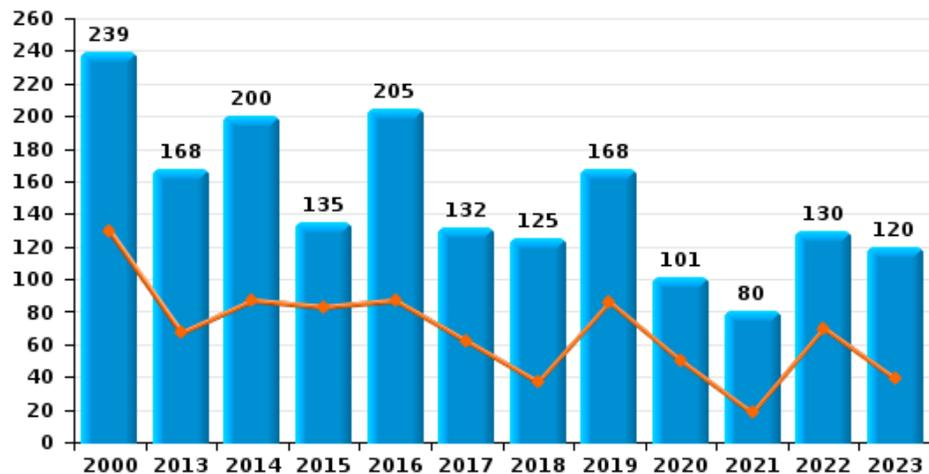




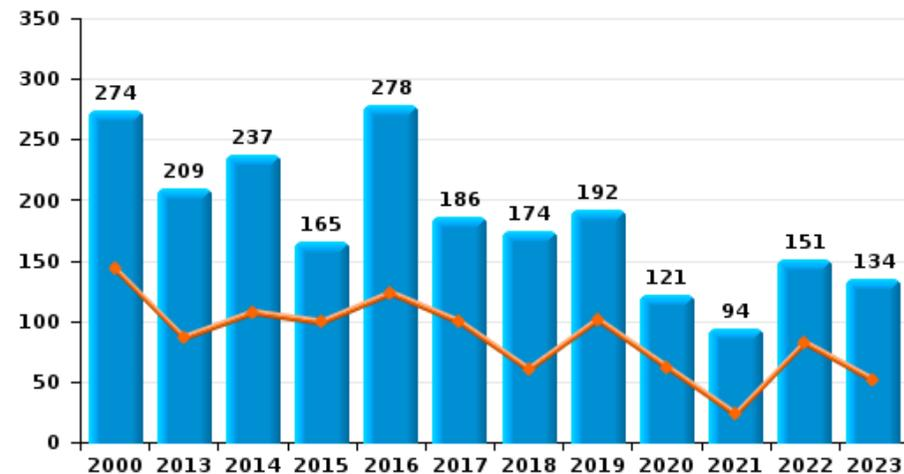
**Edegem**

Année   
Semestre 1 

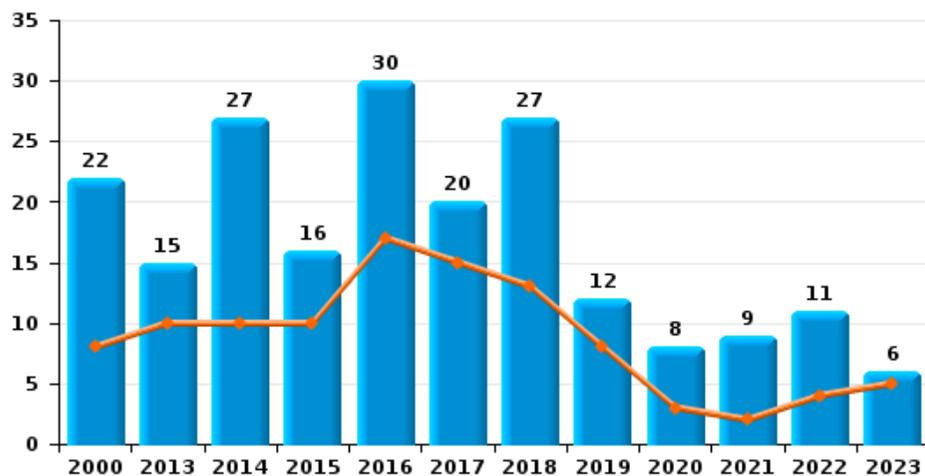
**Cambriolage dans habitation**



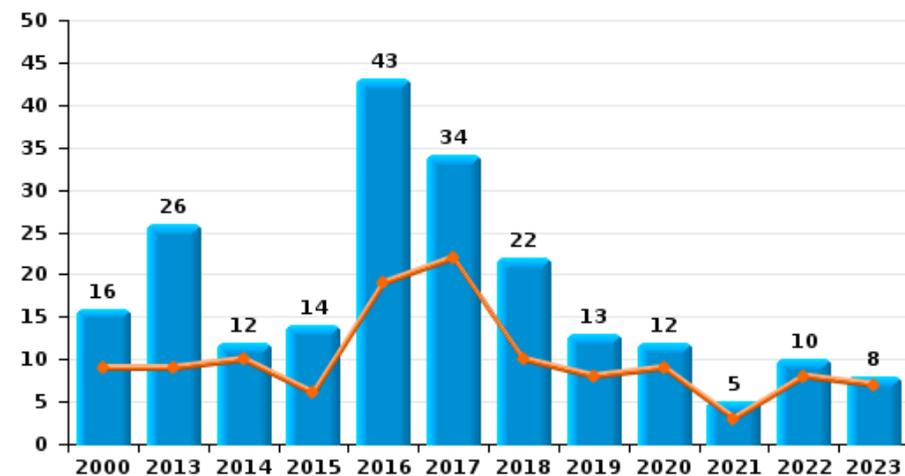
**Cambriolage dans bâtiment (total)**



**Cambriolage ds entreprise ou commerce**



**Cambriolage ds service public ou bâtiment administratif**

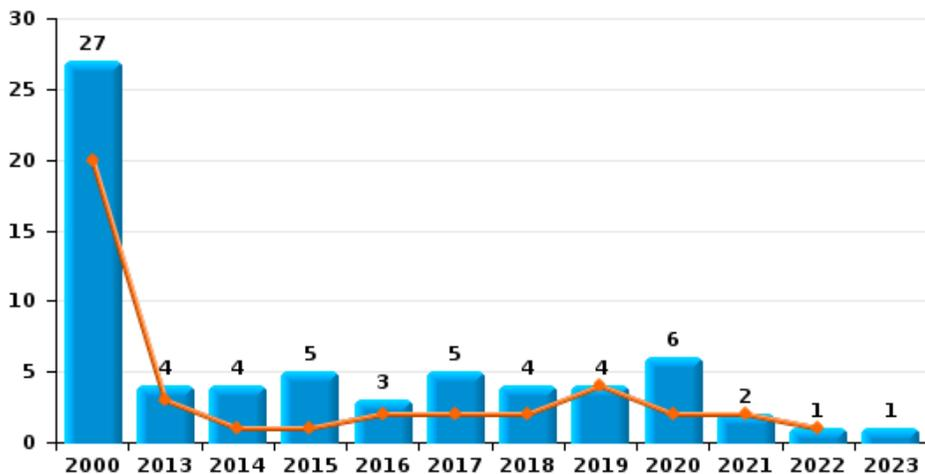




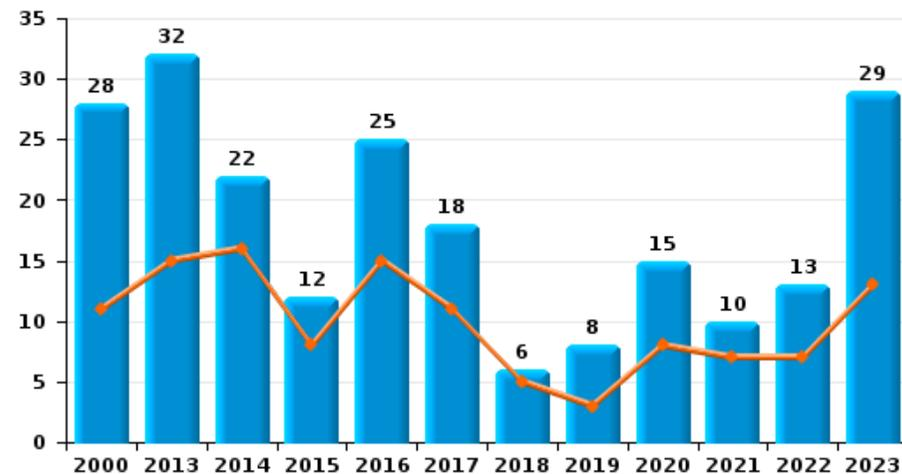
**Edegem**



**Vol à main armée**



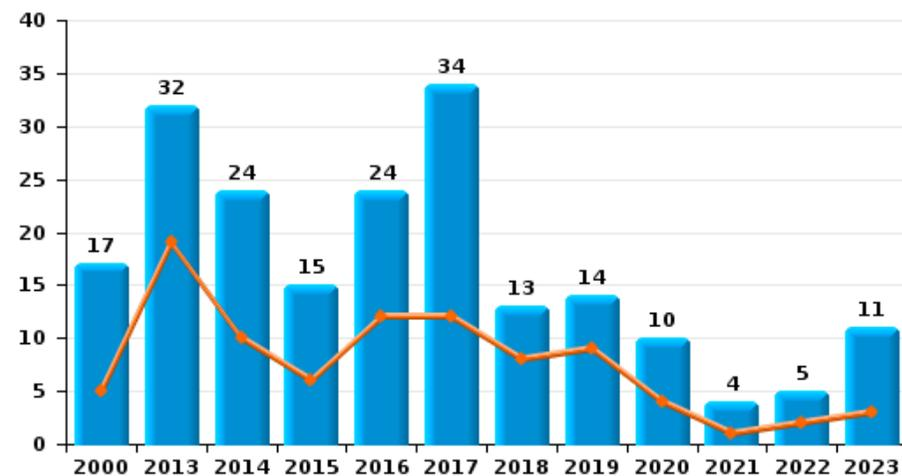
**Vol à l'étalage**



**Vol avec violence sans arme**



**Vol à la tire**

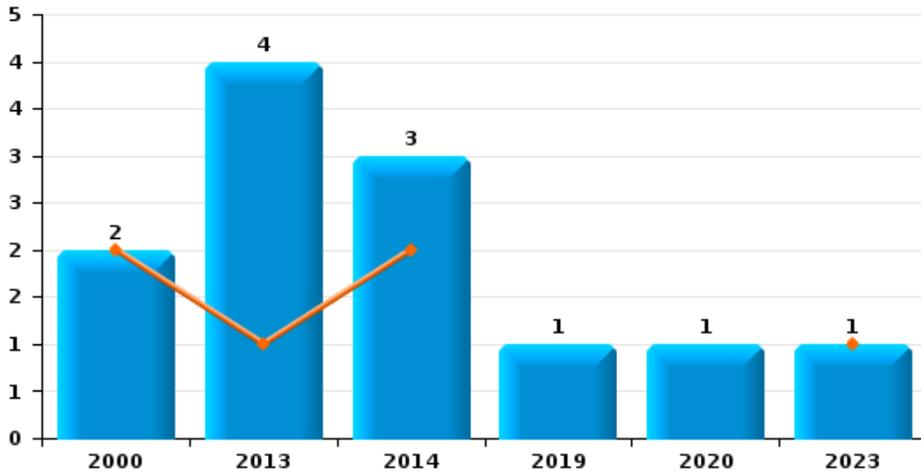




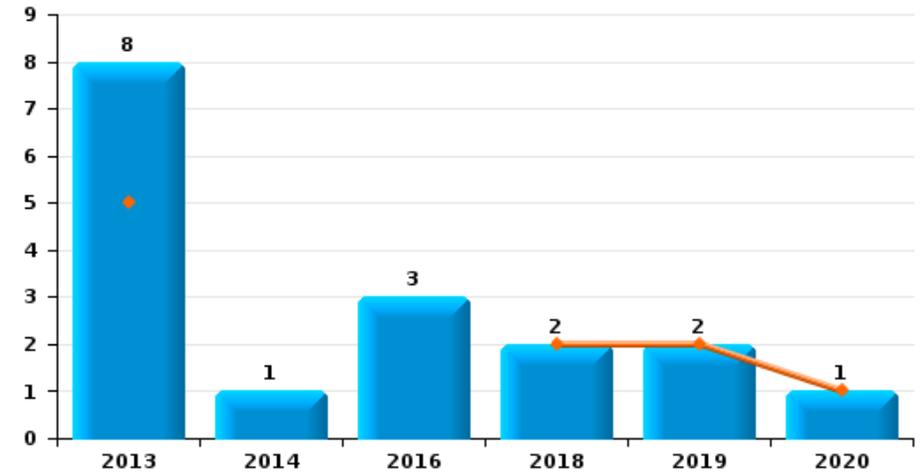
**Edegem**

Année	■
Semestre 1	■

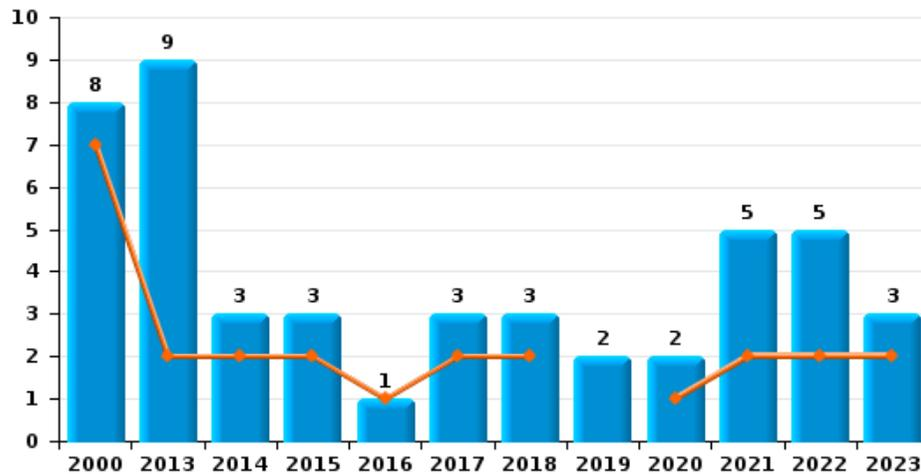
**Arrachage de sac à main**



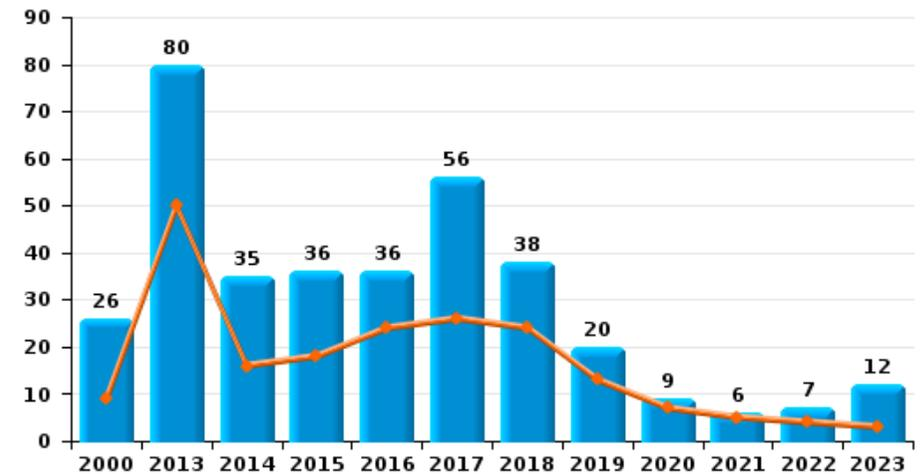
**Graffiti**



**Vol à l'arraché**



**Dégradation de voiture**





**Edegem**

**FC Vol moyen de transport**

		2000	2013	2014	2015	2016	2017	2018	2019	2020	2021	2022	2023
Vol de voiture	Sem 1	22	3	6	6	4	5	2	6	1	1		1
	Sem 2	16	2	4	9	5	3	3	2	1	4	2	1
	<b>Total</b>	<b>38</b>	<b>5</b>	<b>10</b>	<b>15</b>	<b>9</b>	<b>8</b>	<b>5</b>	<b>8</b>	<b>2</b>	<b>5</b>	<b>2</b>	<b>2</b>
Vol de moto	Sem 1								1				
	Sem 2	1		1					1		1		
	<b>Total</b>	<b>1</b>		<b>1</b>					<b>2</b>		<b>1</b>		
Carjacking	Sem 1	2			1						1		
	Sem 2	1											
	<b>Total</b>	<b>3</b>			<b>1</b>						<b>1</b>		
Homejacking	Sem 1	1							1				
	Sem 2	1											
	<b>Total</b>	<b>2</b>							<b>1</b>				
Vol dans les garages	Sem 1	7					2	1					
	Sem 2	2					2	1					
	<b>Total</b>	<b>9</b>					<b>4</b>	<b>2</b>					
Vol de vélomoteur	Sem 1	2	2	1	2	1	1	1	1	3			4
	Sem 2	6		1	4	2	1		3	1	1	2	2
	<b>Total</b>	<b>8</b>	<b>2</b>	<b>2</b>	<b>6</b>	<b>3</b>	<b>2</b>	<b>1</b>	<b>4</b>	<b>4</b>	<b>1</b>	<b>2</b>	<b>6</b>
Vol de vélo	Sem 1	60	39	24	38	26	37	24	23	27	16	33	32
	Sem 2	52	32	36	55	36	28	40	22	33	35	43	24
	<b>Total</b>	<b>112</b>	<b>71</b>	<b>60</b>	<b>93</b>	<b>62</b>	<b>65</b>	<b>64</b>	<b>45</b>	<b>60</b>	<b>51</b>	<b>76</b>	<b>56</b>



FC Cambriolage

		2000	2013	2014	2015	2016	2017	2018	2019	2020	2021	2022	2023
Cambriolage dans habitation	Sem 1	129	67	87	83	87	62	37	86	50	18	70	39
	Sem 2	110	101	113	52	118	70	88	82	51	62	60	81
Total		239	168	200	135	205	132	125	168	101	80	130	120
Cambriolage ds entreprise ou commerce	Sem 1	8	10	10	10	17	15	13	8	3	2	4	5
	Sem 2	14	5	17	6	13	5	14	4	5	7	7	1
Total		22	15	27	16	30	20	27	12	8	9	11	6
Cambriolage ds service public ou bâtiment administ	Sem 1	9	9	10	6	19	22	10	8	9	3	8	7
	Sem 2	7	17	2	8	24	12	12	5	3	2	2	1
Total		16	26	12	14	43	34	22	13	12	5	10	8
Vol au béliier	Sem 1			1									
	Sem 2				1								
Total				1	1								
Cambriolage dans bâtiment (total)	Sem 1	143	86	107	99	123	99	60	101	62	23	82	51
	Sem 2	131	123	130	66	155	87	114	91	59	71	69	83
Total		274	209	237	165	278	186	174	192	121	94	151	134



FC Vol autre

		2000	2013	2014	2015	2016	2017	2018	2019	2020	2021	2022	2023
Vol à main armée	Sem 1	20	3	1	1	2	2	2	4	2	2	1	
	Sem 2	7	1	3	4	1	3	2		4			1
	<b>Total</b>	<b>27</b>	<b>4</b>	<b>4</b>	<b>5</b>	<b>3</b>	<b>5</b>	<b>4</b>	<b>4</b>	<b>6</b>	<b>2</b>	<b>1</b>	<b>1</b>
Vol avec violence sans arme	Sem 1	16	6	8	9	2	8	6	5	3	5	3	4
	Sem 2	10	9	4	5	4	4	8	6	6	3	6	5
	<b>Total</b>	<b>26</b>	<b>15</b>	<b>12</b>	<b>14</b>	<b>6</b>	<b>12</b>	<b>14</b>	<b>11</b>	<b>9</b>	<b>8</b>	<b>9</b>	<b>9</b>
Vol dans ou sur un véhicule	Sem 1	49	28	36	29	58	76	29	59	16	6	11	25
	Sem 2	65	21	38	24	51	63	41	25	10	21	26	17
	<b>Total</b>	<b>114</b>	<b>49</b>	<b>74</b>	<b>53</b>	<b>109</b>	<b>139</b>	<b>70</b>	<b>84</b>	<b>26</b>	<b>27</b>	<b>37</b>	<b>42</b>
Vol d'armes et explosifs	Sem 1	1	1		4				1				
	Sem 2	2		4	1			2			1		1
	<b>Total</b>	<b>3</b>	<b>1</b>	<b>4</b>	<b>5</b>			<b>2</b>	<b>1</b>		<b>1</b>		<b>1</b>
Steaming	Sem 1		2										
	Sem 2				1					1			
	<b>Total</b>		<b>2</b>		<b>1</b>					<b>1</b>			
Arrachage de sac à main	Sem 1	2	1	2									1
	Sem 2		3	1					1	1			
	<b>Total</b>	<b>2</b>	<b>4</b>	<b>3</b>					<b>1</b>	<b>1</b>			<b>1</b>
Vol à l'arraché	Sem 1	7	2	2	2	1	2	2		1	2	2	2
	Sem 2	1	7	1	1		1	1	2	1	3	3	1
	<b>Total</b>	<b>8</b>	<b>9</b>	<b>3</b>	<b>3</b>	<b>1</b>	<b>3</b>	<b>3</b>	<b>2</b>	<b>2</b>	<b>5</b>	<b>5</b>	<b>3</b>
Vol à la tire	Sem 1	5	19	10	6	12	12	8	9	4	1	2	3
	Sem 2	12	13	14	9	12	22	5	5	6	3	3	8
	<b>Total</b>	<b>17</b>	<b>32</b>	<b>24</b>	<b>15</b>	<b>24</b>	<b>34</b>	<b>13</b>	<b>14</b>	<b>10</b>	<b>4</b>	<b>5</b>	<b>11</b>



FC Vol autre

		2000	2013	2014	2015	2016	2017	2018	2019	2020	2021	2022	2023
Vol à l'étalage	Sem 1	11	15	16	8	15	11	5	3	8	7	7	13
	Sem 2	17	17	6	4	10	7	1	5	7	3	6	16
	<b>Total</b>	<b>28</b>	<b>32</b>	<b>22</b>	<b>12</b>	<b>25</b>	<b>18</b>	<b>6</b>	<b>8</b>	<b>15</b>	<b>10</b>	<b>13</b>	<b>29</b>
Vol par ruse	Sem 1	3	3	6	4	4	5	2	4	3	2	4	3
	Sem 2	2	6	2	4	4	4	5	3	7	4	1	3
	<b>Total</b>	<b>5</b>	<b>9</b>	<b>8</b>	<b>8</b>	<b>8</b>	<b>9</b>	<b>7</b>	<b>7</b>	<b>10</b>	<b>6</b>	<b>5</b>	<b>6</b>
Vol de métaux	Sem 1		3	1				1		2		1	
	Sem 2		2	1	1			2	1				1
	<b>Total</b>		<b>5</b>	<b>2</b>	<b>1</b>			<b>3</b>	<b>1</b>	<b>2</b>		<b>1</b>	<b>1</b>
Vol sur les chantiers	Sem 1	1	2	4	2	2	2	2	1	3	2	1	
	Sem 2	1	3	2	3	3	2	5	2	2	1	3	4
	<b>Total</b>	<b>2</b>	<b>5</b>	<b>6</b>	<b>5</b>	<b>5</b>	<b>4</b>	<b>7</b>	<b>3</b>	<b>5</b>	<b>3</b>	<b>4</b>	<b>4</b>
Home-invasion	Sem 1				1		1						
	Sem 2							1					
	<b>Total</b>				<b>1</b>		<b>1</b>	<b>1</b>					
Vol d'animaux	Sem 1			2			1				1		
	Sem 2				1	1					1		
	<b>Total</b>			<b>2</b>	<b>1</b>	<b>1</b>	<b>1</b>				<b>2</b>		
Vol de cargaison	Sem 1						2						
	Sem 2			1									
	<b>Total</b>			<b>1</b>			<b>2</b>						





Criminalité ICT

		2000	2013	2014	2015	2016	2017	2018	2019	2020	2021	2022	2023
Fraude de cartes de paiements	Sem 1		3	6	7	4	3	10	4		3	3	16
	Sem 2	1	7	7	2	5	5	7	5	6	7	7	12
	<b>Total</b>	<b>1</b>	<b>10</b>	<b>13</b>	<b>9</b>	<b>9</b>	<b>8</b>	<b>17</b>	<b>9</b>	<b>6</b>	<b>10</b>	<b>10</b>	<b>28</b>
Phishing	Sem 1								1	2	13	21	8
	Sem 2		1						2	3	22	18	24
	<b>Total</b>		<b>1</b>						<b>3</b>	<b>5</b>	<b>35</b>	<b>39</b>	<b>32</b>
Shouldersurfing	Sem 1				2		2	3	1				8
	Sem 2		2	1			1	1		1			
	<b>Total</b>		<b>2</b>	<b>1</b>	<b>2</b>		<b>3</b>	<b>4</b>	<b>1</b>	<b>1</b>			<b>8</b>
Skimming	Sem 1		1			1					2		3
	Sem 2				1								
	<b>Total</b>		<b>1</b>		<b>1</b>	<b>1</b>					<b>2</b>		<b>3</b>



FC Autre

		2000	2013	2014	2015	2016	2017	2018	2019	2020	2021	2022	2023
Violence contre les métiers d'intérêt général	Sem 1		3	2	1			1	3		1	3	1
	Sem 2			1	1	3	6		1		2	4	1
Total			3	3	2	3	6	1	4		3	7	2
Viol collectif	Sem 1						1						
	Sem 2			1							1		
Total				1			1				1		
Graffiti	Sem 1		5					2	2	1			
	Sem 2		3	1		3							
Total			8	1		3		2	2	1			
Dégradation de voiture	Sem 1	9	50	16	18	24	26	24	13	7	5	4	3
	Sem 2	17	30	19	18	12	30	14	7	2	1	3	9
Total		26	80	35	36	36	56	38	20	9	6	7	12
Rixe au couteau	Sem 1							1			1	1	
	Sem 2		2					1		1			
Total			2					2		1	1	1	



PH Violence intrafamiliale (VIF)

		2000	2013	2014	2015	2016	2017	2018	2019	2020	2021	2022	2023
VIF: physique, dans le couple	Sem 1	2	19	20	15	15	20	12	22	21	11	23	17
	Sem 2	8	15	20	22	14	19	21	22	15	12	21	14
	<b>Total</b>	<b>10</b>	<b>34</b>	<b>40</b>	<b>37</b>	<b>29</b>	<b>39</b>	<b>33</b>	<b>44</b>	<b>36</b>	<b>23</b>	<b>44</b>	<b>31</b>
VIF: physique, envers des descendants	Sem 1		4	3	5	8	7	3	8	6	7	7	8
	Sem 2	1	2	1	6	4	7	7	8	4	11	5	5
	<b>Total</b>	<b>1</b>	<b>6</b>	<b>4</b>	<b>11</b>	<b>12</b>	<b>14</b>	<b>10</b>	<b>16</b>	<b>10</b>	<b>18</b>	<b>12</b>	<b>13</b>
VIF: physique, envers d'autres membres	Sem 1	4	1	7	6	6	2	2	5	4	9	6	2
	Sem 2	2	7	7	5	4	2	3	6	4	8	3	10
	<b>Total</b>	<b>6</b>	<b>8</b>	<b>14</b>	<b>11</b>	<b>10</b>	<b>4</b>	<b>5</b>	<b>11</b>	<b>8</b>	<b>17</b>	<b>9</b>	<b>12</b>
VIF: sexuelle, dans le couple	Sem 1						1					2	
	Sem 2							1	2				
	<b>Total</b>						<b>1</b>	<b>1</b>	<b>2</b>			<b>2</b>	
VIF: sexuelle, envers des descendants	Sem 1			2	1	2	2			2			
	Sem 2		1			1	1	2	1				
	<b>Total</b>		<b>1</b>	<b>2</b>	<b>1</b>	<b>3</b>	<b>3</b>	<b>2</b>	<b>1</b>	<b>2</b>			
VIF: sexuelle, envers d'autres membres	Sem 1				1	1				1			
	Sem 2					1							
	<b>Total</b>				<b>1</b>	<b>2</b>				<b>1</b>			
VIF: psychique, dans le couple	Sem 1	13	7	11	20	15	29	14	9	7	12	12	18
	Sem 2	4	24	23	17	22	18	22	13	15	12	3	14
	<b>Total</b>	<b>17</b>	<b>31</b>	<b>34</b>	<b>37</b>	<b>37</b>	<b>47</b>	<b>36</b>	<b>22</b>	<b>22</b>	<b>24</b>	<b>15</b>	<b>32</b>
VIF: psychique, envers des descendants	Sem 1					4	3	4	3	2	5	3	2
	Sem 2					5	6	3	2	5	4	4	5
	<b>Total</b>					<b>9</b>	<b>9</b>	<b>7</b>	<b>5</b>	<b>7</b>	<b>9</b>	<b>7</b>	<b>7</b>



PH Violence intrafamiliale (VIF)

		2000	2013	2014	2015	2016	2017	2018	2019	2020	2021	2022	2023
VIF: psychique, envers d'autres membres	Sem 1		1	2	1	2	4	3	1	2		1	
	Sem 2			1	2		2		3	4	5	2	2
Total			1	3	3	2	6	3	4	6	5	3	2
VIF: économique, dans le couple	Sem 1		4	2		3	4	1	1			1	
	Sem 2	2	1		1	2	2					2	
Total		2	5	2	1	5	6	1	1			3	
VIF: économique, envers des descendants	Sem 1						1		1				
	Sem 2					1	2	1				1	
Total						1	3	1	1			1	
VIF: économique, envers d'autres membres	Sem 1	3	1	3	2	1		2	2	1		1	3
	Sem 2	6	1	1			1	1				2	
Total		9	2	4	2	1	1	3	2	1		3	3



PH Hormones et dopage

		2000	2013	2014	2015	2016	2017	2018	2019	2020	2021	2022	2023
Dopage humain	Sem 1		1		1	1			1	2			
	Sem 2	1	1										
	<b>Total</b>	<b>1</b>	<b>2</b>		<b>1</b>	<b>1</b>			<b>1</b>	<b>2</b>			
Engraissement illégal	Sem 1										1		
	<b>Total</b>										<b>1</b>		



PH Drogues

		2000	2013	2014	2015	2016	2017	2018	2019	2020	2021	2022	2023
Vente de cocaïne	Sem 1		1	1			1		1	2			1
	Sem 2								1	3	2	2	3
	Total		1	1			1		2	5	2	2	4
Production de drogues synthétiques	Sem 2								1				
	Total								1				
Vente de drogues synthétiques	Sem 1		1		1	3		1	1	1			
	Sem 2				1	1					2		1
	Total		1		2	4		1	1	1	2		1
Production de cannabis (culture)	Sem 1									1	1		1
	Sem 2							1	1	1			1
	Total							1	1	2	1		2
Import-export de cannabis en grande quantité	Sem 2									1			
	Total									1			
Vente de cannabis en grande quantité	Sem 1										1		
	Sem 2									1			
	Total									1	1		
Import-export d'héroïne	Sem 2				1								
	Total				1								
Vente-traffic d'héroïne	Sem 1							1					
	Total							1					



PH Trafic d'armes

		2000	2013	2014	2015	2016	2017	2018	2019	2020	2021	2022	2023
Commerce et production d'arme à feu et mun.	Sem 1				1				1	1			
	Sem 2					2							
Total					1	2			1	1			
Commerce et production d'arme non à feu	Sem 1					2							
	Total					2							



PH Traite des êtres humains

		2000	2013	2014	2015	2016	2017	2018	2019	2020	2021	2022	2023
TEH - exploitation économique	Sem 1			1									
	Sem 2		1										
	<b>Total</b>		<b>1</b>	<b>1</b>									
TEH - exploitation sexuelle	Sem 1			1	2				2	2			
	Sem 2		2	1	1		1		2				
	<b>Total</b>		<b>2</b>	<b>2</b>	<b>3</b>		<b>1</b>		<b>4</b>	<b>2</b>			





PH Violence dans l'espace public

		2000	2013	2014	2015	2016	2017	2018	2019	2020	2021	2022	2023
Violence physique (transport public)	Sem 1		1				1		2			2	
	Sem 2					2					1		1
Total			1			2	1		2		1	2	1
Violence physique (voie publique)	Sem 1	6	12	10	9	7	10	3	9	5	9	8	10
	Sem 2	4	5	11	7	9	18	13	10	11	12	8	4
Total		10	17	21	16	16	28	16	19	16	21	16	14
Violence physique (autre endroit public)	Sem 1	1	5		1			2	3	1	3	4	2
	Sem 2	1	4	1	3	1	4		2	1		7	
Total		2	9	1	4	1	4	2	5	2	3	11	2
Violence physique (endroit accessible au public)	Sem 1	11	5	10	4	6	5	9	10	7	2	8	9
	Sem 2	8	5	8	7	8	4	5	6	2	5	5	8
Total		19	10	18	11	14	9	14	16	9	7	13	17
Violence sexuelle (transport public)	Sem 1						1	1					
	Sem 2						1						
Total							2	1					
Violence sexuelle (voie publique)	Sem 1	1		2	3	4	2	1	4	1	2	1	
	Sem 2			4	3	2			5	2	2	1	
Total		1		6	6	6	2	1	9	3	4	2	
Violence sexuelle (autre endroit public)	Sem 1	1	2	2				2	2	2	1	1	
	Sem 2		2	2		1			2	2	2		
Total		1	4	4		1		2	4	4	3	1	
Violence sexuelle (endroit accessible au public)	Sem 1	1	1			1	1	1	3			1	
	Sem 2	1	1			3			2	2		3	2
Total		2	2			4	1	1	5	2		4	2



PH Violence dans l'espace public

		2000	2013	2014	2015	2016	2017	2018	2019	2020	2021	2022	2023
Violence psychique (transport public)	Sem 1		1										
	Sem 2							1			1		
	<b>Total</b>		<b>1</b>					<b>1</b>			<b>1</b>		
Violence psychique (voie publique)	Sem 1	4	4	9	6	6	4	6	11	3	10	7	4
	Sem 2	3	9	10	5	6	13	5	3	9	7	4	10
	<b>Total</b>	<b>7</b>	<b>13</b>	<b>19</b>	<b>11</b>	<b>12</b>	<b>17</b>	<b>11</b>	<b>14</b>	<b>12</b>	<b>17</b>	<b>11</b>	<b>14</b>
Violence psychique (autre endroit public)	Sem 1	1	5	1	2	1	2		1	1	1	2	3
	Sem 2	1	1	2	3					4	1	6	2
	<b>Total</b>	<b>2</b>	<b>6</b>	<b>3</b>	<b>5</b>	<b>1</b>	<b>2</b>		<b>1</b>	<b>5</b>	<b>2</b>	<b>8</b>	<b>5</b>
Violence psychique (endroit accessible au public)	Sem 1	2	6	6	4	3	4	7	2	4	10	6	5
	Sem 2	7	2	14	4	5	2	4	5	6	6	2	10
	<b>Total</b>	<b>9</b>	<b>8</b>	<b>20</b>	<b>8</b>	<b>8</b>	<b>6</b>	<b>11</b>	<b>7</b>	<b>10</b>	<b>16</b>	<b>8</b>	<b>15</b>
Vol à main armée (voie publique)	Sem 1	4	2			1					1		
	Sem 2				1	1				1			1
	<b>Total</b>	<b>4</b>	<b>2</b>		<b>1</b>	<b>2</b>				<b>1</b>	<b>1</b>		<b>1</b>
Vol à main armée (autre endroit public)	Sem 1								1	1			
	Sem 2	1								1			
	<b>Total</b>	<b>1</b>							<b>1</b>	<b>2</b>			
Vol à main armée (endroit accessible au public)	Sem 1	4	1		1		1	1	1	1	1		
	Sem 2		1	3	3		2	2		1			
	<b>Total</b>	<b>4</b>	<b>2</b>	<b>3</b>	<b>4</b>		<b>3</b>	<b>3</b>	<b>1</b>	<b>2</b>	<b>1</b>		
Vol avec violence sans arme (transport public)	Sem 1		1										
	Sem 2						1						
	<b>Total</b>		<b>1</b>				<b>1</b>						



PH Violence dans l'espace public

		2000	2013	2014	2015	2016	2017	2018	2019	2020	2021	2022	2023
Vol avec violence sans arme (voie publique)	Sem 1	9	3	4	4	1	5	3	1	1	1		2
	Sem 2	4	4	2	2	1		3	2	2	1	1	2
<b>Total</b>		<b>13</b>	<b>7</b>	<b>6</b>	<b>6</b>	<b>2</b>	<b>5</b>	<b>6</b>	<b>3</b>	<b>3</b>	<b>2</b>	<b>1</b>	<b>4</b>
Vol avec violence sans arme (autre endroit public)	Sem 1		1						2				
	Sem 2					1		1					
<b>Total</b>			<b>1</b>			<b>1</b>		<b>3</b>					
Vol avec violence sans arme (endr. acces. au pub.)	Sem 1	3	1	1	1			1		1	2	1	1
	Sem 2	2	3	1	1	2	1		1	1			3
<b>Total</b>		<b>5</b>	<b>4</b>	<b>2</b>	<b>2</b>	<b>2</b>	<b>1</b>	<b>1</b>	<b>1</b>	<b>2</b>	<b>2</b>	<b>1</b>	<b>4</b>



PH Autre

		2000	2013	2014	2015	2016	2017	2018	2019	2020	2021	2022	2023
Faux policiers	Sem 2		1										
	Total		1										
Terrorisme, extrémisme et radicalisme	Sem 1			1									
	Sem 2		1										1
Total			1	1									1
Cyberharcèlement	Sem 1	6	1	5	7	2	4	2	3	8	12	9	7
	Sem 2	4	2	4	2	5	5	10	1	6	3	8	9
Total		10	3	9	9	7	9	12	4	14	15	17	16
Fraude à l'identité	Sem 1		4	9	3	7	5	8	1	6	9	14	13
	Sem 2	1	3	5	4	6	6	9	4	15	10	8	14
Total		1	7	14	7	13	11	17	5	21	19	22	27



**Edegem**

**2022**

**FC Vol moyen de transport**

	Jan	Fév	Mar	Avr	Mai	Juin	Juil	Août	Sep	Oct	Nov	Déc	Total
Vol de voiture								1			1		2
Vol de vélomoteur										1		1	2
Vol de vélo	6	5	4	7	4	7	2	4	12	5	14	6	76

**FC Cambriolage**

	Jan	Fév	Mar	Avr	Mai	Juin	Juil	Août	Sep	Oct	Nov	Déc	Total
Cambriolage dans habitation	17	10	13	5	16	9	3	7	9	16	12	13	130
Cambriolage ds entreprise ou commerce			1		3		2		1	3	1		11
Cambriolage ds service public ou bâtiment administ		2		2	3	1		1				1	10
Cambriolage dans bâtiment (total)	17	12	14	7	22	10	5	8	10	19	13	14	151

**FC Vol autre**

	Jan	Fév	Mar	Avr	Mai	Juin	Juil	Août	Sep	Oct	Nov	Déc	Total
Vol à main armée					1								1
Vol avec violence sans arme		1			2		2		1	1	1	1	9
Vol dans ou sur un véhicule	1	3	1	1	3	2	5	1	8	5	3	4	37
Vol à l'arraché			1			1		1	1	1			5
Vol à la tire					2		1	1	1				5
Vol à l'étalage	2	1			2	2	1		3	1		1	13
Vol par ruse		1		1		2		1					5
Vol de métaux	1												1
Vol sur les chantiers						1		1		1	1		4



### Criminalité ICT

	Jan	Fév	Mar	Avr	Mai	Juin	Juil	Août	Sep	Oct	Nov	Déc	Total
Fraude de cartes de paiements	1				1	1	1	1	3		2		10
Phishing	2	6	4	4	2	3	3	4	3	3	4	1	39

### FC Autre

	Jan	Fév	Mar	Mai	Juin	Juil	Sep	Oct	Déc	Total
Violence contre les métiers d'intérêt général	1			1	1	2			2	7
Dégradation de voiture		2	1		1	1	1	1		7
Rixe au couteau					1					1

### PH Violence intrafamiliale (VIF)

	Jan	Fév	Mar	Avr	Mai	Juin	Juil	Août	Sep	Oct	Nov	Déc	Total
VIF: physique, dans le couple	2	3	2	3	6	7	3	6	5	4	2	1	44
VIF: physique, envers des descendants	1		1	3	1	1	1	1	2		1		12
VIF: physique, envers d'autres membres	1		1	1	2	1		2				1	9
VIF: sexuelle, dans le couple	2												2
VIF: psychique, dans le couple	3	3	2	2		2		1		1	1		15
VIF: psychique, envers des descendants	2		1				2	1	1				7
VIF: psychique, envers d'autres membres		1							1		1		3
VIF: économique, dans le couple		1								2			3
VIF: économique, envers des descendants									1				1
VIF: économique, envers d'autres membres		1							1		1		3

### PH Drogues

	Août	Déc	Total
Vente de cocaïne	1	1	2



**PH Violence dans l'espace public**

	Jan	Fév	Mar	Avr	Mai	Juin	Juil	Août	Sep	Oct	Nov	Déc	Total
Violence physique (transport public)			1		1								2
Violence physique (voie publique)	1	1		1	2	3	3			1	3	1	16
Violence physique (autre endroit public)			2	2			1		3	2		1	11
Violence physique (endroit accessible au public)	3				4	1	2	1		1		1	13
Violence sexuelle (voie publique)					1				1				2
Violence sexuelle (autre endroit public)						1							1
Violence sexuelle (endroit accessible au public)	1						1	1	1				4
Violence psychique (voie publique)	2	1		2	2		1	2			1		11
Violence psychique (autre endroit public)			1	1			2		1	3			8
Violence psychique (endroit accessible au public)	1	1	1	1		2			1			1	8
Vol avec violence sans arme (voie publique)											1		1
Vol avec violence sans arme (endr. acces. au pub.)		1											1

**PH Autre**

	Jan	Fév	Mar	Avr	Mai	Juin	Juil	Août	Sep	Oct	Nov	Déc	Total
Cyberharcèlement	2		2	1	2	2	1	1	4	1		1	17
Fraude à l'identité		3	3	1	3	4	1	1	1	1	2	2	22



2023

**FC Vol moyen de transport**

	Jan	Fév	Mar	Avr	Mai	Juin	Juil	Août	Sep	Oct	Nov	Déc	Total
Vol de voiture				1					1				2
Vol de vélomoteur				3	1			1		1			6
Vol de vélo	4	4	7	12	3	2	4	3	6	7	1	3	56

**FC Cambriolage**

	Jan	Fév	Mar	Avr	Mai	Juin	Juil	Août	Sep	Oct	Nov	Déc	Total
Cambriolage dans habitation	8	3	11	8	8	1	10	4	4	16	27	20	120
Cambriolage ds entreprise ou commerce	1	1		1	1	1		1					6
Cambriolage ds service public ou bâtiment administ	1	1		4		1		1					8
Cambriolage dans bâtiment (total)	10	5	11	13	9	3	10	6	4	16	27	20	134

**FC Vol autre**

	Jan	Fév	Mar	Avr	Mai	Juin	Juil	Août	Sep	Oct	Nov	Déc	Total
Vol à main armée										1			1
Vol avec violence sans arme				2	1	1		2	1		2		9
Vol dans ou sur un véhicule	7	7	2	5	1	3	3	8		3		3	42
Vol d'armes et explosifs											1		1
Arrachage de sac à main						1							1
Vol à l'arraché						2					1		3
Vol à la tire	1		2					4		3	1		11
Vol à l'étagère	1		3	4	2	3	4	2	6	3		1	29
Vol par ruse		1	1		1		1			1		1	6
Vol de métaux											1		1
Vol sur les chantiers								2			2		4





### Criminalité ICT

	Jan	Fév	Mar	Avr	Juin	Juil	Août	Sep	Oct	Nov	Déc	Total
Fraude de cartes de paiements		13	2		1	3	1	1	2	4	1	28
Phishing	2	1	2	1	2	2	5	8	5	2	2	32
Shouldersurfing		7	1									8
Skimming		3										3

### FC Autre

	Fév	Mai	Juil	Sep	Oct	Nov	Déc	Total
Violence contre les métiers d'intérêt général		1		1				2
Dégradation de voiture	2	1	2	1	2	2	2	12

### PH Violence intrafamiliale (VIF)

	Jan	Fév	Mar	Avr	Mai	Juin	Juil	Août	Sep	Oct	Nov	Déc	Total
VIF: physique, dans le couple	5	2	2	3	4	1		4	2	2	3	3	31
VIF: physique, envers des descendants	1	2	2		2	1			1	1	2	1	13
VIF: physique, envers d'autres membres			1			1		2	1	3	2	2	12
VIF: psychique, dans le couple	2	3	6	2	4	1	2	5	4		2	1	32
VIF: psychique, envers des descendants		1		1					3		2		7
VIF: psychique, envers d'autres membres								1				1	2
VIF: économique, envers d'autres membres	1					2							3

### PH Drogues

	Fév	Avr	Août	Sep	Oct	Total
Vente de cocaïne		1	1	1	1	4
Vente de drogues synthétiques			1			1
Production de cannabis (culture)	1		1			2



**PH Violence dans l'espace public**

	Jan	Fév	Mar	Avr	Mai	Juin	Juil	Août	Sep	Oct	Nov	Déc	Total
Violence physique (transport public)											1		1
Violence physique (voie publique)	3	3			1	3		2				2	14
Violence physique (autre endroit public)					2								2
Violence physique (endroit accessible au public)	3		1	2	1	2	2		2		3	1	17
Violence sexuelle (endroit accessible au public)										1		1	2
Violence psychique (voie publique)		2			1	1		3	3	2	1	1	14
Violence psychique (autre endroit public)				2		1					1	1	5
Violence psychique (endroit accessible au public)	3	1		1			2	3	1	2	1	1	15
Vol à main armée (voie publique)										1			1
Vol avec violence sans arme (voie publique)					1	1			1		1		4
Vol avec violence sans arme (endr. acces. au pub.)				1				2			1		4

**PH Autre**

	Jan	Fév	Mar	Avr	Mai	Juin	Juil	Août	Sep	Oct	Nov	Déc	Total
Terrorisme, extrémisme et radicalisme											1		1
Cyberharcèlement	1	2		2	1	1	3	2	2	1	1		16
Fraude à l'identité	2	1	2	3	2	3	1	2	6	2		3	27

# ***STATISTIQUES POLICIERES DE CRIMINALITE***

---

***LIEU DE PERPETRATION: COMMUNE***

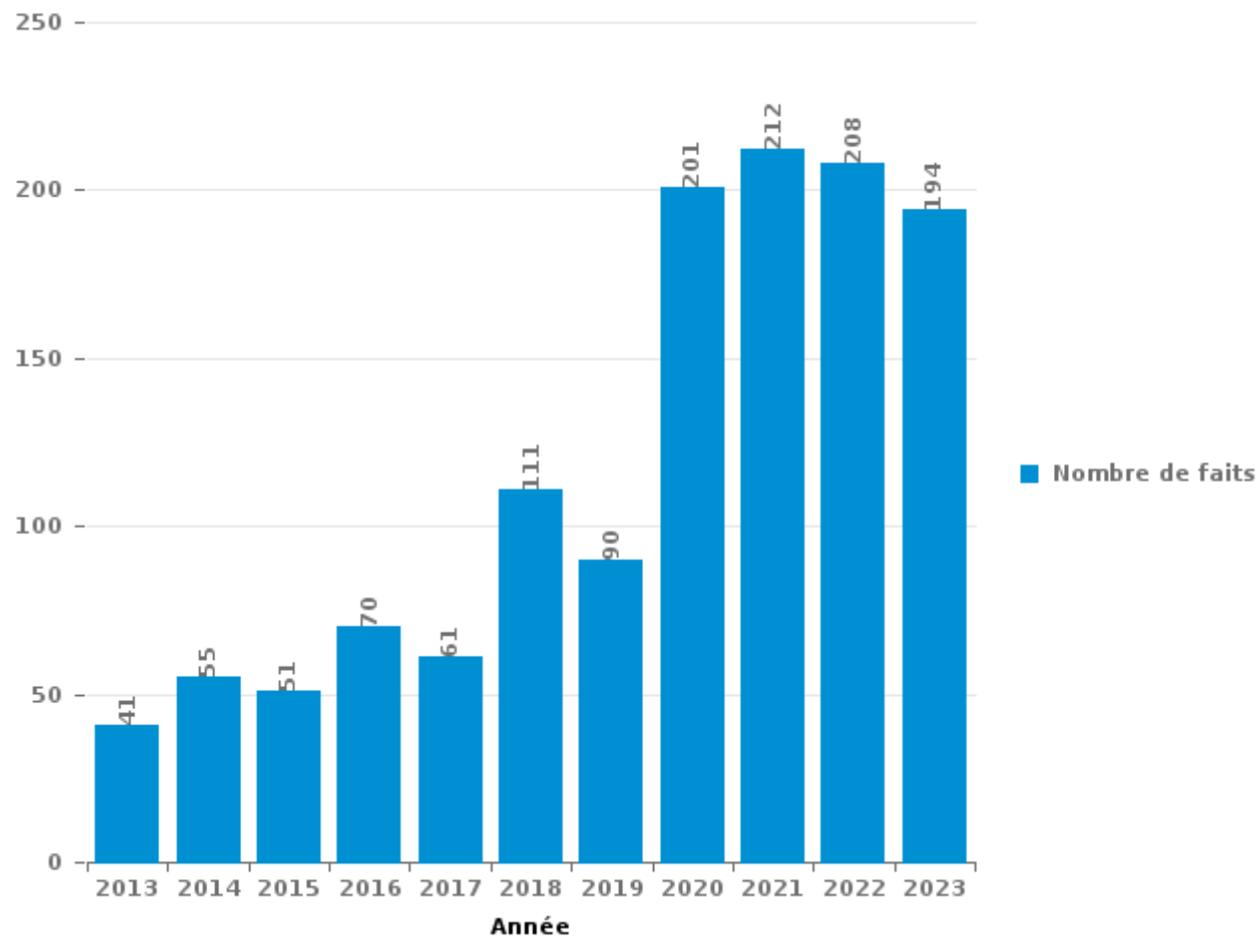
**Edegem**

***PARTIE III : ICT***



**Edegem**

Nombre total de délits avec un élément ICT/online, depuis 2013





Criminalité ICT/online au sens strict

Infractions (exhaustif)

	2013	2014	2015	2016	2017	2018	2019	2020	2021	2022	2023
Criminalité informatique: Faux en informatique:		3			1	1	2	3	3	3	3
Criminalité informatique: Fraude informatique:	14	19	16	21	15	29	25	40	67	88	94
Criminalité informatique: Hacking:	2	3	5	2	6	6	8	3	13	8	7
Criminalité informatique: Sabotage:	1				1				1	1	
Infr. contre autres valeurs morales et sentiments: Violation de communication par particulier:									1		
<b>Total:</b>	<b>17</b>	<b>25</b>	<b>21</b>	<b>23</b>	<b>23</b>	<b>36</b>	<b>35</b>	<b>46</b>	<b>85</b>	<b>100</b>	<b>104</b>

Figures criminelles (à considérer spécifiquement – ne pas additionner avec d'autres éléments – risque de double comptage!)

	2013	2014	2015	2016	2017	2018	2019	2020	2021	2022	2023
Fraude de cartes de paiements	10	13	9	9	8	17	9	6	10	10	28
Phishing	1						3	5	35	39	32
Shouldersurfing	2	1	2		3	4	1	1			8
Skimming	1		1	1					2		3



## Criminalité ICT/online au sens large

Infractions (uniquement si code-fait existe)

	2013	2014	2015	2016	2017	2018	2019	2020	2021	2022	2023
Armes et explosifs: Autre: Vente par correspondance/internet d'autre arme				1							
Fraude: Escroquerie: Fraude par internet	22	24	23	31	31	60	51	132	100	73	74
Infr. contre autres valeurs morales et sentiments: Cyberlokkung (leurre de mineur par ICT):											1
Infr. contre les moeurs: Grooming (contact par ICT avec mineur < 16 ans):							1				
Infr. contre les moeurs: Pornographie enfantine: Accès pornographie enfantine via technologie			1				1				
Infr. contre les moeurs: Voyeurisme: Diffusion enregistrement nudité ou intimité					2		1	2	2	3	
<b>Total:</b>	<b>22</b>	<b>24</b>	<b>24</b>	<b>32</b>	<b>33</b>	<b>60</b>	<b>54</b>	<b>134</b>	<b>102</b>	<b>76</b>	<b>75</b>

Figures criminelles (à considérer spécifiquement – ne pas additionner avec d'autres éléments – risque de double comptage!)

	2013	2014	2015	2016	2017	2018	2019	2020	2021	2022	2023
Cyberharcèlement	3	9	9	7	9	12	4	14	15	17	16

# ***STATISTIQUES POLICIERES DE CRIMINALITE***

---

***LIEU DE PERPETRATION: COMMUNE***

**Edegem**

***PARTIE IV : DESTINATION LIEU***



Edegem

Vol et extorsion

	2000	2013	2014	2015	2016	2017	2018	2019	2020	2021	2022	2023
Habitation: maison	244	146	171	120	142	110	94	135	78	57	110	89
Voie publique	158	99	114	116	148	140	95	81	58	79	111	100
Habitation: appartement	39	38	45	38	69	29	38	45	38	40	33	44
Magasin	63	55	41	25	40	29	21	20	23	15	19	33
Hôpital	16	49	67	33	49	30	17	14	11	6	15	15
Habitation: allée	23	14	14	16	23	39	27	42	14	8	10	13
Parking	29	22	23	18	11	23	8	21	12	14	12	9
Culture et loisirs	16	13	16	14	22	32	24	15	5	4	7	4
Inconnue	26	7	11	11	22	30	16	21	10	6	5	4
Infrastructure sportive	15	13	7	5	24	9	16	12	5	9	3	4
Habitation: non précisée	7	14	16	11	17	13	7	12	7	5	3	6
Institution d'enseignement	17	17	6	9	21	7	8	6	4	4	7	5
Horeca	20	11	11	8	8	6	17	3	2	1	10	6
Habitation: dépendances	9	6	9	17	6	11	11	11	7	2	8	2
Habitation: garage	12	8	5	3	3	5	8	11	3	1	18	11
Emplacement de vélo	2	6	2	6	3	3	6	8	12	4	11	8
Autre	9	7	5	8	10	1	7	7	1	1	2	3
Entreprise	8	4	10	6	6	9	6	2		2	2	1
Chantier	1	5	6	5	5	4	7	3	5	3	4	4
Moyen de transport: voiture	24	2	1	1	2	8	1		1		1	3
Maison de repos		2	5	3	3	2	2		4	4	4	14
Service public	5	6	1	3	9	1	4	1		1	1	2
Service	2	1	4	3	5	2	1	4		3	1	
Edifice religieux / lieu du culte	1	1	1	1	6	3			1	1	4	5
Médecin / dentiste / pharmacien	3	1	2	2	1	4		1	5	1	1	1
Station essence	4		3	3	3	3			1			3
Banque / institution financière	1	2		3	1	2	1	1	4		4	
Terrain	7				1		1		1	2	2	1
Moyen de transport: autobus / autocar	1	5	1		2	2			1		1	1
Stade	2	2	2	3	2	1			1			
Bâtiment administratif	2	1	1	2	2	2	1				1	
Arrêt de bus / tram	1	1			4	2		1				1
Cimetière		2			2		1	1	1			
Habitation: autre	1	2			1	1	1		1			
Moyen de transport: camion	1		2		1		2			1		
Moyen de transport: autre	1		1		1	1	1					1
Aéroport		1	1	2	1							
Station de bus / métro et gare de chemin de fer		1					1	1				
Guichet automatique								1				1
Moyen de transport: train / tram / métro			1						1			
<b>Total</b>	<b>769</b>	<b>564</b>	<b>605</b>	<b>495</b>	<b>676</b>	<b>564</b>	<b>450</b>	<b>480</b>	<b>317</b>	<b>274</b>	<b>410</b>	<b>394</b>





Edegem

Dégradation de la propriété

	2000	2013	2014	2015	2016	2017	2018	2019	2020	2021	2022	2023
Voie publique	40	61	20	30	37	46	37	20	11	6	4	12
Habitation: résidence principale	13	18	18	16	21	22	14	8	5	11	8	8
Parking	15	14	12	6	6	16	8	9	3	1	3	2
Habitation: allée	6	6	7	10	5	1	3			2	1	4
Habitation: jardin	6	6	4	3	5		1	1	2	1	1	
Infrastructure sportive	6	1		2	4	6	4		1			1
Culture et loisirs	4	1	2	2	1	3	4	3	1	1		
Habitation: non précisée	1	3	1	4	3	4	2	2				
Institution d'enseignement	3	4			3	2	2		1		1	1
Autre	1	4	1	1	1	3	3	1		1		
Bureau de police		2	3	3		5	2					1
Inconnue	1	7		2		3		1	1			1
Horeca	1		1	4	1	3	1		1		1	
Hôpital		3	3		1	3						2
Arrêt de bus / tram	1	1			3	3					1	
Habitation: garage	2	2		3	2							
Moyen de transport: voiture	5	1			1						1	
Terrain	3		2		1	1						
Bâtiment administratif	1	4					1					
Magasin	1		2			1		2				
Chantier	2	1	1						1			
Cimetière					5							
Habitation: dépendances	1	1	1	1		1						
Service	1	1	1						2			
Entreprise	2				2							
Service public							1	1		1		
Banque / institution financière		1				1						
Edifice religieux / lieu du culte			1				1					
Station essence									1		1	
Médecin / dentiste / pharmacien					1							
Stade												
<b>Total</b>	<b>116</b>	<b>142</b>	<b>81</b>	<b>87</b>	<b>103</b>	<b>124</b>	<b>84</b>	<b>48</b>	<b>30</b>	<b>24</b>	<b>22</b>	<b>32</b>



Edegem

Infractions contre l'intégrité physique

	2000	2013	2014	2015	2016	2017	2018	2019	2020	2021	2022	2023
Habitation	20	49	59	57	48	44	44	61	53	54	56	51
Voie publique	13	23	24	18	19	28	21	19	16	25	28	16
Hôpital	5		6	2	4	3	1	3	2	3	8	8
Culture et loisirs	1		3	4	2	3	4	6		1	1	2
Horeca	6	5	2	4	2	2	3	1	1		1	
Parking	6		3	1	1	1	4		1		2	5
Institution d'enseignement	1	3	2	3	3	1	1	2	1		1	5
Infrastructure sportive	1	1	3	1	1	1	2	2	1	1	2	2
Inconnue		1	1	1	2	1	3	1	1	1	1	3
Terrain		1	1	2	2		2		1	1	1	
Habitation: allée			1	3	1					1	2	1
Service public	1		2		1	1	1	1	1	1		
Habitation: jardin			1		1					6		
Arrêt de bus / tram					2	2				1	1	1
Magasin	1	1	1	1			1		1			
Entreprise	2		1						1		1	
Maison de repos					2	1		1			1	
Moyen de transport: autobus / autocar		1			2			2				
Bureau de police				1		1					1	
Moyen de transport: autre								1			1	1
Stade	1							1	1			
Station essence					1					1		1
Aéroport					1							
Autre						1						
Banque / institution financière										1		
Bâtiment administratif		1										
Médecin / dentiste / pharmacien		1										
Service				1								
<b>Total</b>	<b>58</b>	<b>87</b>	<b>110</b>	<b>99</b>	<b>95</b>	<b>90</b>	<b>87</b>	<b>101</b>	<b>81</b>	<b>97</b>	<b>108</b>	<b>96</b>

# ***STATISTIQUES POLICIERES DE CRIMINALITE***

---

***LIEU DE PERPETRATION: COMMUNE***

**Edegem**

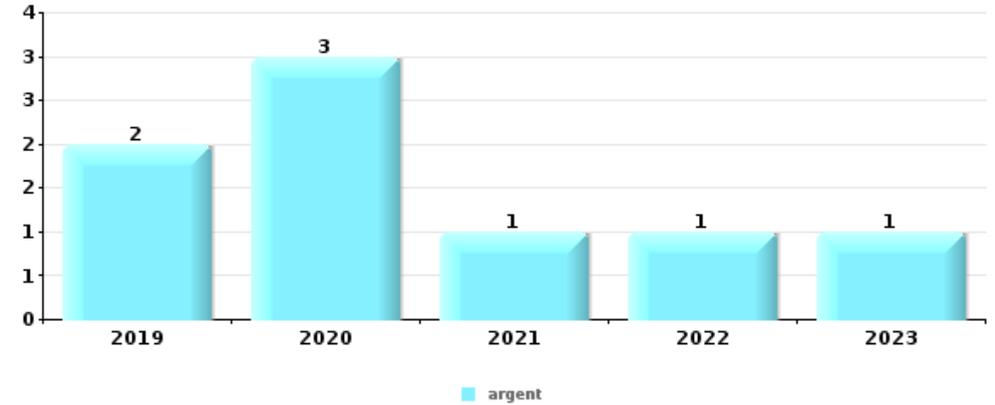
***PARTIE V : OBJETS ET MOYENS DE TRANSPORT***



**Edegem**

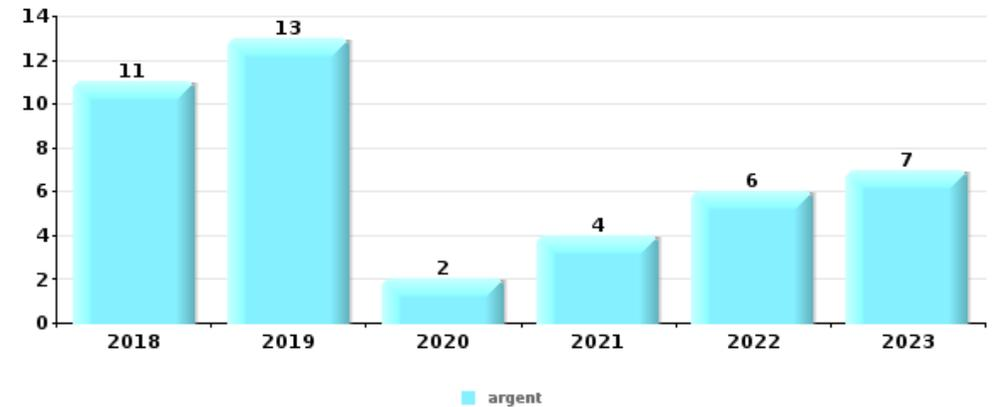
**Vol à main armée**

Top 5 Objets volés (sbd nombre de faits)		2018	2019	2020	2021	2022	2023
1	argent		2	3	1	1	1
2	GSM et accessoires		2	1	1	1	
3	carte bancaire / carte de crédit		2			1	
4	bijouterie / montre		1			1	
4	clé		1			1	
4	document véhicule		1		1		
4	ordinateur et accessoires				1	1	
4	plaque d'immatriculation		1		1		
4	sac à main			1		1	



**Vol dans ou sur un véhicule**

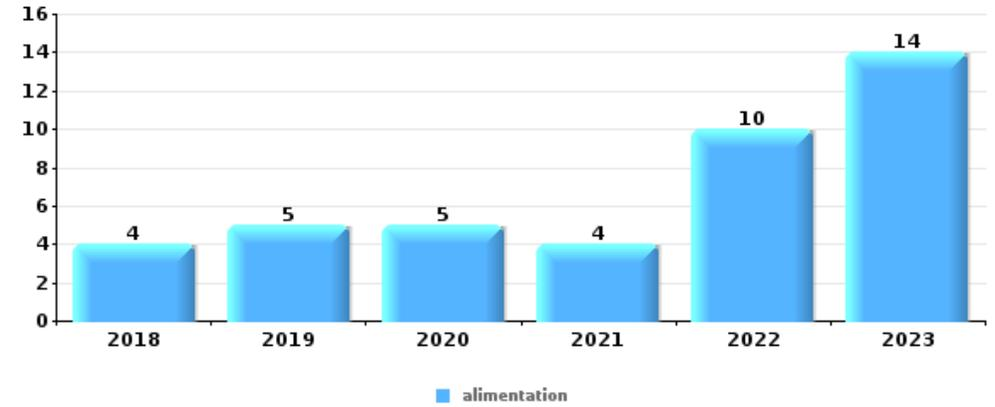
Top 5 Objets volés (sbd nombre de faits)		2018	2019	2020	2021	2022	2023
1	argent	11	13	2	4	6	7
2	carte bancaire / carte de crédit	8	10	1	6	5	2
3	permis de conduire	4	10	1	6	6	
4	ordinateur et accessoires	9	7	2	2	4	2
5	carte d'identité / passeport	2	8	1	6	5	2
5	pièce de moyen de transport	7	4	2		3	8





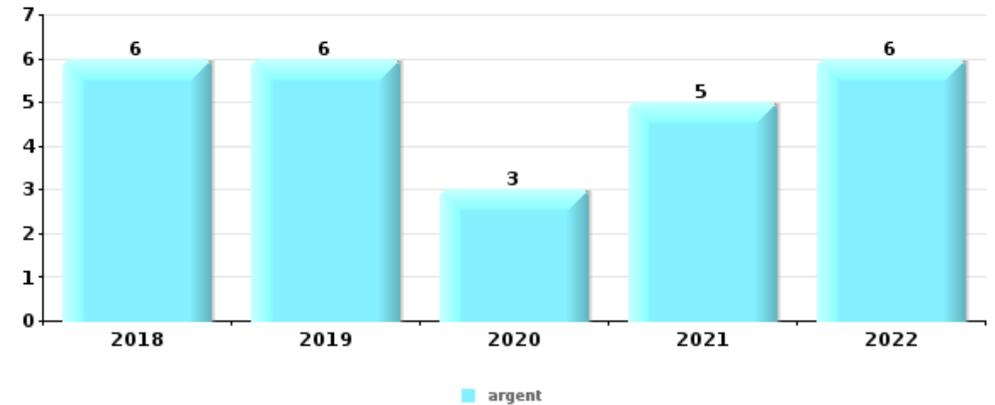
Vol à l'étalage

Top 5 Objets volés (sbd nombre de faits)		2018	2019	2020	2021	2022	2023
1	alimentation	4	5	5	4	10	14
2	tabac			1		1	12
3	vêtement	1	2	2	2	1	
4	parfum / produit de beauté		1	2			
5	GSM et accessoires			2			
5	portefeuille		1	1			
5	sac à main		1	1			



Cambrilage ds entreprise ou commerce

Top 5 Objets volés (sbd nombre de faits)		2018	2019	2020	2021	2022	2023
1	argent	6	6	3	5	6	
2	alimentation	3		1		2	
2	coffre-fort / coffret (argent) / caisse		1	2		2	1
4	carte bancaire / carte de crédit	1	2			1	
4	ordinateur et accessoires	2		2			
4	tabac	3				1	

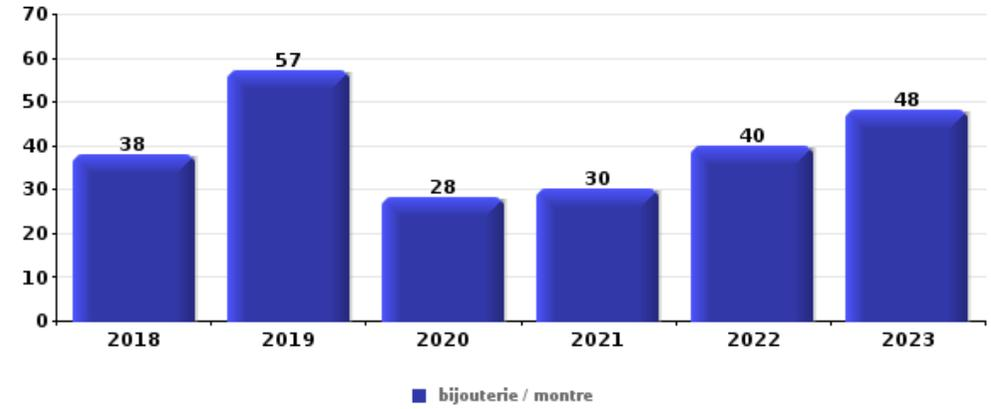




**Cambrassage dans habitation**

Top 5 Objets volés (sbd nombre de faits)

	2018	2019	2020	2021	2022	2023
<b>1 bijouterie / montre</b>	38	57	28	30	40	48
<b>2 argent</b>	24	32	17	22	27	31
<b>3 vêtement</b>	8	9	5	2	7	9
<b>4 sac à main</b>	4	6	5	5	7	6
<b>5 parfum / produit de beauté</b>	6	5	2	2	9	7



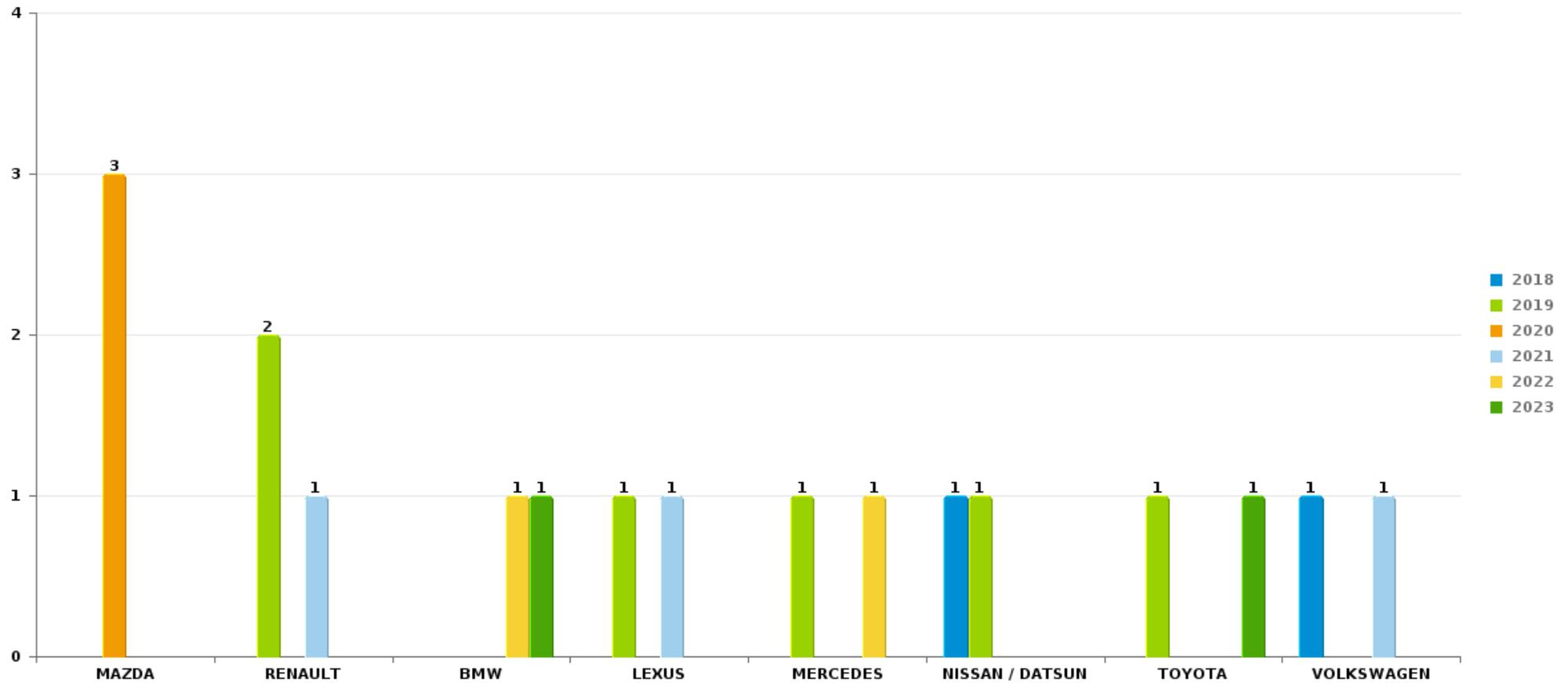
*Remarque: en ce qui concerne les objets, aucun total n'est reproduit étant donné que plusieurs objets peuvent avoir été volés lors d'un même fait.*



Edegem

Vol de voiture

Nombre de voitures volées par marque (Top 5)



# ***STATISTIQUES POLICIERES DE CRIMINALITE***

---

***LIEU DE PERPETRATION: COMMUNE***

**Edegem**

***PARTIE VI : SUSPECTS***





## Partie 1: Niveau FAITS (comptage du nombre de faits pour lesquels un certain type de suspect est impliqué)

### 1.1. Nombre d'infractions selon le sexe des suspects identifiés (par catégorie principale)

Étant donné que, tant un suspect identifié masculin qu'un suspect identifié féminin peuvent être impliqués lors d'un même fait, il est possible que la somme des colonnes «Hommes» et «Femmes» soit supérieure à la valeur de la colonne «Total...» (voir également la note méthodologique)

#### Edegem

2023

Catégorie principale / Sexe	Nombre total de faits avec au moins 1 suspect	Hommes	%	Femmes	%
Drogues	50	43	86,0%	8	16,0%
Vol et extorsion	45	43	95,6%	3	6,7%
Infr. contre l'intégrité physique	42	32	76,2%	22	52,4%
Fraude	33	28	84,8%	10	30,3%
Infr. contre autres valeurs morales et sentiments	23	15	65,2%	8	34,8%
Infr. contre la sécurité publique	14	13	92,9%	1	7,1%
Infr. contre l'autorité publique	13	11	84,6%	3	23,1%
Ivresse et alcool	13	6	46,2%	7	53,8%
Législation sur les étrangers	13	13	100,0%	2	15,4%
Criminalité informatique	10	8	80,0%	3	30,0%
Infr. contre la foi publique	10	7	70,0%	3	30,0%
Protection de la jeunesse	9	3	33,3%	6	66,7%
Registre de population	8	8	100,0%		
Armes et explosifs	6	4	66,7%	2	33,3%
Dégradation de la propriété	5	3	60,0%	2	40,0%
Infr. contre la famille	4	3	75,0%	1	25,0%

## CRIMINALITE ENREGISTREE: SUSPECTS



Catégorie principale / Sexe	Nombre total de faits avec au moins 1 suspect	Hommes	%	Femmes	%
Infr. contre les mœurs	4	4	100,0%		
Environnement	3	3	100,0%	1	33,3%
Carte d'identité	1			1	100,0%
Code pénal social	1	1	100,0%		
Infr. contre la liberté individuelle	1			1	100,0%
Législation économique	1	1	100,0%		
Protection des revenus publics	1	1	100,0%		
Santé publique	1			1	100,0%
<b>Total</b>	<b>311</b>	<b>250</b>	<b>80,4%</b>	<b>85</b>	<b>27,3%</b>



## 1.2. Nombre d'infractions selon le sexe des suspects identifiés (par figure criminelle)

Étant donné que, tant un suspect identifié masculin qu'un suspect identifié féminin peuvent être impliqués lors d'un même fait, il est possible que la somme des colonnes «Hommes» et «Femmes» soit supérieure à la valeur de la colonne «Total...» (voir également la note méthodologique)

### Edegem

2023

#### FC Vol moyen de transport

Figure criminelle / Sexe	Nombre total de faits avec au moins 1 suspect identifié	Hommes	%	Femmes	%
Vol de voiture	1	1	100,0%		
Vol de vélo	1	1	100,0%	1	100,0%
<b>Total</b>	<b>PA</b>	<b>PA</b>	<b>PA</b>	<b>PA</b>	<b>PA</b>

#### FC Cambriolage

Figure criminelle / Sexe	Nombre total de faits avec au moins 1 suspect identifié	Hommes	%
Cambriolage dans habitation	2	2	100,0%
Cambriolage ds entreprise ou commerce	4	4	100,0%
Cambriolage ds service public ou bâtiment administ	2	2	100,0%
Cambriolage dans bâtiment (total)	8	8	100,0%
<b>Total</b>	<b>PA</b>	<b>PA</b>	<b>PA</b>



**FC Vol autre**

Figure criminelle / Sexe	Nombre total de faits avec au moins 1 suspect identifié	Hommes	%
Vol avec violence sans arme	5	5	100,0%
Vol dans ou sur un véhicule	1	1	100,0%
Arrachage de sac à main	1	1	100,0%
Vol à l'arraché	1	1	100,0%
Vol à l'étalage	21	21	100,0%
Vol par ruse	2	2	100,0%
<b>Total</b>	<b>PA</b>	<b>PA</b>	<b>PA</b>

**Criminalité ICT**

Figure criminelle / Sexe	Nombre total de faits avec au moins 1 suspect identifié	Hommes	%	Femmes	%
Fraude de cartes de paiements	5	4	80,0%	1	20,0%
Phishing	2	2	100,0%	1	50,0%
Shouldersurfing	1	1	100,0%		
<b>Total</b>	<b>PA</b>	<b>PA</b>	<b>PA</b>	<b>PA</b>	<b>PA</b>

**FC Autre**

Figure criminelle / Sexe	Nombre total de faits avec au moins 1 suspect identifié	Hommes	%	Femmes	%
Violence contre les métiers d'intérêt général	1	1	100,0%		
Dégradation de voiture	3	1	33,3%	2	66,7%
<b>Total</b>	<b>PA</b>	<b>PA</b>	<b>PA</b>	<b>PA</b>	<b>PA</b>



**PH Violence intrafamiliale (VIF)**

Figure criminelle / Sexe	Nombre total de faits avec au moins 1 suspect identifié	Hommes	%	Femmes	%
VIF: physique, dans le couple	16	12	75,0%	14	87,5%
VIF: physique, envers des descendants	9	3	33,3%	9	100,0%
VIF: physique, envers d'autres membres	8	4	50,0%	4	50,0%
VIF: psychique, dans le couple	16	13	81,3%	3	18,8%
VIF: psychique, envers des descendants	6	6	100,0%		
VIF: psychique, envers d'autres membres	2	1	50,0%	1	50,0%
VIF: économique, envers d'autres membres	1	1	100,0%		
<b>Total</b>	<b>PA</b>	<b>PA</b>	<b>PA</b>	<b>PA</b>	<b>PA</b>

**PH Drogues**

Figure criminelle / Sexe	Nombre total de faits avec au moins 1 suspect identifié	Hommes	%	Femmes	%
Vente de cocaïne	3	3	100,0%		
Vente de drogues synthétiques	1	1	100,0%		
Production de cannabis (culture)	2	2	100,0%	1	50,0%
<b>Total</b>	<b>PA</b>	<b>PA</b>	<b>PA</b>	<b>PA</b>	<b>PA</b>



**PH Violence dans l'espace public**

Figure criminelle / Sexe	Nombre total de faits avec au moins 1 suspect identifié	Hommes	%	Femmes	%
Violence physique (voie publique)	7	7	100,0%	2	28,6%
Violence physique (autre endroit public)	2	1	50,0%	1	50,0%
Violence physique (endroit accessible au public)	8	8	100,0%	1	12,5%
Violence psychique (voie publique)	9	8	88,9%	1	11,1%
Violence psychique (autre endroit public)	5	4	80,0%	1	20,0%
Violence psychique (endroit accessible au public)	4	2	50,0%	2	50,0%
Vol avec violence sans arme (voie publique)	2	2	100,0%		
Vol avec violence sans arme (endr. acces. au pub.)	3	3	100,0%		
<b>Total</b>	<b>PA</b>	<b>PA</b>	<b>PA</b>	<b>PA</b>	<b>PA</b>

**PH Autre**

Figure criminelle / Sexe	Nombre total de faits avec au moins 1 suspect identifié	Hommes	%	Femmes	%
Terrorisme, extrémisme et radicalisme	1	1	100,0%		
Cyberharcèlement	9	8	88,9%	1	11,1%
Fraude à l'identité	10	8	80,0%	3	30,0%
<b>Total</b>	<b>PA</b>	<b>PA</b>	<b>PA</b>	<b>PA</b>	<b>PA</b>



### 1.3. Nombre d'infractions selon l'âge des suspects identifiés (par catégorie principale)

Étant donné que, tant un suspect identifié mineur qu'un suspect identifié majeur peuvent être impliqués lors d'un même fait, il est possible que la somme des colonnes «Mineur» et «Majeur» soit supérieure à la valeur de la colonne «Total...» (voir également la note méthodologique)

#### Edegem

2023

Catégorie principale / Âge	Nombre total de faits avec au moins 1 suspect identifié	Mineur	%	Majeur	%
Drogues	50	9	18,0%	42	84,0%
Vol et extorsion	45	11	24,4%	35	77,8%
Infr. contre l'intégrité physique	42	3	7,1%	40	95,2%
Fraude	33	1	3,0%	32	97,0%
Infr. contre autres valeurs morales et sentiments	23			23	100,0%
Infr. contre la sécurité publique	14	1	7,1%	13	92,9%
Infr. contre l'autorité publique	13	1	7,7%	12	92,3%
Ivresse et alcool	13			13	100,0%
Législation sur les étrangers	13	2	15,4%	11	84,6%
Criminalité informatique	10	1	10,0%	9	90,0%
Infr. contre la foi publique	10	2	20,0%	8	80,0%
Protection de la jeunesse	9	7	77,8%	2	22,2%
Registre de population	8			8	100,0%
Armes et explosifs	6	3	50,0%	3	50,0%
Dégradation de la propriété	5			5	100,0%
Infr. contre la famille	4			4	100,0%
Infr. contre les mœurs	4	1	25,0%	3	75,0%
Environnement	3			3	100,0%
Carte d'identité	1			1	100,0%
Code pénal social	1			1	100,0%
Infr. contre la liberté individuelle	1			1	100,0%
Législation économique	1			1	100,0%
Protection des revenus publics	1			1	100,0%
Santé publique	1			1	100,0%
<b>Total</b>	<b>311</b>	<b>42</b>	<b>13,5%</b>	<b>272</b>	<b>87,5%</b>



### 1.4. Nombre d'infractions selon l'âge des suspects identifiés (par figure criminelle)

Étant donné que, tant un suspect identifié mineur qu'un suspect identifié majeur peuvent être impliqués lors d'un même fait, il est possible que la somme des colonnes «Mineur» et «Majeur» soit supérieure à la valeur de la colonne «Total...»  
(voir également la note méthodologique)

#### Edegem

2023

#### FC Vol moyen de transport

Figure criminelle / Âge	Nombre total de faits avec au moins 1 suspect identifié	Majeur	%
Vol de voiture	1	1	100,0%
Vol de vélo	1	1	100,0%
Total	PA	PA	PA

#### FC Cambriolage

Figure criminelle / Âge	Nombre total de faits avec au moins 1 suspect identifié	Mineur	%	Majeur	%
Cambriolage dans habitation	2			2	100,0%
Cambriolage ds entreprise ou commerce	4	1	25,0%	3	75,0%
Cambriolage ds service public ou bâtiment administ	2			2	100,0%
Cambriolage dans bâtiment (total)	8	1	12,5%	7	87,5%
Total	PA	PA	PA	PA	PA



## CRIMINALITE ENREGISTREE: SUSPECTS



### FC Vol autre

Figure criminelle / Âge	Nombre total de faits avec au moins 1 suspect identifié	Mineur	%	Majeur	%
Vol avec violence sans arme	5	2	40,0%	4	80,0%
Vol dans ou sur un véhicule	1			1	100,0%
Arrachage de sac à main	1			1	100,0%
Vol à l'arraché	1			1	100,0%
Vol à l'étalage	21	6	28,6%	15	71,4%
Vol par ruse	2			2	100,0%
<b>Total</b>	<b>PA</b>	<b>PA</b>	<b>PA</b>	<b>PA</b>	<b>PA</b>

### Criminalité ICT

Figure criminelle / Âge	Nombre total de faits avec au moins 1 suspect identifié	Mineur	%	Majeur	%
Fraude de cartes de paiements	5	1	20,0%	4	80,0%
Phishing	2			2	100,0%
Shouldersurfing	1			1	100,0%
<b>Total</b>	<b>PA</b>	<b>PA</b>	<b>PA</b>	<b>PA</b>	<b>PA</b>

### FC Autre

Figure criminelle / Âge	Nombre total de faits avec au moins 1 suspect identifié	Majeur	%
Violence contre les métiers d'intérêt général	1	1	100,0%
Dégradation de voiture	3	3	100,0%
<b>Total</b>	<b>PA</b>	<b>PA</b>	<b>PA</b>

## CRIMINALITE ENREGISTREE: SUSPECTS



### PH Violence intrafamiliale (VIF)

Figure criminelle / Âge	Nombre total de faits avec au moins 1 suspect identifié	Mineur	%	Majeur	%
VIF: physique, dans le couple	16			16	100,0%
VIF: physique, envers des descendants	9			9	100,0%
VIF: physique, envers d'autres membres	8	2	25,0%	6	75,0%
VIF: psychique, dans le couple	16			16	100,0%
VIF: psychique, envers des descendants	6			6	100,0%
VIF: psychique, envers d'autres membres	2	1	50,0%	1	50,0%
VIF: économique, envers d'autres membres	1			1	100,0%
<b>Total</b>	<b>PA</b>	<b>PA</b>	<b>PA</b>	<b>PA</b>	<b>PA</b>

### PH Drogues

Figure criminelle / Âge	Nombre total de faits avec au moins 1 suspect identifié	Majeur	%
Vente de cocaïne	3	3	100,0%
Vente de drogues synthétiques	1	1	100,0%
Production de cannabis (culture)	2	2	100,0%
<b>Total</b>	<b>PA</b>	<b>PA</b>	<b>PA</b>

### PH Violence dans l'espace public

Figure criminelle / Âge	Nombre total de faits avec au moins 1 suspect identifié	Mineur	%	Majeur	%
Violence physique (voie publique)	7			7	100,0%
Violence physique (autre endroit public)	2	1	50,0%	1	50,0%
Violence physique (endroit accessible au public)	8	1	12,5%	8	100,0%
Violence psychique (voie publique)	9	1	11,1%	8	88,9%
Violence psychique (autre endroit public)	5			5	100,0%
Violence psychique (endroit accessible au public)	4			4	100,0%
Vol avec violence sans arme (voie publique)	2	1	50,0%	2	100,0%
Vol avec violence sans arme (endr. acces. au pub.)	3	1	33,3%	2	66,7%
<b>Total</b>	<b>PA</b>	<b>PA</b>	<b>PA</b>	<b>PA</b>	<b>PA</b>

## CRIMINALITE ENREGISTREE: SUSPECTS



### PH Autre

Figure criminelle / Âge	Nombre total de faits avec au moins 1 suspect identifié	Majeur	%
Terrorisme, extrémisme et radicalisme	1	1	100,0%
Cyberharcèlement	9	9	100,0%
Fraude à l'identité	10	10	100,0%
<b>Total</b>	<b>PA</b>	<b>PA</b>	<b>PA</b>



## Partie 2: Niveau SUSPECTS-FAIT (comptage du nombre de combinaisons suspect-fait)

### 2.1. Nombre de suspects-fait selon le sexe des suspects identifiés (TOP 5 des catégories principales)

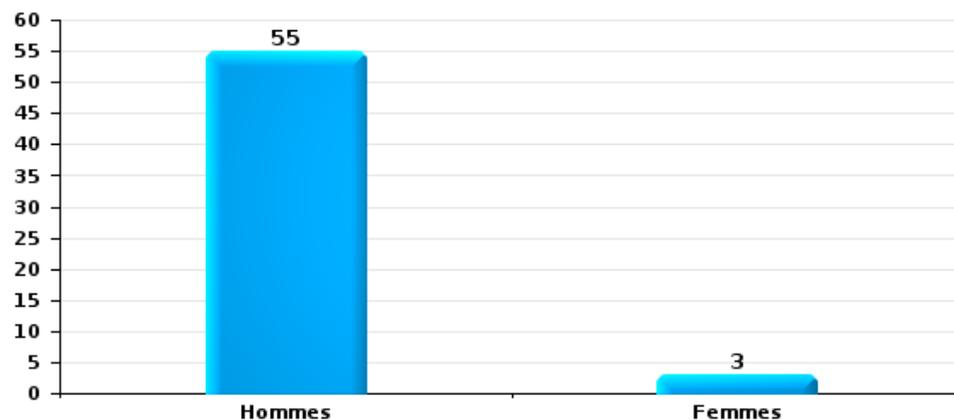
Lorsqu'un même suspect a commis plusieurs faits durant la période considérée, il est aussi comptabilisé plusieurs fois (voir également la note méthodologique)

#### Edegem

2023

#### Vol et extorsion

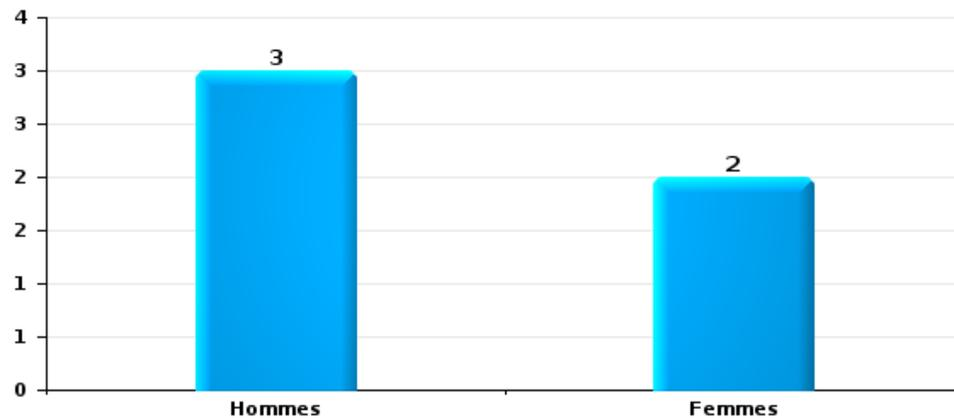
Nombre de suspects-fait selon le sexe





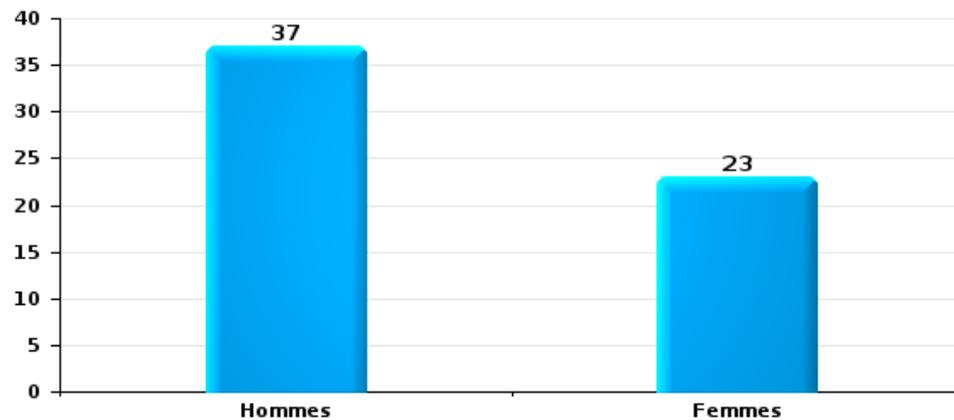
Dégradation de la propriété

Nombre de suspects-fait selon le sexe



Infr. contre l'intégrité physique

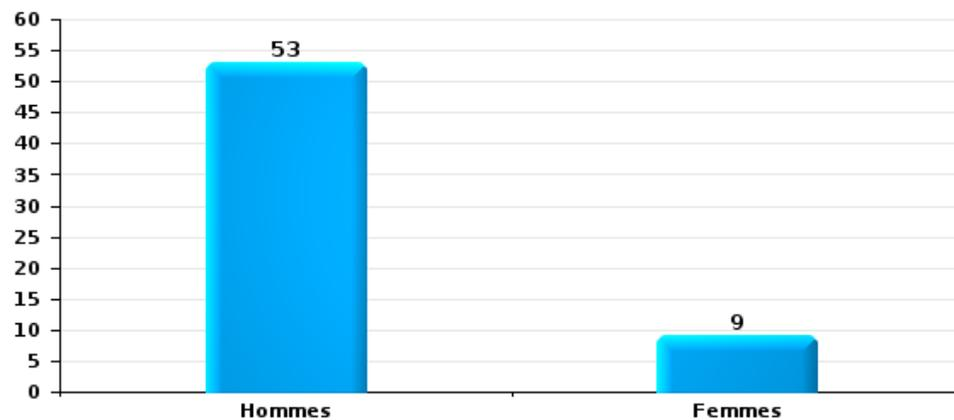
Nombre de suspects-fait selon le sexe





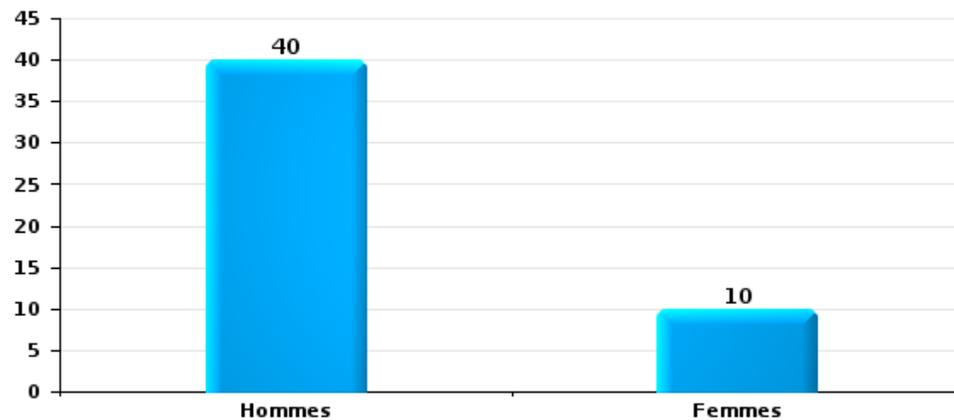
Drogues

Nombre de suspects-fait selon le sexe



Fraude

Nombre de suspects-fait selon le sexe





## 2.2. Nombre de suspects-fait selon le sexe des suspects identifiés (TOP 5 des figures criminelles)

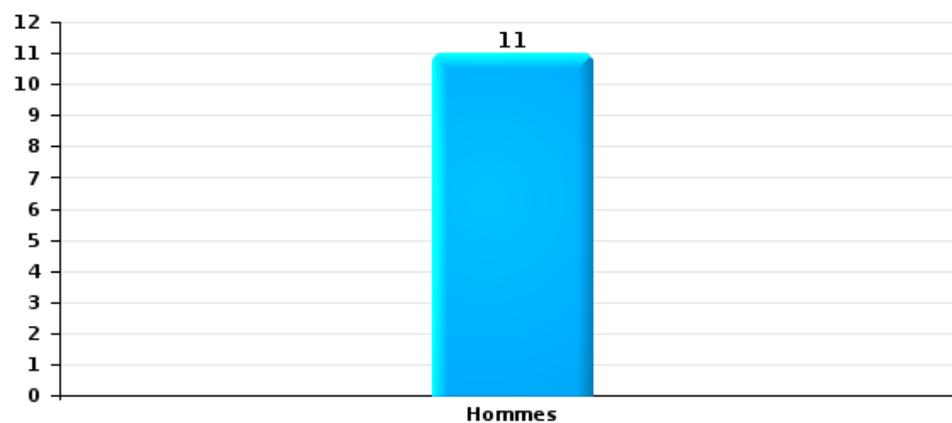
Lorsqu'un même suspect a commis plusieurs faits durant la période considérée, il est aussi comptabilisé plusieurs fois (voir également la note méthodologique)

### Edegem

2023

### Cambriolage dans bâtiment (total)

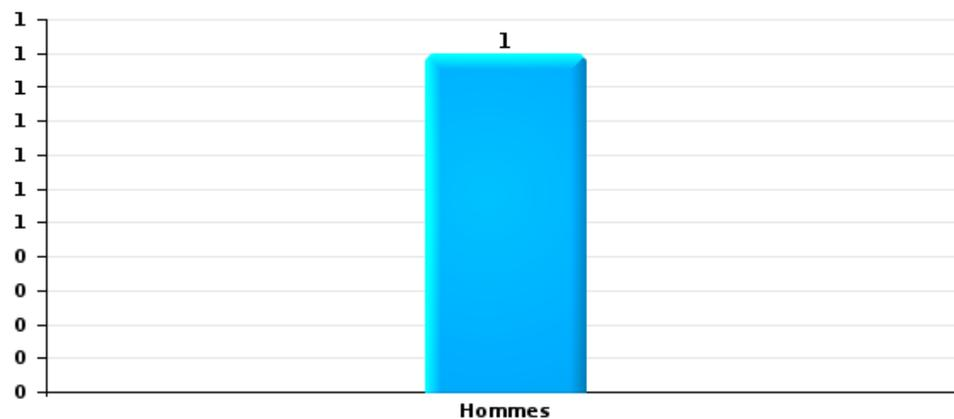
Nombre de suspects-fait selon le sexe





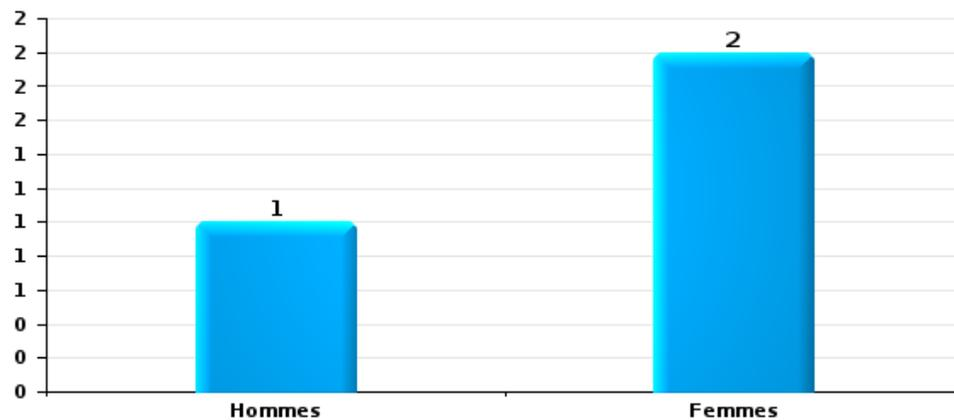
Vol dans ou sur un véhicule

Nombre de suspects-fait selon le sexe



Dégradation de voiture

Nombre de suspects-fait selon le sexe

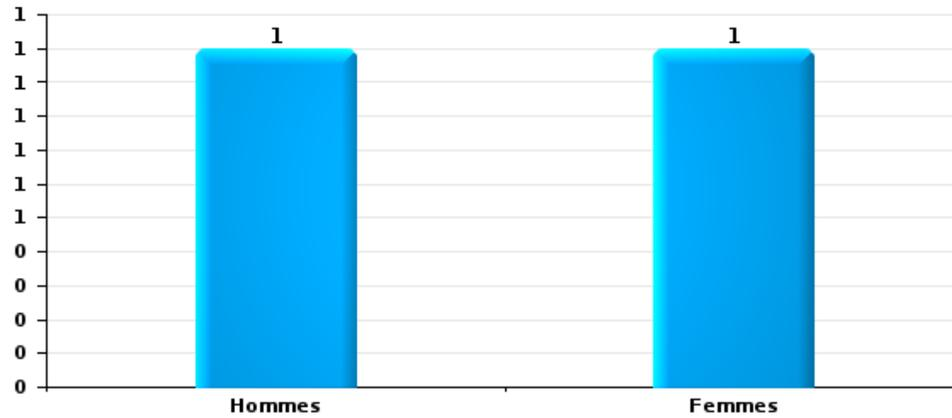






Vol de vélo

Nombre de suspects-fait selon le sexe





### 2.3. Nombre de suspects-fait selon l'âge des suspects identifiés (TOP 5 des catégories principales)

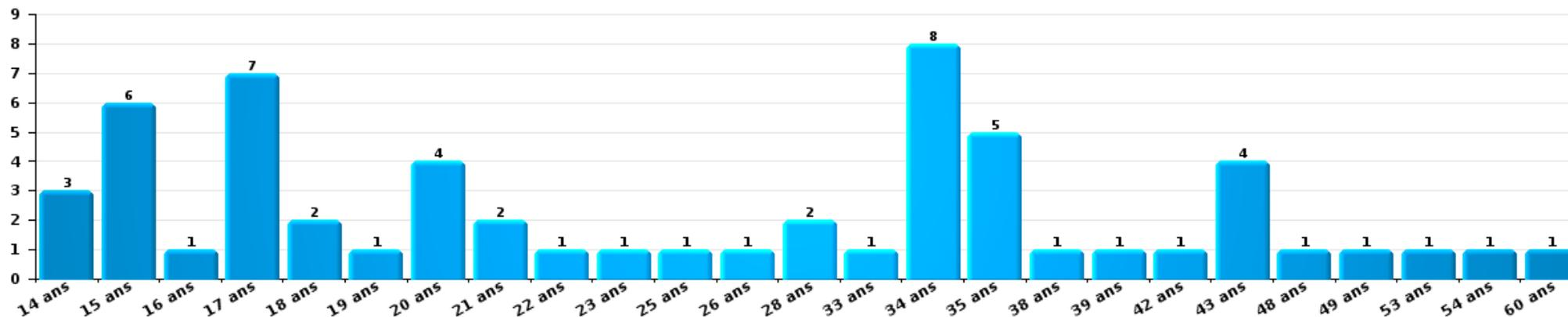
1) Lorsqu'un même suspect a commis plusieurs faits durant la période considérée, il est aussi comptabilisé plusieurs fois, qu'il ait le même âge ou non – 2) Les suspects au-dessous de 14 ans et à partir de 90 ans ne sont pas repris dans le tableau (voir également la note méthodologique)

#### Edegem

2023

#### Vol et extorsion

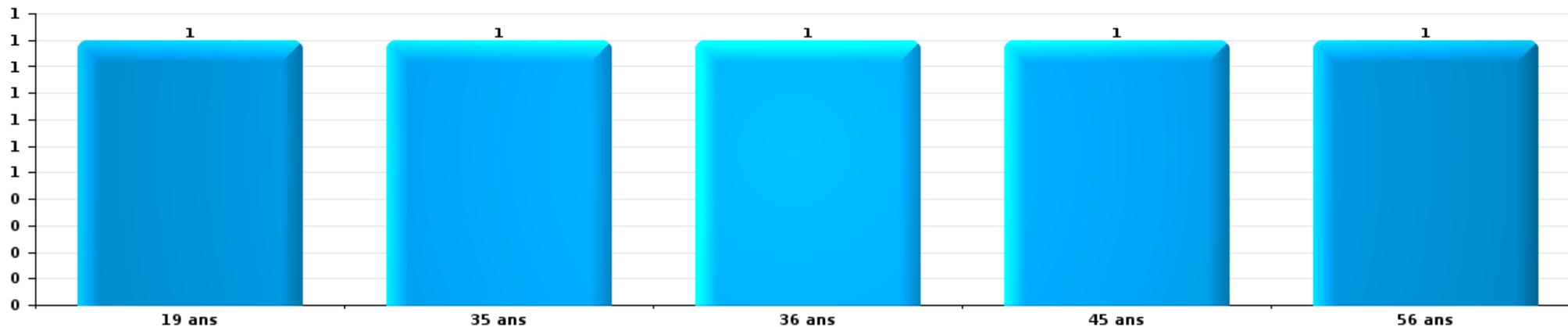
Nombre de suspects-fait par âge (chronologique)





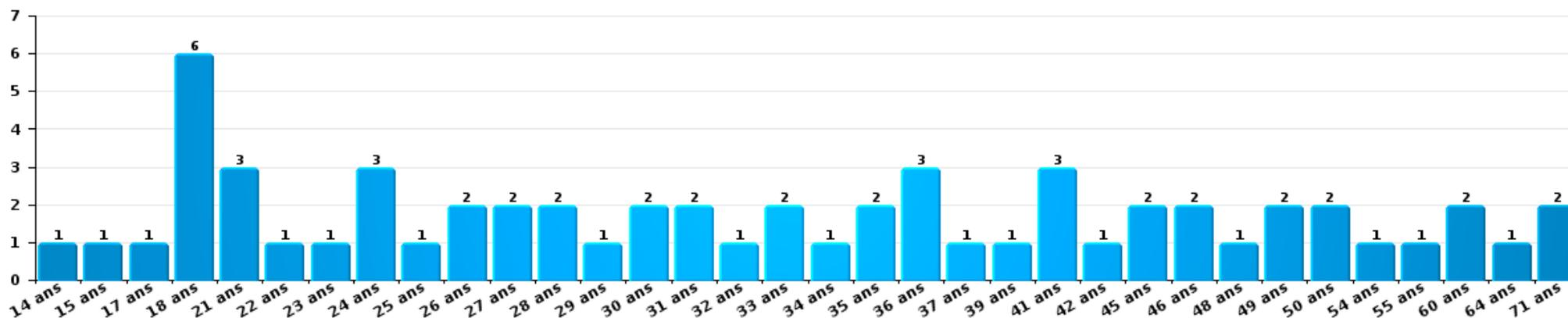
Dégradation de la propriété

Nombre de suspects-fait par âge (chronologique)



Infr. contre l'intégrité physique

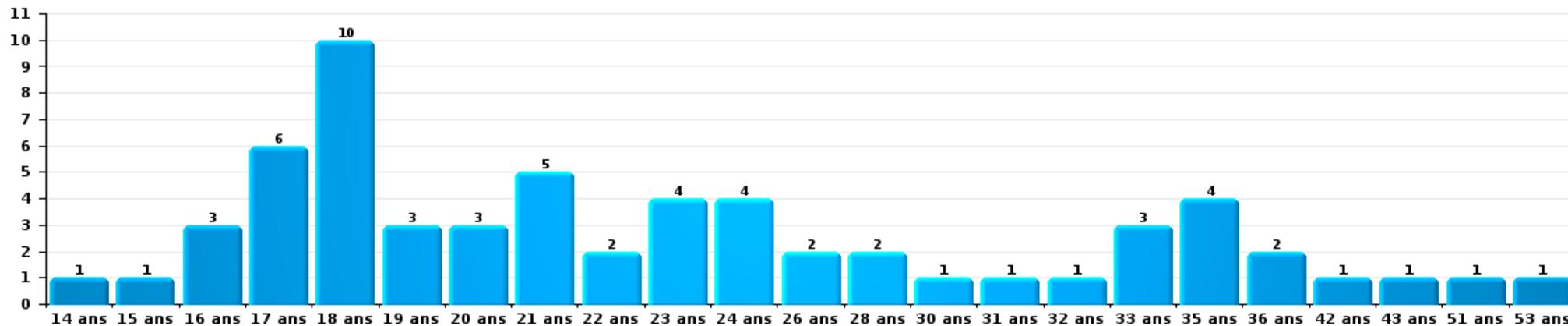
Nombre de suspects-fait par âge (chronologique)





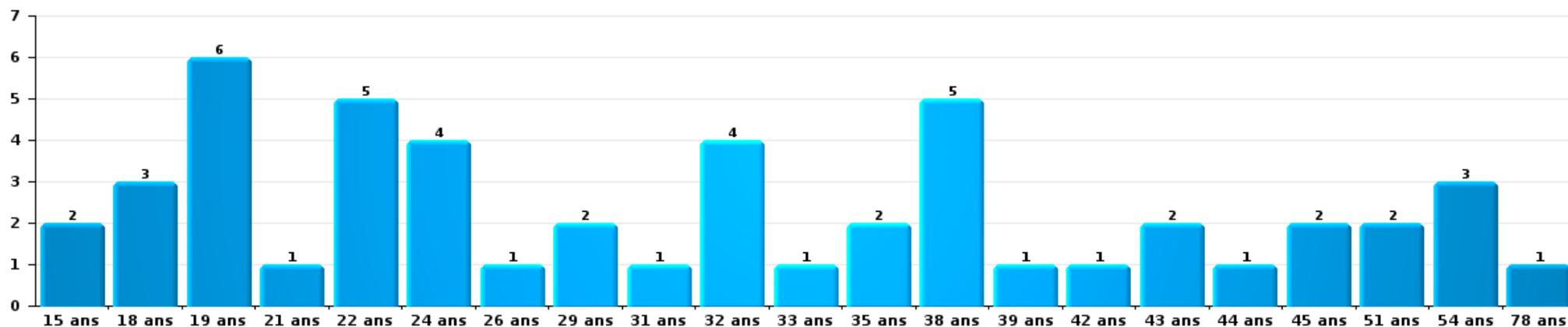
Drogues

Nombre de suspects-fait par âge (chronologique)



Fraude

Nombre de suspects-fait par âge (chronologique)





## 2.4. Nombre de suspects-fait selon l'âge des suspects identifiés (TOP 5 des figures criminelles)

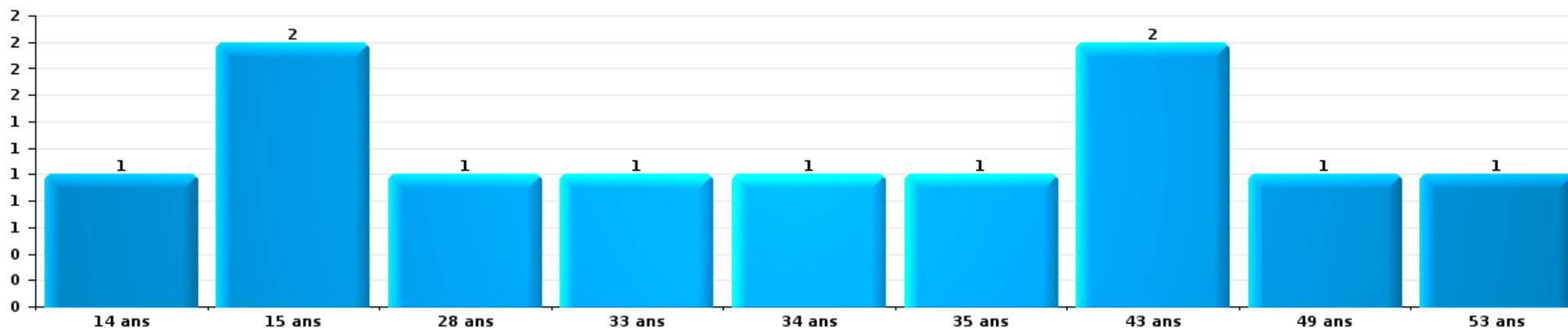
1) Lorsqu'un même suspect a commis plusieurs faits durant la période considérée, il est aussi comptabilisé plusieurs fois, qu'il ait le même âge ou non – 2) Les suspects au-dessous de 14 ans et à partir de 90 ans ne sont pas repris dans le tableau (voir également la note méthodologique)

### Edegem

2023

### Cambrilage dans bâtiment (total)

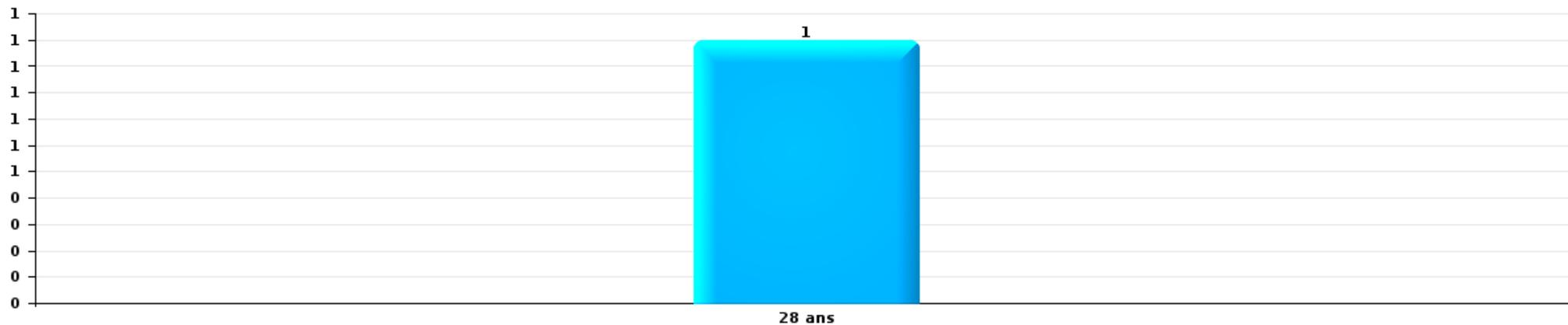
Nombre de suspects-fait par âge (chronologique)





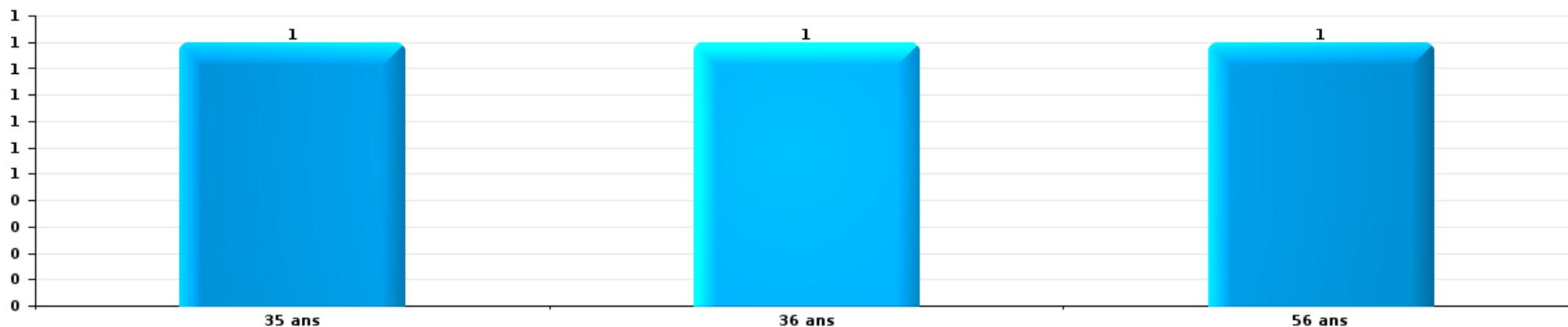
Vol dans ou sur un véhicule

Nombre de suspects-fait par âge (chronologique)



Dégradation de voiture

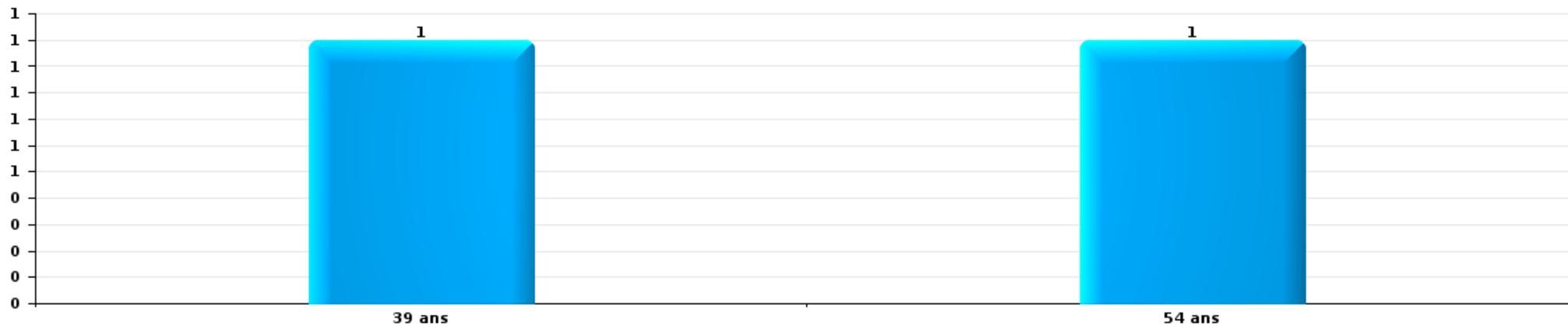
Nombre de suspects-fait par âge (chronologique)





Vol de vélo

Nombre de suspects-fait par âge (chronologique)



# ***STATISTIQUES POLICIERES DE CRIMINALITE***

---

***LIEU DE PERPETRATION: COMMUNE***

**Edegem**

***ANNEXE I: DETAIL PAR CATEGORIE DE DELIT  
CODE PENAL***



## Infraction Code pénal

## Infr. contre l'intégrité physique

			2000	2013	2014	2015	2016	2017	2018	2019	2020	2021	2022	2023
Assassinat	Autres	Acc.											1	
		Tent.		1							2			
	Sous-total		1							2		1		
Meurtre	Empoisonnement (meurtre)	Tent.				1								
		Acc.	2											
	Autres	Tent.				1	1				1	1	1	3
		Sous-total	2	2	1	1	1				1	1	1	3
Torture et maltraitance	Torture	Acc.							1	1				
		Acc.		1								1		
	Traitement inhumain	Acc.					1			2	1	1		
		Acc.												
Traitement dégradant	Acc.													
	Sous-total		1			1	1	3	1	2				
Coups et/ou blessures vol. en sphère familiale	Entre partenaires ou ex-partenaires	Acc.	10	27	36	34	25	33	26	41	33	19	38	27
	Lors d'un différend familial en général	Acc.	3											
	Par les parents envers un mineur	Acc.	1	3	3	7	4	2	4	1	1	7	4	7
	Envers les parents	Acc.	2	4	6	5	3	1		3	4	6	1	4
	Envers d'autres ascendants directs ou collatéraux	Acc.			2	1	2	1	2	1		8	2	4
Sous-total		16	34	47	47	34	37	32	46	38	40	45	42	
Coups et/ou blessures vol. hors sphère familiale	Bagarres (=coups réciproques)	Acc.	8	12	11	13	17	11	15	16	10	12	11	11
	Coups envers fonctionnaire de police	Acc.		2	3	1		4		2		1	2	
	Envers un mineur par une pers. ayant autorité	Acc.			1	1			2	1	1	4		2
	Envers un mineur qualité de l'auteur inconnue	Acc.	3	4		3	6	3	3	1	3		5	1
	Envers pers. vulnérable par pers. ayant autorité	Acc.				1	1							
	Envers pers. vulnérable (qualité auteur inconnue)	Acc.												1
	Envers un mineur par cohabitant sans rel. Autorité	Acc.												2
	Envers un arbitre de manifestation sportive	Acc.		1			2						1	
	Coups envers personnel autre service public	Acc.					1			1				
	Coups envers profession médicale	Acc.		1	1			1		1		2	4	1
	Coups envers personnel institut d'enseignement	Acc.		1		1	1	1	1				1	
	Non spécifié	Acc.	23	22	30	18	20	23	21	20	18	22	21	26
	Sous-total		34	43	46	37	48	44	42	42	32	41	45	44
Abstention coupable	Acc.	1				1				1		1	1	
Sous-total		1				1				1		1	1	

## Infr. contre l'intégrité physique

			2000	2013	2014	2015	2016	2017	2018	2019	2020	2021	2022	2023
Autres infr. volontaires. c/ l'intégrité phys.	Privation de soins à enfant ou personne vulnérable	Acc.							1					
	Délaissement d'enfant ou personne vulnérable	Acc.		1						1		1		
	Abandon d'enfant dans le besoin	Acc.				2								
	Administration substances nuisibles	Acc.							1		1	3		
	Entrave méchante à la circulation	Acc.		1				1		1	1	1	1	
	Voies de faits et violences légères	Acc.	2	6	11	8	6	4	9	5	2	3	9	6
	<b>Sous-total</b>		<b>2</b>	<b>6</b>	<b>13</b>	<b>8</b>	<b>8</b>	<b>5</b>	<b>11</b>	<b>7</b>	<b>4</b>	<b>8</b>	<b>10</b>	<b>6</b>
Infr. involontaires contre l'intégrité physique	Homicides involontaires	Acc.				1								
	Coups et/ou blessures involontaires	Acc.	3	1	1	2	1			2		1	1	
	Administration involontaire substances nuisibles	Acc.											1	
	Abstention d'entretien enfant/personne vulnérable	Acc.						1					1	
	Morsure de chien	Acc.		1	1	3	2	1	1		3	3	2	1
	<b>Sous-total</b>		<b>3</b>	<b>2</b>	<b>2</b>	<b>6</b>	<b>3</b>	<b>2</b>	<b>1</b>	<b>2</b>	<b>3</b>	<b>4</b>	<b>5</b>	<b>1</b>
	<b>Total</b>		<b>58</b>	<b>87</b>	<b>110</b>	<b>99</b>	<b>95</b>	<b>90</b>	<b>87</b>	<b>101</b>	<b>81</b>	<b>97</b>	<b>108</b>	<b>96</b>

## Infr. contre la liberté individuelle

		2000	2013	2014	2015	2016	2017	2018	2019	2020	2021	2022	2023
Prise d'otages	Acc.	1	1										
	Sous-total	1	1										
Enlèvement de mineur ou personne vulnérable	Enlèvement parental	Acc.			1	3			2				1
	Autre enlèvement	Acc.		1									
		Tent.			1								
	Sous-total			1	2	3			2				1
Détenition par un particulier	Acc.	2	1	1	1				1	1		1	1
	Sous-total	2	1	1	1				1	1		1	1
Total		3	2	2	3	3			3	1		1	2

**Infr. contre les mœurs**

			2000	2013	2014	2015	2016	2017	2018	2019	2020	2021	2022	2023
Viol n'ayant pas causé la mort	Victime < 10a	Acc.		2	3	1	2				1			
		Tent.		1										
	Victime 10a - 14a	Acc.		1		2	1		1		1			
	Victime 14a - 16a	Acc.		1		1			1	2	1		1	
	Victime 16a - 18a	Acc.		1				2				4		
	Victime majeure	Acc.			2	3		2	4	1	1	3	3	
		<b>Sous-total</b>		<b>6</b>	<b>5</b>	<b>7</b>	<b>3</b>	<b>4</b>	<b>6</b>	<b>3</b>	<b>4</b>	<b>7</b>	<b>4</b>	
Viol n'ayant pas causé la mort (nvCPS)	Victime < 16a	Acc.											1	2
	Victime majeure	Acc.											1	2
		<b>Sous-total</b>											<b>2</b>	<b>4</b>
Attentat à la pudeur avec violence / menace	Victime < 16a	Acc.				3					1	2		
	Victime 16a - 18a	Acc.		1										
	Victime majeure	Acc.		1	1	3	1		4	2	2			
		<b>Sous-total</b>		<b>1</b>	<b>2</b>	<b>6</b>	<b>1</b>		<b>4</b>	<b>3</b>	<b>4</b>			
Attentat à la pudeur sans violence / menace	Victime < 16a	Acc.		6		3	1	1	3	1	1	2		
	Victime 16a - 18a	Acc.			1			1		1	1			
	Victime âge inconnu	Acc.		1		1	2	2		2	4	1	2	
		<b>Sous-total</b>		<b>7</b>	<b>1</b>	<b>4</b>	<b>3</b>	<b>4</b>	<b>3</b>	<b>4</b>	<b>6</b>	<b>3</b>	<b>2</b>	
Atteinte intégrité sexuelle sans mort (nvCPS)	Victime < 16a	Acc.											3	1
	Victime 16a - 18a	Acc.												1
	Victime majeure	Acc.											2	2
		<b>Sous-total</b>											<b>5</b>	<b>4</b>
Pornographie enfantine	Détention	Acc.		1	1		2	1			1	3		
	Distribution	Acc.		3	2	26	10	3	7	4	1	6	2	
	Accès pornographie enfantine via technologie	Acc.				1				1				
		<b>Sous-total</b>		<b>4</b>	<b>3</b>	<b>27</b>	<b>12</b>	<b>4</b>	<b>7</b>	<b>5</b>	<b>2</b>	<b>9</b>	<b>2</b>	
Pornographie		Acc.	1					1						
		<b>Sous-total</b>	<b>1</b>					<b>1</b>						
Incitation à la débauche	Victime mineure	Acc.		1	1					1	1		1	
	Age victime inconnu	Acc.									1			
		<b>Sous-total</b>		<b>1</b>	<b>1</b>						<b>1</b>	<b>2</b>		<b>1</b>
Exploitation de la débauche d'autrui	Victime mineure	Acc.								1				
	Victime majeure	Acc.			1	2		1		2	2			
		<b>Sous-total</b>			<b>1</b>	<b>2</b>		<b>1</b>		<b>3</b>	<b>2</b>			
Outrage public aux bonnes mœurs	Actions (exhibitionnisme, etc.)	Acc.	4	4	8	4	4	2	3	10	6	4	1	
	Ecrits, images, objets	Acc.										1		
	Obscénités en public	Acc.									1			
		<b>Sous-total</b>	<b>4</b>	<b>4</b>	<b>8</b>	<b>4</b>	<b>4</b>	<b>2</b>	<b>3</b>	<b>10</b>	<b>7</b>	<b>5</b>	<b>1</b>	

**Infr. contre les mœurs**

			2000	2013	2014	2015	2016	2017	2018	2019	2020	2021	2022	2023
Voyeurisme	Observation/enregistrement de nudité ou intimité	Acc.								1	1	2		
		Acc.								1	2	2	3	
	Diffusion enregistrement nudité ou intimité	Tent.						2						
		Sous-total						2		2	3	4	3	
Voyeurisme via moyen technique ou autre (nvCPS)	Victime 16a - 18a	Acc.												1
	Victime majeure	Acc.												1
		Sous-total												2
Diffusion contenu sex. but méchant/lucrat. (nvCPS)	Victime < 16a	Acc.											1	
													1	
		Sous-total											1	
Grooming (contact par ICT avec mineur < 16 ans)		Acc.								1				
										1				
		Sous-total								1				
Grooming online - avec ICT (nvCPS)	Victime < 16a	Acc.												1
														1
		Sous-total												1
Images d'abus sexuels de mineurs (nvCPS)	Production/diffusion images abus sexuels (nvCPS)	Acc.											1	
	Détention/acquisition images abus sexuels (nvCPS)	Acc.												1
		Sous-total											1	1
		Total	5	23	21	44	28	19	19	33	29	32	22	12

**Infr. contre autres valeurs morales et sentiments**

			2000	2013	2014	2015	2016	2017	2018	2019	2020	2021	2022	2023
Harcèlement	Harcèlement par téléphone (OLD)	Acc.	10											
		Acc.		25	32	37	22	28	26	25	29	31	30	26
	Sous-total	10	25	32	37	22	28	26	25	29	31	30	26	
Violation de sépulture		Acc.	1							1				
		Sous-total	1							1				
Violation du secret professionnel		Acc.	2	2									2	
		Sous-total	2	2									2	
Atteinte à l'honneur	Calomnie et diffamation	Acc.		4	8	5	3	2	3	6	9	3	5	6
	Déclaration calomnieuse	Acc.						1		2				
	Imputation calomnieuse	Acc.		2	1	1		2				1		1
		Tent.	1											
	Divulgarion méchante	Acc.			2				1					
	Injures (Délit)	Acc.		2	3		1	2			2	1		1
	Sous-total	1	8	14	7	4	7	4	4	8	11	5	5	8
Vie privée	Violation de domicile par un particulier	Acc.	1	2		2	4	4		1	1		3	4
	Violation du secret des lettres	Acc.	1						1	1	1			
		Sous-total	2	2		2	4	4	1	2	2		3	4
Tapage nocturne		Acc.	3	4	2	3	3	1	1					
		Sous-total	3	4	2	3	3	1	1					
Violation de communication par particulier		Acc.										1		
		Sous-total										1		
Vie privée moeurs: publication identité victime		Acc.										1		
		Sous-total										1		
Cyberlokkig (leurre de mineur par ICT)		Acc.												1
		Sous-total												1
Attirer ou utiliser mineur ou personne vulnérable		Acc.							1					
		Sous-total							1					
Occupation bien d'autrui (squatter)	Pénétrer / occuper / séjourner (bien non habité)	Acc.								1				
		Sous-total								1				
<b>Total</b>			<b>19</b>	<b>41</b>	<b>48</b>	<b>49</b>	<b>33</b>	<b>40</b>	<b>33</b>	<b>37</b>	<b>42</b>	<b>38</b>	<b>40</b>	<b>39</b>

**Infr. relative au statut juridique de l'enfant**

			2000	2013	2014	2015	2016	2017	2018	2019	2020	2021	2022	2023
Non-représentation d'enfants	Par les parents	Acc.	1		1			1						1
	Par une personne qui en a la charge	Acc.			1									
		Sous-total	1		1	1		1						
Non-déclaration de naissance		Acc.						1						
		Sous-total						1						
		Total	1		1	1		2						1

## Vol et extorsion

				2000	2013	2014	2015	2016	2017	2018	2019	2020	2021	2022	2023
Vol avec circ. aggr.	Avec violence	Acc.	14	8	7	8	4	10	8	8	7	4	3	2	
		Tent.	3	2	1	2	1	3		3		3			
	Sans violence	Acc.	261	162	177	144	237	190	149	167	92	84	111	105	
		Tent.	108	98	134	84	156	115	85	105	67	45	73	70	
Sous-total			386	270	319	238	398	315	245	280	166	136	187	177	
Vol sans circ. aggr.	Avec violence	Acc.	6	3	4	3	2	3		1	2		1	4	
		Tent.		3			1								
	Sans violence, Vol à la tire	Acc.	14	31	23	15	23	31	13	12	8	4	5	10	
		Tent.			1									1	
	Sans violence, Vol d'usage	Acc.					1		1		1				
		Tent.													
	Sans violence, Vol domestique	Acc.	4	6	5	4	10	9	4	7	6	4	12	8	
		Tent.					1								
Sans violence	Acc.	309	238	240	224	232	186	174	162	125	121	190	184		
	Tent.	12	6	8	5	7	15	5	9	3	5	9	7		
Sous-total			345	287	281	251	277	244	197	191	145	134	217	214	
Vol non spécifié		Acc.	25	2	1	2	1	2	1	2		2			
		Tent.	7	1											
	Sous-total	32	3	1	2	1	2	1	2		2				
Extorsion		Acc.	2	3	3	3		3	4	6	3	2	2	2	
		Tent.	3	1	1	1		3	1	3		4	1		
	Sous-total	5	4	4	4		3	7	7	6	2	6	3		
Maraudage		Acc.	1												
		Sous-total	1												
Total			769	564	605	495	676	564	450	480	317	274	410	394	



**Fraude**

		2000	2013	2014	2015	2016	2017	2018	2019	2020	2021	2022	2023
Blanchiment d'argent	Acc.		2			2	3	7	9	29	34	16	13
	Tent.							1			1		1
	Sous-total		2			2	3	8	9	29	35	16	14
Recel	Recel simple	Acc.	1	2	1		1			3			
	Tent.											1	
	Sous-total	1	1	2	1		1			3		1	
Grivèlerie	Carburant / lubrifiant	Acc.		1	1		2		1				
	Boissons et aliments	Acc.				1	1					1	1
	Voiture de location	Acc.					3	2	6	3	2	2	1
	Logements	Acc.				3		1					
	Non spécifié	Acc.	1										
	Sous-total	4	1	3	1	4	6	3	7	3	2	3	2
Détournement et destruction frauduleuse	Cel frauduleux	Acc.	10	3	2	3	3	3	1	5	7	5	5
	D'argent, de papiers, etc.	Acc.		1									
	D'héritage	Acc.									1		
	Non spécifié	Acc.	3	1				1	1				
	Sous-total	13	5	2	3	3	3	2	6	7	6	5	3
Escoquerie	Fraude par internet	Acc.		16	24	13	26	22	50	39	120	92	69
	Tent.			6		10	5	9	10	12	12	8	4
	Escoquerie sans internet	Acc.		3	8	8	10	9	13	14	13	5	15
	Tent.			2			3		2	4	2		7
	Non spécifié	Acc.	4										
	Tent.	4											
Sous-total	8	27	32	31	44	40	75	69	147	105	95	95	
Tromperie	Endossement frauduleux de factures	Acc.				1							
	Non spécifié	Acc.			1								
	Sous-total				1	1							
Abus de confiance et infr. apparentées	Abus de confiance	Acc.	6	2	5	5	7	8	4	7	7	11	10
	Abus des faiblesses	Acc.	1			1	1		2	1		2	1
	Sous-total	7	2	5	6	7	9	4	9	8	11	12	7
Abus de biens sociaux	Autres	Acc.											1
	Sous-total												1
Infr. liées à l'insolvabilité	Par des tiers	Acc.					1						
	Par le débiteur	Acc.			1	1			1	1	1		1
	Non spécifié	Acc.											
	Sous-total		1		1	1	1		1	1	1		1
Chèques sans provision		Acc.	1										
	Sous-total	1											
		Total	34	39	44	44	62	63	92	101	198	160	132

## Dégradation de la propriété

			2000	2013	2014	2015	2016	2017	2018	2019	2020	2021	2022	2023
Incendie volontaire	Dans lieu habité (de jour)	Acc.											1	
	Dans lieu habité (de nuit)	Acc.				1				1				
	Dans un autre lieu (de jour)	Acc. Tent.	1	3	1	1		1	2	3	2	1	2	3
	Dans un autre lieu (de nuit)	Acc.	1				2	2	1	3	1			
	Dans un autre lieu (moment indéterminé)	Acc.				1	3	1						
	Non spécifié	Acc.	1											
	<b>Sous-total</b>		<b>3</b>	<b>3</b>	<b>1</b>	<b>1</b>	<b>4</b>	<b>6</b>	<b>4</b>	<b>7</b>	<b>4</b>	<b>1</b>	<b>3</b>	<b>3</b>
Destruction par explosion volontaire	Dans un autre lieu (de nuit)	Acc.											1	
	<b>Sous-total</b>												<b>1</b>	
Incendie involontaire		Acc.	5	4	4	12	5	7	7	4	10	8	7	6
	<b>Sous-total</b>		<b>5</b>	<b>4</b>	<b>4</b>	<b>12</b>	<b>5</b>	<b>7</b>	<b>7</b>	<b>4</b>	<b>10</b>	<b>8</b>	<b>7</b>	<b>6</b>
Destruction, dénaturation, dégradation	Avec circ. aggr.	Acc.	1	2			2	1	1	1		1		
	Non spécifié	Acc.	2											
	<b>Sous-total</b>		<b>3</b>	<b>2</b>			<b>2</b>	<b>1</b>	<b>1</b>	<b>1</b>		<b>1</b>		
Vandalisme	Sur véhicules	Acc.	47	81	40	38	37	57	38	23	9	5	6	12
	Sur autres biens mobiliers	Acc.	5	10	8	11	13	9	5	2	3	2	1	6
	Graffitis	Acc.		8	1		3		2	2				
	Autres détériorations sur biens immobiliers	Acc.	44	32	27	25	39	44	25	9	4	7	4	5
	Dégradation de clôture	Acc.	9	2					2					
	<b>Sous-total</b>		<b>105</b>	<b>133</b>	<b>76</b>	<b>74</b>	<b>92</b>	<b>110</b>	<b>72</b>	<b>36</b>	<b>16</b>	<b>14</b>	<b>11</b>	<b>23</b>
	<b>Total</b>		<b>116</b>	<b>142</b>	<b>81</b>	<b>87</b>	<b>103</b>	<b>124</b>	<b>84</b>	<b>48</b>	<b>30</b>	<b>24</b>	<b>22</b>	<b>32</b>

**Infr. contre la Sécurité de l'Etat**

			2000	2013	2014	2015	2016	2017	2018	2019	2020	2021	2022	2023
<b>Terrorisme</b>	<b>Groupe terroriste</b>	<b>Acc.</b>		1										
		<b>Sous-total</b>		1										
		<b>Total</b>		1										

## Infr. contre la sécurité publique

		2000	2013	2014	2015	2016	2017	2018	2019	2020	2021	2022	2023	
Organisation criminelle	Acc.					1	1		2	2	2			
	Sous-total					1	1		2	2	2			
Association de malfaiteurs	Acc.	1	6	6	3	4	8	1	6	9	1	10	4	
	Sous-total	1	6	6	3	4	8	1	6	9	1	10	4	
Evasion de prisonniers	Evasion qualifiée	Acc.					1							
	Non-respect surveillance électronique	Acc.				1	1	1	1			2	3	
	Non spécifié	Acc.			1									
	Sous-total	1			1	1	2	1	1			2	3	
Menaces	Menace d'attentat	Acc.								3	1		1	
	Verbales	Acc.	16	11	22	11	9	16	14	14	18	22	14	19
	Ecrites	Acc.	2	6	7	6	5	5	10	7	8	9	11	7
	Par gestes, emblèmes	Acc.	3	8	7	10	6	3	6	4	3	12	7	6
	Alerte à la bombe	Acc.		2										1
	Non spécifié	Acc.	2		1				1					
	Sous-total	24	27	37	27	20	24	31	25	32	44	32	34	
	Total	26	33	43	31	26	35	33	34	43	47	44	41	

## Infr. contre l'autorité publique

		2000	2013	2014	2015	2016	2017	2018	2019	2020	2021	2022	2023	
Violence c/ personnes investies autorité publique	Acc.					1							1	
	Sous-total					1							1	
Rébellion	Rébellion non armée	Acc.	10	5	8	5	8	3	12	9	8	5	8	
	Non spécifié	Acc.	1										1	
	Sous-total		11	5	8	5	8	3	12	9	8	5	9	
Outrages		Acc.	7	1	2	2	2	3	1	5	2	1	4	
	Sous-total	3	7	1	2	2	2	3	1	5	2	1	4	
Autres infractions	Bris de scellés	Acc.		4										
	Imprimés sans éditeur responsable	Acc.												
	Loteries, maisons de jeu et de prêts sur gages	Acc.									1			
	Sous-total	1		4							1			
		Total	4	18	10	10	8	10	6	13	14	11	6	14

## Infr. contre la foi publique

			2000	2013	2014	2015	2016	2017	2018	2019	2020	2021	2022	2023	
Faux en écritures	Faux en écritures	Acc.	5	12	8	6	3	1	5	3	7	7	4	7	
	Usage de faux en écrit. et écrit. falsifiées	Acc.	6	5	5	2		1	1		3	2	2	1	
		Sous-total	11	17	13	8	3	2	6	3	10	9	6	8	
Usurpation	De fonctions	Acc.										1			
	De titres	Acc.										1			
	De nom	Acc.		6	4	5	5	6	9	2	6	8	9	11	
		Sous-total		6	4	5	5	6	9	2	6	10	9	11	
Contrefaçon / falsification	Contrefaçon	Acc.			3								1	1	
	Falsification	Acc.	1				1			1			2	2	
		Sous-total	1		3		1			1			3	3	
Fausses monnaies	Emission	Acc.	3					1	2		1	1		1	
	Autres	Acc.	1	1	1							2			
		Sous-total	4	1	1			1	2		1	3		1	
Faux en justice	Fausses déclarations	Acc.				1	1			1			1		
		Sous-total				1	1			1			1		
			Total	16	24	21	13	10	10	17	7	17	22	19	23



Edegem

Infraction Code pénal

Infr. contre la famille

		2000	2013	2014	2015	2016	2017	2018	2019	2020	2021	2022	2023
<b>Abandon de famille</b>	Acc.	3			1			1					1
	Sous-total	3			1			1					1
<b>Refus du droit aux relations personnelles</b>	Acc.	16	24	25	33	27	28	26	15	14	12	4	17
	Sous-total	16	24	25	33	27	28	26	15	14	12	4	17
<b>Non-acquittement pension alimentaire</b>	Acc.	1	1	2	1			1		1			2
	Sous-total	1	1	2	1			1		1			2
<b>Non spécifié</b>	Acc.	2											
	Sous-total	2											
	<b>Total</b>	<b>22</b>	<b>25</b>	<b>27</b>	<b>35</b>	<b>27</b>	<b>28</b>	<b>28</b>	<b>15</b>	<b>15</b>	<b>12</b>	<b>4</b>	<b>20</b>

Criminalité informatique

		2000	2013	2014	2015	2016	2017	2018	2019	2020	2021	2022	2023
<b>Hacking</b>	Acc.		2	3	5	2	6	6	8	3	13	8	7
	Sous-total		2	3	5	2	6	6	8	3	13	8	7
<b>Faux en informatique</b>	Acc.			3			1	1	2	3	3	3	3
	Sous-total			3			1	1	2	3	3	3	3
<b>Fraude informatique</b>	Acc.		14	19	12	18	15	25	23	40	64	83	93
	Tent.				4	3		4	2		3	5	1
	Sous-total		14	19	16	21	15	29	25	40	67	88	94
<b>Sabotage</b>	Acc.		1				1				1	1	
	Sous-total		1				1				1	1	
	<b>Total</b>		<b>17</b>	<b>25</b>	<b>21</b>	<b>23</b>	<b>23</b>	<b>36</b>	<b>35</b>	<b>46</b>	<b>84</b>	<b>100</b>	<b>104</b>



Exercice illégal de l'autorité publique

		2000	2013	2014	2015	2016	2017	2018	2019	2020	2021	2022	2023
<b>Violation de domicile par fonctionnaire public</b>	Acc.	1											
	Sous-total	1											
<b>Actes arbitraires</b>	Acc.											2	
	Sous-total											2	
	<b>Total</b>	<b>1</b>										<b>2</b>	

Traite des êtres humains

		2000	2013	2014	2015	2016	2017	2018	2019	2020	2021	2022	2023
<b>Exploitation sexuelle</b>	Acc.		1	1					1				
	Sous-total		1	1					1				
<b>Exploitation économique</b>	Acc.		1	1									
	Sous-total		1	1									
<b>Production ou diffusion de pornographie infantile</b>	Acc.		1		1								
	Sous-total		1		1								
	<b>Total</b>		<b>3</b>	<b>2</b>	<b>1</b>				<b>1</b>				

Contravention Code pénal

		2000	2013	2014	2015	2016	2017	2018	2019	2020	2021	2022	2023
<b>Injures (Contravention)</b>	Acc.	1											
	Sous-total	1											
<b>Autres contraventions CP</b>	Acc.	31											
	Sous-total	31											
	<b>Total</b>	<b>32</b>											



# ***STATISTIQUES POLICIERES DE CRIMINALITE***

---

***LIEU DE PERPETRATION: COMMUNE***

**Edegem**

***ANNEXE II: DETAIL PAR CATEGORIE DE DELIT  
LOIS SPECIALES***



Edegem

Infraction Lois spéciales

Drogues

			2000	2013	2014	2015	2016	2017	2018	2019	2020	2021	2022	2023
Détention		Acc.	14	53	29	32	40	49	23	26	52	40	43	38
		Sous-total	14	53	29	32	40	49	23	26	52	40	43	38
Usage	Usage individuel	Acc.	2											
	Faciliter l'usage	Acc.		1	1	1								
	Désordre, scandale ou danger dans un espace public	Acc.				1					1	4	6	3
	Non spécifié	Acc.			1									
		Sous-total	2	1	2	2					1	4	6	3
Importation et exportation		Acc.			1	2			1		3	2		
		Sous-total			1	2			1		3	2		
Fabrication		Acc.		1	1				1	3	4	1		2
		Sous-total		1	1				1	3	4	1		2
Commerce		Acc.	1	7	3	4	7	9	4	7	19	13	3	12
		Tent.					1							
		Sous-total	1	7	3	4	8	9	4	7	19	13	3	12
Autres		Acc.				3					1			1
		Sous-total				3					1			1
		Total	17	62	36	40	51	58	29	36	80	60	52	56



Législation sur les étrangers

			2000	2013	2014	2015	2016	2017	2018	2019	2020	2021	2022	2023
Transmigration illégale	Mariages simulés/blancs sans récompense/contrainte	Acc.		1	1	3	1	1	5	6	1	2	2	6
	Cohab. légale de complais. sans récompense/contr.	Acc.					1	2	1	5	2		2	5
	Accès au territoire	Acc.		6	5	4	2		2	3	5	3	5	1
	Séjour	Acc.	2	13	15	15	22	17	13	10	18	12	18	10
	Éloignement	Acc.	2				1							
	Pas de port de documents d'identité ou de voyage	Acc.		1	1	1	1	1	1			1		
	Inscription au registre des étrangers	Acc.	2											
	Reconnaissance fraudul. sans récompense/contrainte	Acc.								2	1		1	1
	Sous-total		6	21	22	23	28	21	22	26	27	18	28	23
Mariages simulés/blancs avec récompense/contrainte	Se faire rétribuer	Acc.				1								
	Sous-total				1									
Cohab. légale de complais. avec récompense/contr.	Se faire rétribuer	Acc.												2
	Sous-total													2
Trafic d'êtres humains		Acc.										1		
	Sous-total											1		
Aide au séjour illégal		Acc.		1	1		1			2	2			
	Sous-total			1	1		1			2	2			
Autres		Acc.		1										
	Sous-total			1										
	Total		6	23	23	24	29	21	22	28	29	19	28	25



Environnement

			2000	2013	2014	2015	2016	2017	2018	2019	2020	2021	2022	2023
Déchets	Déchets par professionnel	Acc.			1			1	1	2		1		
	Déchets par particulier	Acc.			1		10	5	7	3	3	4	1	
	Déchets par personne indéterminée	Acc.	1											
		Sous-total	1		2		10	6	8	5	3	5	1	
Feux d'artifice		Acc.										1		
		Sous-total										1		
Autres que déchets	Urbanisme	Acc.	1		3	6	3	2	1	4	1	2		2
	Bruit	Acc.			1		1	3						
	Pollution de l'eau	Acc.	1						1					
	Autres nuisances en matière d'environnement	Acc.							1					
		Sous-total	2		4	6	4	5	3	4	1	2		2
Biodiversité / Faune et flore	Bien-être animal	Acc.	1		4	1	1		2	2	3	2		3
		Tent.										1		
	Protection de la nature	Acc.	1	1						1				
	Destruction d'animaux	Acc.							1					
	Sous-total	2		1	4	1	1		3	3	3	3		3
		Total	5	1	10	7	15	11	14	12	7	11	1	5



**Armes et explosifs**

			2000	2013	2014	2015	2016	2017	2018	2019	2020	2021	2022	2023
<b>Détention illégale</b>	Arme à feu	Acc.		4	2	1	1	1		4	1	2		
	Arme blanche ou non à feu	Acc.		5	3	6	5	8	1	5	2	4	8	3
	Munition	Acc.			1				1			2		
	Non spécifié	Acc.	2											
		<b>Sous-total</b>	<b>2</b>	<b>9</b>	<b>6</b>	<b>7</b>	<b>6</b>	<b>9</b>	<b>2</b>	<b>9</b>	<b>3</b>	<b>8</b>	<b>8</b>	<b>3</b>
<b>Port / transport illégal</b>	Arme à feu	Acc.				1			1		1	1		
	Arme blanche ou non à feu	Acc.		15	6	8	9	6	3	8	6	4	1	3
	Munition	Acc.							1					
	Non spécifié	Acc.	7											
		<b>Sous-total</b>	<b>7</b>	<b>15</b>	<b>6</b>	<b>9</b>	<b>9</b>	<b>6</b>	<b>5</b>	<b>8</b>	<b>7</b>	<b>5</b>	<b>1</b>	<b>3</b>
<b>Commerce illégal</b>	Arme à feu	Acc.				1				2	1			
	Arme blanche ou non à feu	Acc.					1							
	Non spécifié	Acc.						1						
		<b>Sous-total</b>				<b>1</b>	<b>1</b>	<b>1</b>		<b>2</b>	<b>1</b>			
<b>Autre</b>	Documents	Acc.			1							1		
	Vente par correspondance/internet d'autre arme	Acc.					1							
	Mesures de sécurité	Acc.										1		
	Stockage	Acc.										1		
	Import / export / transit à un usage militaire	Acc.						1						
	Non spécifié	Acc.	6											
		<b>Sous-total</b>	<b>6</b>		<b>1</b>		<b>1</b>	<b>1</b>				<b>3</b>		
		<b>Total</b>	<b>15</b>	<b>24</b>	<b>13</b>	<b>17</b>	<b>17</b>	<b>17</b>	<b>7</b>	<b>19</b>	<b>11</b>	<b>16</b>	<b>9</b>	<b>6</b>



Protection de la personne

			2000	2013	2014	2015	2016	2017	2018	2019	2020	2021	2022	2023
Discrimination	Racisme et xénophobie	Acc.	3	1	1				2		1			2
	Fondée sur son orientation sexuelle (homophobie)	Acc.		1				1	1					
	Fondée sur conviction religieuse ou philosophique	Acc.											1	
		Sous-total	3	2	1			1	3		1		1	2
Droits d'auteur		Acc.	1											
		Sous-total	1											
Protection de la vie privée		Acc.	7	1	1		1		2	1			2	
		Sous-total	7	1	1		1		2	1			2	
Droit à l'image		Acc.											3	1
		Sous-total											3	1
Interdiction temporaire de résidence		Acc.											1	
		Sous-total											1	
Autres		Acc.										1		
		Sous-total										1		
		Total	11	3	2		1	1	5	1	1	1	7	3



**Edegem**

**Infraction Lois spéciales**

**Hormones et dopage**

		2000	2013	2014	2015	2016	2017	2018	2019	2020	2021	2022	2023
Détention	Acc.		1						1	2			
	Tent.				1								
	Sous-total:		1		1				1	2			
<b>Total:</b>			1		1				1	2			

**Sécurité privée**

		2000	2013	2014	2015	2016	2017	2018	2019	2020	2021	2022	2023
Entreprises de gardiennage / de sécurité	Acc.	1											
	Sous-total:	1											
<b>Total:</b>		1											

**Protection de la jeunesse**

		2000	2013	2014	2015	2016	2017	2018	2019	2020	2021	2022	2023
Législation sur l'obligation scolaire	Acc.		4	1	6	5	1	1	3	2	2	1	1
	Sous-total:		4	1	6	5	1	1	3	2	2	1	1
Législation sur la protection de la jeunesse	Acc.	2	25	27	30	28	29	23	23	32	35	26	38
	Sous-total:	2	25	27	30	28	29	23	23	32	35	26	38
<b>Total:</b>		2	29	28	36	33	30	24	26	34	37	27	39



Code pénal social

		2000	2013	2014	2015	2016	2017	2018	2019	2020	2021	2022	2023
<b>Harcèlement au travail</b>	Acc.			2					1				1
	Sous-total:			2					1				1
<b>Travail illégal</b>	Acc.				1			2					
	Sous-total:				1			2					
<b>Fraude sociale aux cotisations (travail au noir)</b>	Acc.				1		1	3		2		1	1
	Sous-total:				1		1	3		2		1	1
<b>Documents sociaux</b>	Acc.				1				2				
	Sous-total:				1				2				
<b>Infr. contre foi publique en droit pénal social</b>	Acc.		1			1							
	Sous-total:		1			1							
<b>Escroquerie en droit pénal social</b>	Acc.					1			1		1		
	Sous-total:					1			1		1		
<b>Autres</b>	Acc.		1					1					
	Sous-total:		1					1					
	Total:		2	2	3	2	1	6	4	2	1	1	2

Ivresse et alcool

		2000	2013	2014	2015	2016	2017	2018	2019	2020	2021	2022	2023
<b>Ivresse publique</b>	Acc.	6	19	16	27	24	27	30	30	19	24	25	13
	Sous-total:	6	19	16	27	24	27	30	30	19	24	25	13
	Total:	6	19	16	27	24	27	30	30	19	24	25	13

Législation sur les élections

		2000	2013	2014	2015	2016	2017	2018	2019	2020	2021	2022	2023
	Acc.	1											
	Sous-total:	1											
	Total:	1											





Registre de population

		2000	2013	2014	2015	2016	2017	2018	2019	2020	2021	2022	2023
	Acc.	16	3	1	1	4	6	2	7	1		1	8
	Sous-total:	16	3	1	1	4	6	2	7	1		1	8
	Total:	16	3	1	1	4	6	2	7	1		1	8

Carte d'identité

		2000	2013	2014	2015	2016	2017	2018	2019	2020	2021	2022	2023
Pas en possession	Acc.	1	3			2	3	1	3	5			
	Sous-total:	1	3			2	3	1	3	5			
Refus de présentation	Acc.	2											1
	Sous-total:	2											1
Autres	Acc.			1		1							
	Sous-total:			1		1							
	Total:	3	3	1		3	3	1	3	5			1



Santé publique

		2000	2013	2014	2015	2016	2017	2018	2019	2020	2021	2022	2023
<b>Art de guérir, art infirmier, etc.</b>	Acc.								1				
	Sous-total:								1				
<b>Politique de la santé</b>	Acc.									69	1		
	Sous-total:									69	1		
<b>Législation médicaments</b>	Acc.										1		
	Sous-total:										1		
<b>Vente de tabac</b>	Acc.										1		
	Sous-total:										1		
<b>Denrées alimentaires</b>	Acc.						1						
	Sous-total:						1						
<b>Refus ou négligence respect mesures</b>	Acc.									33	52		
	Sous-total:									33	52		
<b>Non spécifié</b>	Acc.			1						1			
	Sous-total:			1						1			
<b>Autres</b>	Acc.									3	1		1
	Sous-total:									3	1		1
	Total:			1			1		1	106	56		1

Travail

		2000	2013	2014	2015	2016	2017	2018	2019	2020	2021	2022	2023
<b>Commerce ambulant</b>	Acc.		1		2	3		2					1
	Sous-total:		1		2	3		2					1
<b>Fraude sociale aux cotisations (travail au noir)</b>	Acc.						1	1					
	Sous-total:						1	1					
<b>Repos hebdomadaire obligatoire</b>	Acc.		5	1									
	Sous-total:		5	1									
	Total:		6	1	2	3	1	3					1



Protection des revenus publics

		2000	2013	2014	2015	2016	2017	2018	2019	2020	2021	2022	2023
<b>Taxe de circulation / TMC</b>	Acc.						1					2	1
	Sous-total:						1					2	1
<b>Fraude sociale aux allocations</b>	Acc.		1										
	Sous-total:		1										
<b>Fraude TVA</b>	Acc.			1									
	Sous-total:			1									
<b>Fraude fiscale - impôts sur le revenu</b>	Acc.		2			1	1					1	
	Sous-total:		2			1	1					1	
<b>Non spécifié</b>	Acc.		1	1				2		1	1		
	Sous-total:		1	1				2		1	1		
	Total:		4	2		1	2	2		1	2	2	1

Législation économique

		2000	2013	2014	2015	2016	2017	2018	2019	2020	2021	2022	2023
<b>Sociétés</b>	Acc.			1			2						
	Sous-total:			1			2						
<b>Contrefaçon de droits de propriété intellectuelle</b>	Acc.												1
	Sous-total:												1
<b>Autres</b>	Acc.	1				2							
	Sous-total:	1				2							
	Total:	1		1		2	2						1

Pratiques commerciales

		2000	2013	2014	2015	2016	2017	2018	2019	2020	2021	2022	2023
<b>Pratiques du marché et protection du consommateur</b>	Acc.	1		1									
	Sous-total:	1		1									
<b>Autres</b>	Acc.		4					1					1
	Sous-total:		4					1					1
	Total:	1	4	1				1					1



Autres lois spéciales

		2000	2013	2014	2015	2016	2017	2018	2019	2020	2021	2022	2023
<b>Transport</b>	Acc.	2											
	Sous-total:	2											
<b>Infr. dans le secteur audiovisuel</b>	Acc.	2											
	Sous-total:	2											
<b>Incitation à certains crimes</b>	Acc.				1								
	Sous-total:				1								
<b>Dégradation involontaire câbles télécommunication</b>	Acc.			1		3	3	3	2	6	4	27	17
	Sous-total:			1		3	3	3	2	6	4	27	17
<b>Moyens de communications électroniques</b>	Acc.									1			
	Sous-total:									1			
<b>Autres</b>	Acc.	4	1				1						
	Sous-total:	4	1				1						
	<b>Total:</b>	<b>8</b>	<b>1</b>	<b>1</b>	<b>1</b>	<b>3</b>	<b>4</b>	<b>3</b>	<b>2</b>	<b>7</b>	<b>4</b>	<b>27</b>	<b>17</b>

# ***STATISTIQUES POLICIERES DE CRIMINALITE***

---

***LIEU DE PERPETRATION: COMMUNE***

**Edegem**

***ANNEXE III: DETAIL  
FIGURES CRIMINELLES / PHENOMENES***



Edegem

FC Vol moyen de transport

		2000	2013	2014	2015	2016	2017	2018	2019	2020	2021	2022	2023
Vol de voiture	Acc.	36	5	9	15	9	7	4	8	2	4	2	2
	Tent.	2		1			1	1			1		
	<b>Total</b>	<b>38</b>	<b>5</b>	<b>10</b>	<b>15</b>	<b>9</b>	<b>8</b>	<b>5</b>	<b>8</b>	<b>2</b>	<b>5</b>	<b>2</b>	<b>2</b>
Vol de moto	Acc.	1			1				2		1		
	Total	1			1				2		1		
Carjacking	Acc.	3			1						1		
	Total	3			1						1		
Homejacking	Acc.	2							1				
	Total	2							1				
Vol dans les garages	Acc.	9					4	2					
	Total	9					4	2					
Vol de vélomoteur	Acc.	8	2	2	6	3	2	1	4	3	1	1	6
	Tent.									1		1	
	<b>Total</b>	<b>8</b>	<b>2</b>	<b>2</b>	<b>6</b>	<b>3</b>	<b>2</b>	<b>1</b>	<b>4</b>	<b>4</b>	<b>1</b>	<b>2</b>	<b>6</b>
Vol de vélo	Acc.	112	71	60	92	61	64	64	45	60	51	75	55
	Tent.				1	1	1					1	1
	<b>Total</b>	<b>112</b>	<b>71</b>	<b>60</b>	<b>93</b>	<b>62</b>	<b>65</b>	<b>64</b>	<b>45</b>	<b>60</b>	<b>51</b>	<b>76</b>	<b>56</b>



**FC Cambriolage**

		2000	2013	2014	2015	2016	2017	2018	2019	2020	2021	2022	2023
<b>Cambriolage dans habitation</b>	Acc.	153	94	98	67	98	59	68	86	50	42	72	64
	Tent.	86	74	102	68	107	73	57	82	51	38	58	56
	<b>Total</b>	<b>239</b>	<b>168</b>	<b>200</b>	<b>135</b>	<b>205</b>	<b>132</b>	<b>125</b>	<b>168</b>	<b>101</b>	<b>80</b>	<b>130</b>	<b>120</b>
<b>Cambriolage ds entreprise ou commerce</b>	Acc.	16	12	16	13	20	13	22	9	6	6	8	3
	Tent.	6	3	11	3	10	7	5	3	2	3	3	3
	<b>Total</b>	<b>22</b>	<b>15</b>	<b>27</b>	<b>16</b>	<b>30</b>	<b>20</b>	<b>27</b>	<b>12</b>	<b>8</b>	<b>9</b>	<b>11</b>	<b>6</b>
<b>Cambriolage ds service public ou bâtiment administ</b>	Acc.	11	16	9	12	31	21	13	8	7	4	6	7
	Tent.	5	10	3	2	12	13	9	5	5	1	4	1
	<b>Total</b>	<b>16</b>	<b>26</b>	<b>12</b>	<b>14</b>	<b>43</b>	<b>34</b>	<b>22</b>	<b>13</b>	<b>12</b>	<b>5</b>	<b>10</b>	<b>8</b>
<b>Vol au béliér</b>	Acc.				1								
	Tent.			1									
	<b>Total</b>			<b>1</b>	<b>1</b>								
<b>Cambriolage dans bâtiment (total)</b>	Acc.	178	122	121	92	149	93	103	103	63	52	86	74
	Tent.	96	87	116	73	129	93	71	89	58	42	65	60
	<b>Total</b>	<b>274</b>	<b>209</b>	<b>237</b>	<b>165</b>	<b>278</b>	<b>186</b>	<b>174</b>	<b>192</b>	<b>121</b>	<b>94</b>	<b>151</b>	<b>134</b>

**FC Vol autre**

		2000	2013	2014	2015	2016	2017	2018	2019	2020	2021	2022	2023
<b>Vol à main armée</b>	Acc.	21	3	3	5	2	5	1	3	6	2	1	1
	Tent.	6	1	1		1		3	1				
	<b>Total</b>	<b>27</b>	<b>4</b>	<b>4</b>	<b>5</b>	<b>3</b>	<b>5</b>	<b>4</b>	<b>4</b>	<b>6</b>	<b>2</b>	<b>1</b>	<b>1</b>
<b>Vol avec violence sans arme</b>	Acc.	20	11	11	11	4	12	11	10	6	5	5	9
	Tent.	6	4	1	3	2		3	1	3	3	4	
	<b>Total</b>	<b>26</b>	<b>15</b>	<b>12</b>	<b>14</b>	<b>6</b>	<b>12</b>	<b>14</b>	<b>11</b>	<b>9</b>	<b>8</b>	<b>9</b>	<b>9</b>
<b>Vol dans ou sur un véhicule</b>	Acc.	96	44	60	44	84	120	56	65	21	22	26	31
	Tent.	18	5	14	9	25	19	14	19	5	5	11	11
	<b>Total</b>	<b>114</b>	<b>49</b>	<b>74</b>	<b>53</b>	<b>109</b>	<b>139</b>	<b>70</b>	<b>84</b>	<b>26</b>	<b>27</b>	<b>37</b>	<b>42</b>



FC Vol autre

		2000	2013	2014	2015	2016	2017	2018	2019	2020	2021	2022	2023
Vol d'armes et explosifs	Acc.	3	1	4	5			2	1		1		1
	Total	3	1	4	5			2	1		1		1
Steaming	Acc.		2		1					1			
	Total		2		1					1			
Arrachage de sac à main	Acc.	2	2	3					1	1			1
	Tent.		2										
	Total	2	4	3					1	1			1
Vol à l'arraché	Acc.	8	6	3	3	1	3	3	2	2	4	5	3
	Tent.		3								1		
	Total	8	9	3	3	1	3	3	2	2	5	5	3
Vol à la tire	Acc.	17	32	23	15	24	34	13	14	10	4	5	10
	Tent.			1									1
	Total	17	32	24	15	24	34	13	14	10	4	5	11
Vol à l'étalage	Acc.	25	30	22	12	25	16	6	8	14	10	13	29
	Tent.	3	2				2			1			
	Total	28	32	22	12	25	18	6	8	15	10	13	29
Vol par ruse	Acc.	4	6	8	8	7	8	5	6	8	6	5	6
	Tent.	1	3			1	1	2	1	2			
	Total	5	9	8	8	8	9	7	7	10	6	5	6
Vol de métaux	Acc.		5	2	1			3	1	2		1	1
	Total		5	2	1			3	1	2		1	1
Vol sur les chantiers	Acc.	2	4	6	5	5	4	7	3	5	3	3	3
	Tent.		1									1	1
	Total	2	5	6	5	5	4	7	3	5	3	4	4
Home-invasion	Acc.				1		1	1					
	Total				1		1	1					





**FC Vol autre**

		2000	2013	2014	2015	2016	2017	2018	2019	2020	2021	2022	2023
Vol d'animaux	Acc.			2	1	1					2		
	Tent.						1						
	<b>Total</b>			2	1	1	1				2		
Vol de cargaison	Acc.			1									
	Tent.						2						
	<b>Total</b>			1			2						

**Criminalité ICT**

		2000	2013	2014	2015	2016	2017	2018	2019	2020	2021	2022	2023
Fraude de cartes de paiements	Acc.		10	13	7	9	8	15	8	6	10	10	28
	Tent.	1			2			2	1				
	<b>Total</b>	1	10	13	9	9	8	17	9	6	10	10	28
Phishing	Acc.		1						2	5	34	38	32
	Tent.								1		1	1	
	<b>Total</b>		1						3	5	35	39	32
Shouldersurfing	Acc.		2	1	2		3	4	1	1			8
	<b>Total</b>		2	1	2		3	4	1	1			8
Skimming	Acc.		1		1	1					2		3
	<b>Total</b>		1		1	1					2		3



**FC Autre**

		2000	2013	2014	2015	2016	2017	2018	2019	2020	2021	2022	2023
<b>Violence contre les métiers d'intérêt général</b>	<b>Acc.</b>		3	3	2	3	6	1	4		3	7	2
	<b>Total</b>		3	3	2	3	6	1	4		3	7	2
<b>Viol collectif</b>	<b>Acc.</b>			1			1				1		
	<b>Total</b>			1			1				1		
<b>Graffiti</b>	<b>Acc.</b>		8	1		3		2	2	1			
	<b>Total</b>		8	1		3		2	2	1			
<b>Dégradation de voiture</b>	<b>Acc.</b>	26	80	35	36	36	56	38	20	9	6	7	12
	<b>Total</b>	26	80	35	36	36	56	38	20	9	6	7	12
<b>Rixe au couteau</b>	<b>Acc.</b>		1					2			1	1	
	<b>Tent.</b>		1						1				
	<b>Total</b>		2					2	1		1	1	

**PH Violence intrafamiliale (VIF)**



**PH Violence intrafamiliale (VIF)**

		2000	2013	2014	2015	2016	2017	2018	2019	2020	2021	2022	2023
VIF: physique, dans le couple	Acc.	10	33	39	37	29	38	33	44	36	23	44	30
	Tent.		1	1			1						1
	<b>Total</b>	<b>10</b>	<b>34</b>	<b>40</b>	<b>37</b>	<b>29</b>	<b>39</b>	<b>33</b>	<b>44</b>	<b>36</b>	<b>23</b>	<b>44</b>	<b>31</b>
VIF: physique, envers des descendants	Acc.	1	6	4	11	12	14	10	16	10	18	12	13
	Total	1	6	4	11	12	14	10	16	10	18	12	13
VIF: physique, envers d'autres membres	Acc.	6	8	14	11	10	4	5	11	7	16	9	11
	Tent.									1	1		1
	<b>Total</b>	<b>6</b>	<b>8</b>	<b>14</b>	<b>11</b>	<b>10</b>	<b>4</b>	<b>5</b>	<b>11</b>	<b>8</b>	<b>17</b>	<b>9</b>	<b>12</b>
VIF: sexuelle, dans le couple	Acc.						1	1	2				2
	Total						1	1	2				2
VIF: sexuelle, envers des descendants	Acc.		1	2	1	3	3	2	1	2			
	Total		1	2	1	3	3	2	1	2			
VIF: sexuelle, envers d'autres membres	Acc.				1	2				1			
	Total				1	2				1			
VIF: psychique, dans le couple	Acc.	17	31	34	37	37	47	36	22	22	24	15	32
	Total	17	31	34	37	37	47	36	22	22	24	15	32
VIF: psychique, envers des descendants	Acc.					9	9	7	5	7	9	7	7
	Total					9	9	7	5	7	9	7	7
VIF: psychique, envers d'autres membres	Acc.		1	3	3	2	6	3	4	6	5	3	2
	Total		1	3	3	2	6	3	4	6	5	3	2
VIF: économique, dans le couple	Acc.	2	5	2	1	5	6	1	1			3	
	Total	2	5	2	1	5	6	1	1			3	
VIF: économique, envers des descendants	Acc.					1	3	1	1			1	
	Total					1	3	1	1			1	
VIF: économique, envers d'autres membres	Acc.	8	2	3	2	1	1	3	1	1		3	3
	Tent.	1		1					1				
	<b>Total</b>	<b>9</b>	<b>2</b>	<b>4</b>	<b>2</b>	<b>1</b>	<b>1</b>	<b>3</b>	<b>2</b>	<b>1</b>		<b>3</b>	<b>3</b>



**PH Hormones et dopage**

		2000	2013	2014	2015	2016	2017	2018	2019	2020	2021	2022	2023
Dopage humain	Acc.	1	2			1			1	2			
	Tent.				1								
	<b>Total</b>	<b>1</b>	<b>2</b>		<b>1</b>	<b>1</b>			<b>1</b>	<b>2</b>			
Engraissement illégal	Acc.										1		
	<b>Total</b>										<b>1</b>		

**PH Drogues**

		2000	2013	2014	2015	2016	2017	2018	2019	2020	2021	2022	2023
Vente de cocaïne	Acc.		1	1			1		2	5	2	2	4
	<b>Total</b>		<b>1</b>	<b>1</b>			<b>1</b>		<b>2</b>	<b>5</b>	<b>2</b>	<b>2</b>	<b>4</b>
Production de drogues synthétiques	Acc.								1				
	<b>Total</b>								<b>1</b>				
Vente de drogues synthétiques	Acc.		1		2	3		1	1	1	2		1
	Tent.					1							
	<b>Total</b>		<b>1</b>		<b>2</b>	<b>4</b>		<b>1</b>	<b>1</b>	<b>1</b>	<b>2</b>		<b>1</b>
Production de cannabis (culture)	Acc.							1	1	2	1		2
	<b>Total</b>							<b>1</b>	<b>1</b>	<b>2</b>	<b>1</b>		<b>2</b>
Import-export de cannabis en grande quantité	Acc.									1			
	<b>Total</b>									<b>1</b>			
Vente de cannabis en grande quantité	Acc.									1	1		
	<b>Total</b>									<b>1</b>	<b>1</b>		
Import-export d'héroïne	Acc.				1								
	<b>Total</b>				<b>1</b>								
Vente-traffic d'héroïne	Acc.							1					
	<b>Total</b>							<b>1</b>					



**PH Trafic d'armes**

		2000	2013	2014	2015	2016	2017	2018	2019	2020	2021	2022	2023
<b>Commerce et production d'arme à feu et mun.</b>	Acc.				1		2		1	1			
	Total				1		2		1	1			
<b>Commerce et production d'arme non à feu</b>	Acc.					2							
	Total					2							

**PH Traite des êtres humains**

		2000	2013	2014	2015	2016	2017	2018	2019	2020	2021	2022	2023
<b>TEH - exploitation économique</b>	Acc.		1	1									
	Total		1	1									
<b>TEH - exploitation sexuelle</b>	Acc.		2	2	3		1		4	2			
	Total		2	2	3		1		4	2			

**PH Violence dans l'espace public**

		2000	2013	2014	2015	2016	2017	2018	2019	2020	2021	2022	2023
<b>Violence physique (transport public)</b>	Acc.		1			2	1		2		1	2	1
	Total		1			2	1		2		1	2	1
<b>Violence physique (voie publique)</b>	Acc.	10	17	21	15	15	28	16	19	15	20	16	14
	Tent.				1	1				1	1		
	Total	10	17	21	16	16	28	16	19	16	21	16	14
<b>Violence physique (autre endroit public)</b>	Acc.	2	9	1	4	1	4	2	5	2	3	11	2
	Total	2	9	1	4	1	4	2	5	2	3	11	2
<b>Violence physique (endroit accessible au public)</b>	Acc.	19	9	17	11	14	9	14	16	9	7	13	17
	Tent.		1	1									
	Total	19	10	18	11	14	9	14	16	9	7	13	17
<b>Violence sexuelle (transport public)</b>	Acc.						2	1					
	Total						2	1					
<b>Violence sexuelle (voie publique)</b>	Acc.	1		6	6	6	2	1	9	3	4	2	
	Total	1		6	6	6	2	1	9	3	4	2	



**PH Violence dans l'espace public**

		2000	2013	2014	2015	2016	2017	2018	2019	2020	2021	2022	2023
<b>Violence sexuelle (autre endroit public)</b>	Acc.	1	4	4		1		2	4	4	3	1	
	Total	1	4	4		1		2	4	4	3	1	
<b>Violence sexuelle (endroit accessible au public)</b>	Acc.	2	2			4	1	1	5	2		4	2
	Total	2	2			4	1	1	5	2		4	2
<b>Violence psychique (transport public)</b>	Acc.		1					1			1		
	Total		1					1			1		
<b>Violence psychique (voie publique)</b>	Acc.	7	13	19	11	12	17	11	14	12	17	11	14
	Total	7	13	19	11	12	17	11	14	12	17	11	14
<b>Violence psychique (autre endroit public)</b>	Acc.	2	6	3	5	1	2		1	5	2	8	5
	Total	2	6	3	5	1	2		1	5	2	8	5
<b>Violence psychique (endroit accessible au public)</b>	Acc.	8	8	20	8	8	6	11	7	10	16	8	15
	Tent.	1											
	Total	9	8	20	8	8	6	11	7	10	16	8	15
<b>Vol à main armée (voie publique)</b>	Acc.	4	1		1	2				1	1		1
	Tent.		1										
	Total	4	2		1	2				1	1		1
<b>Vol à main armée (autre endroit public)</b>	Acc.	1							1	2			
	Total	1							1	2			
<b>Vol à main armée (endroit accessible au public)</b>	Acc.	4	2	3	4		3	1	1	2	1		
	Tent.							2					
	Total	4	2	3	4		3	3	1	2	1		
<b>Vol avec violence sans arme (transport public)</b>	Acc.						1						
	Tent.		1										
	Total		1				1						
<b>Vol avec violence sans arme (voie publique)</b>	Acc.	11	6	6	4	2	5	5	3	3	2	1	4
	Tent.	2	1		2			1					
	Total	13	7	6	6	2	5	6	3	3	2	1	4



**PH Violence dans l'espace public**

		2000	2013	2014	2015	2016	2017	2018	2019	2020	2021	2022	2023
<b>Vol avec violence sans arme (autre endroit public)</b>	Acc.		1				1		3				
	Total		1				1		3				
<b>Vol avec violence sans arme (endr. acces. au pub.)</b>	Acc.	4	2	2	2	1	1	1	1	2	1	1	4
	Tent.	1	2			1					1		
	Total	5	4	2	2	2	1	1	1	2	2	1	4

**PH Autre**

		2000	2013	2014	2015	2016	2017	2018	2019	2020	2021	2022	2023
<b>Faux policiers</b>	Acc.		1										
	Total		1										
<b>Terrorisme, extrémisme et radicalisme</b>	Acc.		1	1									1
	Total		1	1									1
<b>Cyberharcèlement</b>	Acc.	10	3	9	9	7	9	12	4	14	15	17	16
	Total	10	3	9	9	7	9	12	4	14	15	17	16
<b>Fraude à l'identité</b>	Acc.	1	6	14	7	10	10	16	4	18	19	20	27
	Tent.		1			3	1	1	1	3		2	
	Total	1	7	14	7	13	11	17	5	21	19	22	27

# ***STATISTIQUES POLICIERES DE CRIMINALITE***

---

***LIEU DE PERPETRATION: COMMUNE***

**Edegem**

***ANNEXE IV: FAITS ENREGISTRES  
NON CRIMINELS***





Edegem

Faits non criminels

Maladies / Décès / Disparition

	2000	2013	2014	2015	2016	2017	2018	2019	2020	2021	2022	2023
Suicide	3	6	8	5	6	3	1		4	10	4	1
Personne malade	9	9	16	19	9	14	13	14	30	27	28	22
Décès suspect	2	3	5	15	9	7	4	14	12	9	8	15
Décès naturel	4	2		1	1							
Disparition (personne disparue)	7	11	13	16	17	15	11	13	8	8	8	9
Accident (sauf roulage)	9	1	1			3	1	3	2	1		1
Sécurité des travailleurs (accident du travail)												3
Autres	2											
<b>Total</b>	<b>36</b>	<b>32</b>	<b>43</b>	<b>56</b>	<b>42</b>	<b>42</b>	<b>30</b>	<b>44</b>	<b>56</b>	<b>55</b>	<b>48</b>	<b>51</b>

Appels

	2000	2013	2014	2015	2016	2017	2018	2019	2020	2021	2022	2023
Alarme	5	3	4	2	2				3			
Appels	2								1			
<b>Total</b>	<b>7</b>	<b>3</b>	<b>4</b>	<b>2</b>	<b>2</b>				<b>4</b>			

Problèmes sociaux

	2000	2013	2014	2015	2016	2017	2018	2019	2020	2021	2022	2023
Différends familiaux	18	4	4	3	14	29	26	19	18	29	22	27
Différend (pas de coups)	2		1			1	2	1	1	2		1
Affaire civile	10	10	3	4	4	2	4	4	3	4	3	1
Protection de la jeunesse	3	7	8	13	4	11	11	8	14	5	9	6
Autres	1	1	2	2		2		8			2	5
<b>Total</b>	<b>34</b>	<b>22</b>	<b>18</b>	<b>22</b>	<b>22</b>	<b>45</b>	<b>43</b>	<b>40</b>	<b>36</b>	<b>40</b>	<b>36</b>	<b>40</b>



### Catastrophes

	2000	2013	2014	2015	2016	2017	2018	2019	2020	2021	2022	2023
Fuite de gaz	1											
Dégâts tempête	2	1		1	1	1						2
<b>Total</b>	<b>3</b>	<b>1</b>		<b>1</b>	<b>1</b>	<b>1</b>						<b>2</b>

### Ordre public

	2000	2013	2014	2015	2016	2017	2018	2019	2020	2021	2022	2023
Troubles	5			1	3	4	11	4	8	1	3	1
Autres	1				1	1		2	5	1	1	
<b>Total</b>	<b>6</b>			<b>1</b>	<b>4</b>	<b>5</b>	<b>11</b>	<b>6</b>	<b>13</b>	<b>2</b>	<b>4</b>	<b>1</b>

### Agissements suspects

	2000	2013	2014	2015	2016	2017	2018	2019	2020	2021	2022	2023
	11	3	7	7	3		1	2	2		4	3
<b>Total</b>	<b>11</b>	<b>3</b>	<b>7</b>	<b>7</b>	<b>3</b>		<b>1</b>	<b>2</b>	<b>2</b>		<b>4</b>	<b>3</b>

### Objets trouvés

	2000	2013	2014	2015	2016	2017	2018	2019	2020	2021	2022	2023
	140	104	95	112	117	117	95	91	91	51	47	72
<b>Total</b>	<b>140</b>	<b>104</b>	<b>95</b>	<b>112</b>	<b>117</b>	<b>117</b>	<b>95</b>	<b>91</b>	<b>91</b>	<b>51</b>	<b>47</b>	<b>72</b>

### Objets perdus

	2000	2013	2014	2015	2016	2017	2018	2019	2020	2021	2022	2023
	402	557	726	688	692	760	602	427	412	413	370	436
<b>Total</b>	<b>402</b>	<b>557</b>	<b>726</b>	<b>688</b>	<b>692</b>	<b>760</b>	<b>602</b>	<b>427</b>	<b>412</b>	<b>413</b>	<b>370</b>	<b>436</b>



**Autres non-infractions**

	2000	2013	2014	2015	2016	2017	2018	2019	2020	2021	2022	2023
Ordonnance de capture	2	1	1		1	1		3	2	3	5	2
Réhabilitation		2							1	1		2
Non-respect des conditions	1	3	3	4	8	10	8	6	10	14	13	16
Procès-verbal d'information	15	7	12	12	21	47	23	17	19	32	16	23
Notification		13	11	17	18	14	14	17	16	6	20	18
Dégradation involontaire câbles (non-télécom)		8	1	1	1		1		1			2
Demande signalement surveillance électronique										4	7	11
Fonction de contrôle armes		1							1		2	
Autres non infractions	4											
<b>Total</b>	<b>22</b>	<b>35</b>	<b>28</b>	<b>34</b>	<b>49</b>	<b>72</b>	<b>46</b>	<b>43</b>	<b>50</b>	<b>60</b>	<b>63</b>	<b>74</b>